


Marktgemeinde 9470 St.Paul im Lav.



RECHNUNGSABSCHLUSS 2018

9470 St. Paul im Lavanttal Marktgemeinde

gem. § 10 Abs. 7 FAG 2017 Wolfsberg 47,20 km² Kärnten 3.346 Flächenausmaß: Einwohnerzahl: per 31.10.2016 **Bundesland:**

Grundsteuer von den Grundstücken forstwirtschaftlichen Betrieben der jeweiligen Steuermessbeträge Grundsteuer von land- und

Hebesätze:

200% 500%

Rechnungsabschluss

für das Haushaltsjahr 2018

Inhaltsverzeichnis:


- Vorlagebericht an das Amt der Kärntner Landesregierung
- Gesamtübersicht (ordentlicher und außerordentlicher Haushalt)
- Kassenabschluss m.
- Haushaltsrechnung
- a) Ordentliche Gebarung nach Voranschlagsstellen
- b) Außerordentliche Gebarung nach Vorhaben-Nr.

Beilagen zum Rechnungsabschluss

- Rechnungsquerschnitt
- Nachweis über Leistung für Personal
- Nachweis über Finanzzuweisungen, Zuschüsse u. Beiträge von und an Gebietskörperschaften
- Nachweis über Zuführungen an und Entnahmen aus Rücklagen
- Nachweis über den Schuldenstand

ਰ

- Nachweis über den Schuldendienst
- Nachweis über den Stand der gegebenen Darlehen e) f) g) h)
- Nachweis über die innere Verschuldung (Innere Darlehen)
- Nachweis über Verpflichtungen aus Leasingverträgen
- Nachweis über den Stand an Wertpapieren u. Beteiligungen Nachweis über den Stand an Bürgschaften und Haftungen $\widehat{\mathbf{x}}$
- Nachweis über Vergütung zwischen Verwaltungszweigen
 - Nachweis über die Planstellen E
- Voranschlagsunwirksame Gebarung <u>__</u>
- Gesamtdarstellung der AO-Vorhaben
- Anlagennachweise von Betrieben mit marktbestimmter Tätigkeit
- Erläuterungen



Marktgemeinde St.Paul i. Lav.

RECHNUNGSABSCHLUSS

für das Haushaltsjahr 2018

Gegenüberstellung der Ergebnisse des Rechnungsabschlusses

1. Ordentlicher Haushalt

Bezeichnung	Anfängl. Rest	Soll	Gesamtsoll	<u>s</u> t	Schl. Rest	Voranschlag u. Nachtrag	Mehr Weniger
Summe der Einnahmen Summe der Ausgaben Überschuss - Abgang	1.579.462,14	9.043.969,56 8.803.115,03 240.854,53	10.623.431,70 10.382.577,17	10.359.854,70 9.151.327,44 1.208.527,26	263.577,00 1.231.249,73	9.010.900	33.069,56 207.784,97-
	2. Au	ıßerorden	2. Außerordentlicher Haushalt	ıshalt			
Bezeichnung	Anfängl. Rest	Sol	Gesamtsoll	<u>s</u>	Schl. Rest	Voranschlag u. Nachtrag	Mehr Weniger
Summe der Einnahmen Summe der Ausgaben Überschuss - Abgang	890.929,79 890.929,79	1.952.196,29 1.666.303,54 285.892,75	2.843.126,08 2.557.233,33	2.843.126,08 2.557.233,33 285.892,75	00'0	2.397.300 2.397.300	445.103,71- 730.996,46-

2 (₽ Z
Order	RECH
藍	Ž
Ter +	NG
laus	SA
halt	ABS
E	CHLUSS
nahn	S
nen	S 2
ļ	2018
	8
	lar
	gg
)me
	inc
	le S
i E	ř.P
	aul
	Lav.
5	
11	
11	

Seite:

Voranschlagsstelle	elle	Anfängl. Rest	Soll	Gesamtsoll	lst	Schl. Rest	Voranschlag u. Nachtrag	Mehr Weniger
Gruppe 0	VERTRETUNGSKÖRPER UND	641,68	202.905,18	203.546,86	202.929,03	617,83	198.000,00	4.905,18
	ALLGEM.VERWALTUNG							
Gruppe 1	ÖFFENTLICHE ORDNUNG UND	1.260,00	16.548,22	17.808,22	17.808,22		16.700,00	151,78-
	SICHERHEIT							
Gruppe 2	UNTERRICHT, ERZIEHUNG, SPORT	4.176,62	461.916,05	466.092,67	461.344,23	4.748,44	512.600,00	50.683,95-
	U.WISSENSCHAFT							
Gruppe 3	KUNST, KULTUR UND KULTUS		74.974,69	74.974,69	4.974,69	70.000,00	75.400,00	425,31-
Gruppe 4	SOZIALE WOHLFAHRT UND		81.134,17	81.134,17	81.146,17	12,00-	82.000,00	865,83-
	WOHNBAUFÖRDERUNG							
Gruppe 5	GESUNDHEIT	119,39	12.723,48	12.842,87	11.270,41	1.572,46	12.300,00	423,48
Gruppe 6	STRASSEN- UND WASSERBAU,		19.928,76	19.928,76	19.462,14	466,62	18.000,00	1.928,76
	VERKEHR							
Gruppe 7	WIRTSCHAFTSFÖRDERUNG		1.020,62	1.020,62	1.020,62		1.600,00	579,38-
Gruppe 8	DIENSTLEISTUNGEN	73.728,10	2.809.817,17	2.883.545,27	2 803 708,99	79.836,28	2.781.900,00	27.917,17
Gruppe 9	FINANZWIRTSCHAFT	33.603,08	4.963.028,96	4.996.632,04	4.890.284,67	106.347,37	4.912.400,00	50.628,96
	Summe lfd. Jahr	113.528,87	8.643.997,30	8.757.526,17	8.493.949,17	263.577,00	8.610.900,00	33.097,30
	Abwicklung der Ergebnisse des							
	Vorjahres							
990007+961000	Istüberschuss	1.465.933,27		1.465.933,27	1.465.933,27			
990007+963000	990007+963000 Sollüberschuss Vorjahr		399.972,26	399.972,26	399.972,26		400.000,00	27,74-
	Gesamtsumme der Einnahmen	1.579.462,14	9.043.969,56	10.623.431,70	10.359.854,70	263.577,00	9.010.900,00	33.069,56
	Ergebnisse des Haushaltsjahres							
990008+965000 lstüberschuss	lstüberschuss		1.208.527,26	1.208.527,26		1.208.527,26		
	Summe Ordentlicher Haushalt Einnahmen	1.579.462,14	10.252.496,82	11.831.958,96	10.359.854,70	1.472.104,26	9.010.900,00	33.069,56

RECHN(1)	RECHNUNGSABSCHLUSS 2018 Marktgemeinde St 1 Ordentlicher Haushalt Ausgaben	larktgemeind	le St.Paul i. Lav.	Lav.				Seite: 2
Voranschlagsstelle	gsstelle	Anfängl. Rest	Soll	Gesamtsoll	Ist	Schl. Rest	Voranschlag u. Nachtrag	Mehr Weniger
Gruppe 0	VERTRETUNGSKÖRPER UND ALI GEM VERWALTING		1.235.589,90	1.235.589,90	1.234.982,40	607,50	1.270.900,00	35.310,10-
Gruppe 1	ÖFFENTLICHE ORDNUNG UND SICHERHEIT		78.788,49	78.788,49	78.788,49		88.100,00	9.311,51-
Gruppe 2	UNISSENSCHAFT	5.815,65	1.321.935,33	1.327.750,98	1.327.750,98		1.430.100,00	108.164,67-
Gruppe 3	KUNST, KULTUR UND KULTUS		183.191,62	183.191,62	183.191,62		190.400,00	7.208,38-
Gruppe 4	SOZIALE WOHLFAHRT UND WOHNBAUFÖRDERUNG		1.023.397,24	1.023.397,24	1.023.397,24		1.028.200,00	4.802,76-
Gruppe 5	GESUNDHEIT		556.326,36	556.326,36	556.326,36		563.000,00	6.673,64-
Gruppe 6	STRASSEN- UND WASSERBAU, VERKEHR		194.967,52	194.967,52	194.967,52		213.600,00	18.632,48-
Gruppe 7	WIRTSCHAFTSFÖRDERUNG		151.141,04	151.141,04	151.141,04		161.400,00	10.258,96-
Gruppe 8	DIENSTLEISTUNGEN	1.173.674,23	3.118.657,17	4.292.331,40	3.061.689,17	1.230.642,23	3.127.600,00	8.942,83-
Gruppe 9	FINANZWIRTSCHAFT	00 000	939.120,36	939.120,36	939.120,36	4 004 040 40	937.600,00	1.520,36
	Summe Ira. Janr Abwicklung der Ergebnisse des Vorjahres	1.179.489,88	8.803.115,03	9.982.604,91	6.751.355,18	1.231.249,73	3.010.300,00	201.104,97
0696-200066	990007-963000 Sollüberschuss	399.972.26		399.972.26	399.972,26			
	Gesamtsumme der Ausgaben	1.579.462,14	8.803.115,03	10.382.577,17	9.151.327,44	1.231.249,73	9.010.900,00	207.784,97-
990008-9670	Ergebnisse des Haushaltsjahres 990008-967000 Sollüberschuss 990008-965000 Istüberschuss		240.854,53 1.208.527,26	240.854,53 1.208.527,26	1.208.527,26	240.854,53		240.854,53
	Summe Ordentlicher Haushalt Ausgaben	1.579.462,14	10.252.496,82	11.831.958,96	10.359.854,70	1.472.104,26	9.010.900,00	33.069,56


6 Außerordentlicher Haus	RECHNUNGSABS
aushalt Einnahmen	RECHNUNGSABSCHLUSS 2018 Marktgemeinde St.Paul i. Lav.
	Sej

990008+965000 990008+968000 990008+966000		990000+964000	990000+961000 990000+963000		039 040 042	030 035	026	022	010 013	007		001	Voranschlagsstelle
Istüberschuss Sollabgang Istabgang	Gesamtsumme der Einnahmen	Sollabgang Abwicklung der Ergebnisse des Vorjahres	Istüberschuss Sollüberschuss	Summe lfd. Jahr	HOCHWASSERSCHUTZ St. Paul WOHNMOBIL-ABSTELLPLATZ ORTSKERNBELEBUNG	BILDUNGSCAMPUS ST. PAUL RAD-KOMPETENZZENTRUM	STRASSENSANIERUNGEN 2017 - 2019	2018 SCHULHOF Neugestaltung St. Paul	2017 GÜTERWEG "KOGLERSTRASSE" BEHEBUNG UNWETTERSCHÄDEN	EDV - Amtsausstattung BEHEBUNG UNWETTERSCHÄDEN	GEWERBEPARK GÜTERWEG "SCHARERSTRASSE"	SANIERUNG v. STRASSEN - "MODELL KÄRNTEN" 2018	elle
	890.929,79	71.006,68	819.923,11										Anfängl. Rest
520.863,72 234.970,97 234.970,97	1.952.196,29		819.923,11	1.132.273,18	1.500,00	218.441,81 34.201,16	353.600,00	397.104,88	16.700,00	71.006,68	2.756,00 1.900,00	35.062,65	Soll
520.863,72 234.970,97 234.970,97	2.843.126,08	71.006,68	819.923,11 819.923,11	1.132.273,18	1.500,00	218.441,81 34.201,16	353.600,00	397.104,88	16.700,00	71.006,68	2.756,00 1.900,00	35.062,65	Gesamtsoll
234.970,97	2.843.126,08	71.006,68	819.923,11 819.923,11	1.132.273,18	1.500,00	218.441,81 34.201,16	353.600,00	397.104,88	16.700,00	71.006,68	2.756,00 1.900,00	35.062,65	Ist
520.863,72 234.970,97													Schl. Rest
ā	2.397.300,00		819.900,00	1.577.400,00	30.000,00	218.500,00 112.000,00	366.600,00	380.000,00	36.000,00	71.000,00	4.000,00	35.100,00	Voranschlag u. Nachtrag
234.970,97	445.103,71-		23,11	445.126,82-	1.500,00 30.000,00-	58,19- 77.798,84-	13.000,00-	17.104,88	36.000,00- 16.700,00	6,68	261.444,00-	37,35-	Mehr Weniger

RECHNU 5 Außerorde	RECHNUNGSABSCHLUSS 2018 Marktgemeinde St. 5 Außerordentlicher Haushalt Ausgaben	larktgemeind	e St.Paul i. Lav.	Lav.				Seite: 4
Voranschlagsstelle	sstelle	Anfängl. Rest	Soll	Gesamtsoll	<u>st</u>	Schl. Rest	Voranschlag u. Nachtrag	Mehr Weniger
001	SANIERUNG v. STRASSEN - "MODELL KÄRNTEN" 2018		35.062,65	35.062,65	35.062,65		35.100,00	37,35-
003	GEWERBEPARK		3.960,00	3.960,00	3.960,00		305.800,00	301.840,00-
004	GÜTERWEG "SCHARERSTRASSE" EDV - Amtsausstattung		1.900,00	1.900,00	1.900,00		4.000,00	2.100,00-
600	BEHEBUNG UNWETTERSCHÄDEN 2017							
010	GÜTERWEG "KOGLERSTRASSE"		44.761,75	44.761,75	44.761,75		36.000,00	8.761,75
013	BEHEBUNG UNWETTERSCHÄDEN		128.728,38	128.728,38	128.728,38			128.728,38
022	SCHIII HOF Neildestalting St. Paul		373 766 16	373 766 16	373 766 16		380 000 00	6 233 84-
026	STRASSENSANIERUNGEN 2017 -		366.476,19	366.476,19	366.476,19		366.600,00	123,81-
	2019							
030	BILDUNGSCAMPUS ST. PAUL		489.384,26	489.384,26	489.384,26		492.100,00	2.715,74-
035	RAD-KOMPETENZZENTRUM		88.258,90	88.258,90	88.258,90		110.400,00	22.141,10-
	LAVANTTAL							
039	HOCHWASSERSCHUTZ St. Paul		23.744,30	23.744,30	23.744,30		182.300,00	158.555,70-
040	WOHNMOBIL-ABSTELLPLATZ		20,50	20,50	20,50		00'000'9	5.979,50-
042	ORTSKERNBELEBUNG		39.233,77	39.233,77	39.233,77		44.800,00	5.566,23-
	Summe Ifd. Jahr		1.595.296,86	1.595.296,86	1.595.296,86		2.023.100,00	427.803,14-
	Abwicklung der Ergebnisse des Vorjahres							
990000-962000 Istabgang 990000-963000 Sollübersc	990000-962000 Istabgang 990000-963000 Sollüberschuss	71.006,68 819.923,11		71.006,68 819.923,11	71.006,68 819.923,11			ć
990000-964000 Sollabgang 990000-967000	00 Sollabgang 00		71.006,68	71.006,68	71.006,68		71.000,00 303.200,00	6,68 303.200,00-
	Gesamtsumme der Ausgaben	890.929,79	1.666.303,54	2.557.233,33	2.557.233,33		2.397.300,00	730.996,46-
990008-9670(990008-9650(990008-967000 Sollüberschuss 990008-965000 Istüberschuss		520.863,72 520.863,72	520.863,72 520.863,72	520.863,72	520.863,72		520.863,72
990008-966000 Istabgang	00 Istabgang		234.970,97	234.970,97		234.970,97		

RECHNUNGSABSCHLUSS 2018 Marktgemeinde St.Paul i. Lav. 6 Außerordentlicher Haushalt Einnahmen	Marktgemeind	e St.Paul i. La	av.	9 4 4 8 8 8 8 8 8 8 8 8 8 8 8 8 8 8 8 8		Se	Seite: 5
Voranschlagsstelle	Anfängl. Rest	Soll	Gesamtsoll	lst	Schl. Rest	Voranschlag u. Nachtrag	Mehr Weniger
Summe Außerordentlicher Haushalt	890.929,79	890.929,79 2.943.001,95	3.833.931,74	3.078.097,05	755.834,69	2.397.300,00 210.132,74	210.132,74-
Einnahmen							

RECHNUNGSABSCHLUSS 2018 Marktgemeinde St.Paul i. Lav. 5 Außerordentlicher Haushalt Ausgaben	Marktgemeind	le St.Paul i. I	Lav.				Seite: 6
Voranschlagsstelle	Anfängl. Rest	Soll	Gesamtsoll	Ist	Schl. Rest	Voranschlag u. Nachtrag	Mehr Weniger
Summe Außerordentlicher Haushalt Ausgaben	890.929,79	2.943.001,95	3.833.931,74	3.078.097,05	755.834,69	2.397.300,00	210.132,74-



RECHNUNGSABSCHLUSS 2018 - Marktgemeinde St. Paul i. Lav.

9

Seite: A

Jahresistabschluss der Rechnungsbücher - Kassenabschluss

(A) Abschluss des Sachbuches

Bezeichnung	Ü/A Vorjahr	Einnahmen	Ausgaben	Ü/A Lfd.Jahr
Ordentlicher Haushalt	1.465.933,27	10.359.854,70	9.151.327,44	1.208.527,26
Außerordentlicher Haushalt	748.916,43	2.843.126,08	2.557.233,33	285.892,75
Verwahrgelder	862.019,46	3.253.693,58	2.256.495,57	997.198,01
Vorschüsse	8.012,41-	193.350,33	197.626,07	4.275,74-
Insgesamt	3.068.856,75	16.650.024,69	14.162.682,41	2.487.342,28

(B) Abschluss der Zahlungswege

Zahlwegbezeichnung	Anfangsbestand	Einnahmen	Ausgaben	Endbestand
01 Umbuchung	00'0	00'0	00'0	00'0
02 Verrechnung	00'0	6.785.208,98	6.785.208,98	00'0
03 Kassa	112,65-	55.544,23	51.417,30	4.126,93
04 Austrian Anadi Bank AG	1.222.116,97	5.351.282,33	4.808.330,18	542.952,15
05 RAIBA St. Paul	1.067.782,12	3.340.597,47	2.465.228,97	875.368,50
06 SPARKASSE St.Paul	46.279,60-	137.304,90	46.778,54	90.526,36
10 HAUSH.RÜCKLAGEN	808.659,55	959.430,33	00'0	959.430,33
11 Termingeldeinlage - ANADI	00'0	00'0	00'0	00'0
12 Termingeld - KOMM-KREDIT	00'0	00'0	00'0	00'0
13 Verwahrgelder Dritter	16.690,36	20.314,56	5.376,55	14.938,01
SUMME	3.068.856.75	16.649.682.80	14.162.340.52	2.487.342.28

- Maintgemenine of ran i. Fav.	VECHNONGONDOCUTOO TO 10.

00000 000000+829000	00	0	Voranschlagsstelle
Gemeinderat Sonstige Einnahmen (Einschalt.Gem.Zeitung)	ALLGEM.VERWALTUNG GEWÄHLTE GEMEINDEORGANE	VERTRETUNGSKÖRPER UND	Anf
647,83			Anfängl. Rest
16.776,60			Soll
17.424,43			Gesamtsoll
16.806,60			lst
617,83			Schl. Rest
15.500,00			Schl. Rest Voranschlag u. Nachtrag
1.276,60			Mehr Weniger

6.000,00 15.100,00 11.700,00 387,11 600,00 600,00 7.300,00 2.028,89 1.400,00 13,33 3.800,00 34,66						Siffered Death (AMC Dinalicator mashair)	
		3.834,66	3.834,66	3.834,66		Lfd Transferzhlg.v. sonst Trägern	010000+864000
		1.413,33	1.413,33	1.413,33		Lfd.Transferzhlg.v.Bund (Eingl.Beihilfen)	010000+860000
		9.328,89	9.328,89	9.328,89		Rückers.von Ausgaben (Betr.Kosten-Guth.)	010000+828100
						Einnahmen aus Vermietung (Veranstalt.Saal)	010000+824000
	_	13.387,11	13.387,11	13.387,11		Verwaltungskosteners von Gem. Wohnhäuser	010000+817700
6.000,00 5.100,00	_	11.700,00	11.700,00	11.700,00		Verwaltungskosteners .v.Müllbeseitigung	010000+817600
6.000,00		15.100,00	15.100,00	15.100,00		Verwaltungskosteners .v.Abwasserbeseit.	010000+817500
		6.000,00	6.000,00	6.000,00		Verwaltungskosteners .v.WV-Anlage	010000+817400
		47,83	47,83	47,83		Kost.Ers.Verw.Leist.,Ers.Druckw.u.Bürob.	010000+817200
6.000,00 1.776,76		7.770,61	7.770,61	7.776,76	6,15-	Kostenersatz für sonstige Verwaltungsleist.	010000+817000
		440,00	440,00	440,00		Leistungserlöse (Bühnenverleih)	010000+810000
						ZENTRALAMT	01000
						HAUPTVERWALTUNG	9
15.500,00 1.276,60	617,83	16.806,60	17.424,43	16.776,60	647,83	Summe Abschnitt 00	
15.500,00 1.276,60		16.806,60	17.424,43	16.776,60	647,83	Summe Teilabschnitt 00000	

RECHNUNG 1 Ordentlicher F	RECHNUNGSABSCHLUSS 2018 - Marktgemeinde St 1 Ordentlicher Haushalt Ausgaben		Paul i. Lav.				Se	Seite: 8
Voranschlagsstelle		Anfängl. Rest	Soll	Gesamtsoll	<u>Ist</u>	Schl. Rest	Voranschlag u. Nachtrag	Mehr Weniger
0	VERTRETUNGSKÖRPER UND							
	ALLGEM.VERWALTUNG							
00000	GEWAHL I E GEMEINDEORGANE Gemeinderat							
000000-403000	Handelswaren		724,93	724,93	724,93		00'006	175,07-
000000-457000	Druckwerke		987,50	987,50	987,50		1.000,00	12,50-
000000-581000	Sonst.Dienstgeber- beiträge z.sozialen		3.699,88	3.699,88	3.699,88		3.700,00	0,12-
000000	Signerneil		1 100 04	1 180 04	1 180 01		1 200 00	10.00
00000-631000	elekoriiiiuiiikaliorisuleiisle		1.10U,31 6.707.E6	1.100,91	1.100,31		00,000,00	-3,63
00000-670000	Versicherungen	:	0./9/,00	0.797,00	0.797,30		6.800,00	-44,
000000-721000	Autwandsentschadigun g des Burgermeisters	Sis	57.276,80	09,27,77	00'57'7'		37.300,00	-02,20- 10,00
000000-721100	Autwandsentschadigung GVMitglieder		47.382,00	47.382,00	47.382,00		47.400,00	-10,00-
000000-721200	Sitzungsgelder		14.705,00	14.705,00	14.705,00		17.100,00	2.395,00-
000000-721400	Reisekosten		6.174,66	6.174,66	6.174,66		5.000,00	1.174,66
000000-728000	Entgelte f.sonstige Leist. (Gem.Zeitungen)		20.567,07	20.567,07	20.567,07		21.200,00	632,93-
000000-752000	Beitrag an den Pensionsfonds - Bgm.		18.080,00	18.080,00	18.080,00		18.100,00	-20,00-
	Summe Teilabschnitt 00000		177.576,31	177.576,31	177.576,31		179.700,00	2.123,69-
	Summe Abschnitt 00		177.576,31	177.576,31	177.576,31		179.700,00	2.123,69-
10	HAUPTVERWALTUNG							
01000	ZENTRALAMT							
010000-042000	Amtsausstattung		11.552,18	11.552,18	11.552,18		12.300,00	747,82-
010000-400000	Geringw. Wirtschaftsgüter d. Anl. Vermögens	SI	2.128,56	2.128,56	2.128,56		2.000,00	128,56
010000-403000	Handelswaren		20,00	20,00	20,00		200,00	450,00-
010000-454000	Reinigungsmittel		1.172,13	1.172,13	1.172,13		1.000,00	172,13
010000-456000	Schreib-, Zeichen-u. sonst. Büromittel		3.402,43	3.402,43	3.402,43		4.000,00	-29,25
010000-457000	Druckwerke		3.002,00	3.002,00	3.002,00		3.200,00	198,00-
010000-457100	Druckwerke-Kopien		5.974,39	5.974,39	5.974,39		6.700,00	725,61-
010000-500000	Geldbezüge für Beamte d. Verwaltung		216.501,15	216.501,15	216.501,15		217.900,00	1.398,85-
010000-510000	Geldbezüge der Vertragsbediensteten der		33.982,88	33.982,88	33.982,88		34.100,00	117,12-
	Verwaltung							6
010000-510100	Geldbezüge für Angestellte (K-GMG)		111.886,04 9.842.86	111.886,04 9.842.86	111.886,04 9.842.86		96.100,00 12,500.00	15.786,04 2.657.14-
0.0000-020000	(Verwalt.Lehrlinge)							
	ò							

2 Ordentlicher Haushalt Einnahmen			Seite:
Voranschlagsstelle Anfängl. Rest Soll Gesamtsoll	Gesamtsoll Ist	Schl. Rest	Voranschlag
010000+871250 BZ vom Land (GmbH) 69.000,00 69.000,00	60,000,00		69 000 00

RECHNUNG 1 Ordentlicher	RECHNUNGSABSCHLUSS 2018 - Marktgemeinde St. 1 Ordentlicher Haushalt Ausgaben	Paul i. Lav.				Seite:	te: 10
Voranschlagsstelle	Anfängl. Rest	Soll	Gesamtsoll	Ist	Schl. Rest	Voranschlag u. Nachtrag	Mehr Weniger
010000-522000	Geldbezüge für Angestellte nicht ganzjährig	10.637,78	10.637,78	10.637,78		29.700,00	19.062,22-
010000-523000	Geldbezüge der nicht ganzjährig besch.	7.925,27	7.925,27	7.925,27		11.900,00	3.974,73-
010000-560000	Al Deitel Reisegebühren	2.764,64	2.764,64	2.764,64		3.000,00	235,36-
010000-565000	Mehrleistungsvergütungen	28.280,06	28.280,06	28.280,06		14.600,00	13.680,06
010000-565100	Leistungsprämien gem. K-GMG	6.484,41	6.484,41	6.484,41		7.600,00	1.115,59-
010000-566000	Zuwendungen aus Anlaß v. Dienstjubiläen	3.900,46	3.900,46	3.900,46		19.500,00	15.599,54-
010000-567000	Belohnungen und Geldaushilfen					200,00	-00'005
010000-569000	Sonstige Nebengebühren	10.521,99	10.521,99	10.521,99		10.700,00	178,01-
010000-580000	DGB z.Ausgl.Fonds f. Fam.Beihilfen	14.644,14	14.644,14	14.644,14		15.300,00	655,86-
010000-581000	Sonstige DGB zur sozialen Sicherheit	48.724,93	48.724,93	48.724,93		52.500,00	3.775,07-
010000-581300	Betriebliche Kollektivversich.gem.§72K-GMG	1.012,00	1.012,00	1.012,00		1.100,00	-00'88
010000-600000	Strom - Beleuchtung	3.445,26	3.445,26	3.445,26		4.300,00	854,74-
010000-614000	Instandhaltung von Gebäuden					200,00	200,00-
010000-616000	Instandh.v. Maschinen u.masch. Anlagen	48,87	48,87	48,87		200,00	151,13-
010000-616010	Instandh und Wartungskosten des EDV	8.768,06	8.768,06	8.768,06		11.500,00	2.731,94-
	Systems						
010000-630000	Postdienste	18.309,65	18.309,65	18.309,65		20.500,00	2.190,35-
010000-631000	Telekommunikationsdienste	3.340,38	3.340,38	3.340,38		3.300,00	40,38
010000-631100	Telekommunikations- dienste (C N C)	3.012,42	3.012,42	3.012,42		3.200,00	187,58-
010000-642000	Beratungskosten	2.606,71	2.606,71	2.606,71		2.700,00	93,29-
010000-670000	Versicherungen	1.477,40	1.477,40	1.477,40		1.500,00	22,60-
010000-700010	Mietzinse (Leasingrate) Kopiergerät	7.026,29	7.026,29	7.026,29		7.400,00	373,71-
010000-700100	Mietzinse - Servicemiete Canon	1.651,84	1.651,84	1.651,84		1.700,00	48,16-
010000-700200	Mietzins an St. Pauler Gem. Err. u. Betr. GmbH	19.515,96	19.515,96	19.515,96		20.000,00	484,04-
010000-700210	Betriebskosten Gem.Zentrum	20.664,00	20.664,00	20.664,00		20.700,00	-00'98
010000-710000	Öffentliche Abgaben ohne Geb.gem.FAG	1.015,00	1.015,00	1.015,00		1.000,00	15,00
010000-720000	Kost Ers.f. d. Überlass.von	4.439,77	4.439,77	4.439,77		5.400,00	960,23-
	Bedienst.(Bautechn.)						
010000-720100	Wirtschaftshofleist. Arbeiter	11.033,00	11.033,00	11.033,00		9.500,00	1.533,00
010000-720110	Wirtschaftshofleist. Saisonarbeiter	2.662,50	2.662,50	2.662,50		3.000,00	337,50-
010000-720200	Wirtschaftshofleist. Lkw-u.Maschinen	727,50	727,50	727,50		200,00	27,50
010000-726000	Mitgliedsbeiträge an Institutionen (im Inland)	104,00	104,00	104,00		100,00	4,00
010000-728000	Entgelte f.sonstige Leistungen	4.702,25	4.702,25	4.702,25		6.100,00	1.397,75-

? Ordentlicher Ha	RECHNUNGS
ushalt Einnahme	ABSCHLUSS
3	S 2018 - Mark
	ctgemeinde S
	t.Paul i. Lav.
	Seite:

Voranschlagsstelle

Anfängl. Rest

Soll

Gesamtsoll

st

Schl. Rest

Voranschlag u. Nachtrag

Mehr Weniger

07	06300	06200	06 06000	01900	01200
Summe Teilabschnitt 06300 Summe Abschnitt 06 VERFÜGUNGSMITTEL	Summe Teilabschnitt 06200 Städtekontakte und Partnerschaften	Summe Teilabschnitt 06000 Ehrungen	Summe Teilabschnitt 01900 Summe Abschnitt 01 SONSTIGE MASSNAHMEN Beiträge an Verbände, Vereine u.Organis.	Summe Teilabschnitt 01200 Repräsentationen	Summe Teilabschnitt 01000 Hilfsamt
			6,15-		6,15-
			138.028,58		138.028,58
			138.022,43		138.022,43
			138.022,43		138.022,43
			134.400,00		134.400,00
			3.628,58		3.628,58

RECHNUNG 1 Ordentlicher	RECHNUNGSABSCHLUSS 2018 - Marktgemeinde St 1 Ordentlicher Haushalt Ausgaben		Paul i. Lav.				Se	Seite: 12
Voranschlagsstelle		Anfängl. Rest	Soll	Gesamtsoll	lst	Schl. Rest	Voranschlag u. Nachtrag	Mehr Weniger
010000-728100	Entgelte f.sonstige Leistungen		1.954,07	1.954,07	1.954,07		1.900,00	54,07
010000-729000	(Tertalprantiteri) Sonstige Ausgaben		30,00	30,00	30,00		100,00	-00'02
010000-775000	Kap. Transferzahlungen an Unternehmen		50.000,00	50.000,00	50.000,00		50.000,00	
	Summe Teilabschnitt 01000		700.925,23	700.925,23	700.925,23		731.700,00	30.774,77-
01200	Hilfsamt							
012000-720000	Kostenbeiträge für Leistungen (RML)		5.019,00	5.019,00	5.019,00		5.000,00	19,00
012000-720300	Lfd. Transferzahlg. für Gde. Servicezentrum		2.973,15	2.973,15	2.973,15		2.700,00	273,15
	Summe Teilabschnitt 01200		7.992,15	7.992,15	7.992,15		7.700,00	292,15
01900 019000-723000	Repräsentationen Amtspauschalien u. Repräsentationen		9.766,11	9.766,11	9.766,11		10.400,00	633,89-
	Summe Teilabschnitt 01900		9.766,11	9.766,11	9.766,11		10.400,00	633,89-
	Summe Abschnitt 01		718.683,49	718.683,49	718.683,49		749.800,00	31.116,51-
90	SONSTIGE MASSNAHMEN							
00090	Beiträge an Verbände, Vereine u. Organis.							
060000-726000	MitglBeitr. an Inst Gemeindebund		3.726,00	3.726,00	3.726,00		3.700,00	26,00
	Summe Teilabschnitt 06000		3.726,00	3.726,00	3.726,00		3.700,00	26,00
06200	Ehrungen							
062000-403000	Handelswaren		553,72	553,72	553,72		1.000,00	446,28-
062000-720100	Wirtschaftshofleist. Arbeiter		255,00	255,00	255,00		100,00	155,00
062000-720200	Wirtschaftshofleist. Lkw-u. Maschinen		30,25	30,25	30,25		100,00	69,75-
	Summe Teilabschnitt 06200		838,97	838,97	838,97		1.200,00	361,03-
06300	Städtekontakte und Partnerschaften							
063000-720100	Wirtschaftshofleist. Arbeiter						100,00	100,00-
063000-720110	Wirtschaftshofleist. Saisonarbeiter						100,00	100,00-
063000-720200	Wirtschaftshofleist. Lkw-u.Maschinen						100,00	100'00-
063000-729000	Sonstige Ausgaben (St. Blasien)		3.128,76	3.128,76	3.128,76		3.100,00	28,76
	Summe Teilabschnitt 06300		3.128,76	3.128,76	3.128,76		3.400,00	271,24-
	Summe Abschnitt 06		7.693,73	7.693,73	7.693,73		8.300,00	606,27-
07	VERFÜGUNGSMITTEL							
07000	Vertugungsmittel Mizrochafferhof Arheiteloietung		00 U89	680 00	680 00		400 00	280.00
07,0000-720100	Wirtschaftshofleist Saisonarheiter		15.00	15.00	15.00		100,00	85.00-
070000-720200	Wirtschaftshof Lkw-u.Masch.Leistung		112,75	112,75	112,75		100,00	12,75

Voranschlagsstelle		Anfängl. Rest	Soll	Gesamtsoll	lst	Schl. Rest	Voranschlag u. Nachtrag	Mehr Weniger
	Outline reliabschille or ood							
	Summe Abschnitt 07							
08	PENSIONEN							
08000	Pensionen							
080000+817200	Kostenersätze für Pensionsfondsbeitr.		48.000,00	48.000,00	48.000,00		48.000,00	
	Summe Teilabschnitt 08000		48.000,00	48.000,00	48.000,00		48.000,00	
	Summe Abschnitt 08		48.000,00	48.000,00	48.000,00		48.000,00	
09	PERSONALBETREUUNG							
09000	Bezugsvorschüsse							
090000+256000	Bezugsvorschüsse Rückzahlung		100,00	100,00	100,00		100,00	
	Summe Teilabschnitt 09000		100,00	100,00	100,00		100,00	
09100	Personalausbildung u.Personalfortbildung	g						
	Summe Teilabschnitt 09100							
09400	Gemeinschaftspflege							
	Summe Teilabschnitt 09400							
	Summe Abschnitt 09		100,00	100,00	100,00		100,00	
	Summe Gruppe 0	641,68	202.905,18	203.546,86	202.929,03	617,83	198.000,00	4.905,18

RECHNUN 1 Ordentlicher	RECHNUNGSABSCHLUSS 2018 - Marktgemeinde St.Paul i. Lav. 1 Ordentlicher Haushalt Ausgaben	jemeinde St.	Paul i. Lav.				S	Seite: 14
Voranschlagsstelle		Anfängl. Rest	Soll	Gesamtsoll	St	Schl. Rest	Voranschlag	Mehr
								56.00
070000-729000	Sonstige Ausgaben (Verfüg.Mittel d. Bgm.)		16.376,02	16.376,02	16.376,02		16.700,00	323,98-
	Summe Teilabschnitt 07000		17.183,77	17.183,77	17.183,77		17.300,00	116,23-
	Summe Abschnitt 07		17.183,77	17.183,77	17.183,77		17.300,00	116,23-
80	PENSIONEN							
08000	Pensionen							
080000-752000	Beitrag an den Pensionsfonds Beamte		308.090,00	308.090,00	308.090,00		308.100,00	10,00-
	Summe Teilabschnitt 08000		308.090,00	308.090,00	308.090,00		308.100,00	10,00-
	Summe Abschnitt 08		308.090,00	308.090,00	308,090,00		308.100,00	10,00-
60	PERSONALBETREUUNG							
00060	Bezugsvorschüsse							
	Summe Teilabschnitt 09000							
09100	Personalausbildung u.Personalfortbildung							
091000-728000	Entgelte für sonst. Leistungen		2.294,00	2.294,00	2.294,00		3.200,00	-00'906
091000-729000	Sonstige Ausgaben						200,00	200,00-
091000-754000	Lfd.Transferz.an Träger öffentl.Rechtes		1.770,00	1.770,00	1.770,00		1.800,00	30,00-
	(Verwaltungsakademie)							
	Summe Teilabschnitt 09100		4.064,00	4.064,00	4.064,00		5.200,00	1.136,00-
09400	Gemeinschaftspflege							
094000-729000	Sonstige Ausgaben - Betriebsgemeinschaft		2.298,60	2.298,60	1.691,10	607,50	2.500,00	201,40-
	Summe Teilabschnitt 09400		2.298,60	2.298,60	1.691,10	607,50	2.500,00	201,40-
	Summe Abschnitt 09		6.362,60	6.362,60	5.755,10	607,50	7.700,00	1.337,40-
	Summe Gruppe 0		1.235.589,90	1.235.589,90	1.234.982,40	607,50	1.270.900,00	35.310,10-
								1

2 Ordentlicher Haushalt Einnahmen	RECHNUNGSABSCHLUSS 2018 - Marktgemeinde St.Paul i. Lav.	
	Seite: 15	

163000+871200	163000+865000	163000+829000	163000+820000	163000+245000	16300	16			133000+861000	133000+803000	13300		13200	3		-	Voranschlagsstelle
Kap.Transferzhlg.v.Land - BZ	Lfd.Transferzahlung v. Unternehmungen	Sonstige Einnahmen	Darlehenszinsen (GmbH)	Darlehenstilgung von Untern. (GmbH)	Freiwillige Feuerwehr St.Paul	FEUERWEHREN	Summe Abschnitt 13	Summe Teilabschnitt 13300	(FruitideItial Incli) Lfd.Transferzhlg.Land (LM - Katzenkastration)	Veräußerung v. Handelswaren	Veterinärpolizei	Summe Teilabschnitt 13200	Gesundheitspolizei	SONDERPOLIZEI	SICHERHEIT	ÖFFENTLICHE ORDNUNG UND	
									ation)								Anfängl. Rest
1.000,00	2.000,00	3.790,06	194,41	9.525,75			38,00	38,00	34,50	3,50							Soll
1.000,00	2.000,00	3.790,06	194,41	9.525,75			38,00	38,00	34,50	3,50							Gesamtsoll
1.000,00	2.000,00	3.790,06	194,41	9.525,75			38,00	38,00	34,50	3,50							Ist
																	Schl. Rest
1.000,00	2.000,00	2.500,00	200,00	9.500,00													Voranschlag u. Nachtrag
		1.290,06	5,59-	25,75			38,00	38,00	34,50	3,50							Mehr Weniger

Voranschlagsstelle								
n		Anfängl. Rest	Soll	Gesamtsoll	ıst	Schl. Rest	Voranschlag u. Nachtrag	Mehr Weniger
5.00	ÖFFENTLICHE ORDNUNG UND SICHERHEIT SONDERPOLIZEI				11			
13200 132000-728000	Gesundheitspolizei Entgelte für sonst. Leistungen (Totenbeschau)		1.484,82	1.484,82	1.484,82		1.500,00	15,18-
	Summe Teilabschnitt 13200		1.484,82	1.484,82	1.484,82		1.500,00	15,18-
13300 133000-726000	Veterinärpolizei Mitgliedsbeiträge an Institutionen						200,00	-200,009
133000-728000	Entgelte für sonst.Leist. (Katzenkastration)		00'69	69,00	00'69		300,00	231,00-
133000-777000	Kap.Transferzahlg. an priv. Organisationen	C	3.378,00	3.378,00	3.378,00		3.300,00	78,00
	Summe Teilabschnitt 13300		3.447,00	3.447,00	3.447,00		4.100,00	653,00-
	Summe Abschnitt 13		4.931,82	4.931,82	4.931,82		5.600,00	668,18-
16 16300	FEUERWEHREN Freiwillige Feuerwehr St Paul							
163000-043000	Betriebsausstattung		3.500,25	3.500,25	3.500,25		3.500,00	0,25
163000-400000	Geringw. Wirtschaftsgüter d. Anl. Vermögens	sus	9.839,84	9.839,84	9.839,84		9.500,00	339,84
163000-401000	Wirtschaftsgüter des Umlaufvermögens		122,22	122,22	122,22		1.000,00	877,78-
163000-452000	Treibstoffe		3.431,57	3.431,57	3.431,57		4.900,00	1.468,43-
163000-457000	Druckwerke		374,10	374,10	374,10		200,00	125,90-
63000-458000	Mittel zur ärztl. Betreuung (Zeckenimpfst		369,60	369,60	369,60		300,00	09'69
163000-565100	Leistungsprämien		46,80	46,80	46,80			46,80
163000-580000	DGB zum Ausgleichsfonds für Fam.Beihilfen	fen	71,08	71,08	71,08		100,00	28'95-
163000-581000	Sonst Dienstgeber- beiträge z.sozialen		340,09	340,09	340,09		300,00	40,09
	Sicherheit		07	07 701 7	200		0000	747 00
163000-600000	Strom		1./84,12	1.784,12	1.784,12		2.300,00	575,88-
163000-601000	Brennstoffe (Erdgas)		4.126,04	4.126,04	4.126,04		4.200,00	73,96-
163000-614000	Instandhaltung von Gebäuden		8,10	8,10	8,10		200,00	691,90-
163000-616000	Instandh.von Maschinen u.masch. Anlagen	Ę	921,76	921,76	921,76		200'00	421,76
163000-617000	Instandhaltung von Fahrzeugen		3.961,03	3.961,03	3.961,03		6.500,00	2.538,97-
163000-618000	Instandhaltung von Sonstigen Anlagen		1.742,89	1.742,89	1.742,89		1.800,00	57,11-
163000-631000	Telekommunikations dienste		1.137,97	1.137,97	1.137,97		1.100,00	37,97
163000-670000	Versicherungen		3.443,52	3.443,52	3.443,52		3.600,00	156,48-
163000-70000	Mintaines (VI E on Dotr Combu)		00000	70,000,00	00000		0000	1

	Voranschlagsstelle
	Anfängl. Rest
	Soll
	Gesamtsoll
	<u>Ist</u>
	Schl. Rest
u. Nachtrag	Voranschlag
Weniger	Mehr

16320 163200+829000 163200+874000	
Freiwillige Feuerwehr Granitztal Sonstige Einnahmen Kap. Transferzhlg. v. sonst. Träger öffentl.Rechts	Summe Teilabschnitt 16300
1.260,00	
	16.510,22
1.260,00	16.510,22
1.260,00	16.510,22
300,00 1.200,00	15.200,00
300,00- 1.200,00-	1.310,22

Vozanschligsstelle Anfährgi Reat Soll Gesenntsoll Ist Schl. Reat Voranschligs Men 153000-711000 usingspringer Instructuren (deniment of tabenitz v. Gemeindebinricht, deniment v. Gemeindebinricht, deniment v. Gemeindebinricht, deniment v. Gemeindebinricht v. Gemeindebinricht, deniment v. Gemeindebinricht, deniment v. Gemein v. Gemeindebinricht, deniment v. Gemein v. Gem	1 Ordentlicher Haushalt Ausgaben							
Ceditiren II dentife v Cemeindesimfult. 817,69 817,69 817,69 817,69 800,00 Wirtschaftshoffeit Lander Arbeifer Arbeifer Wirtschaftshoffeit Lander Arbeifer Sinzander Einzugaben Eistungen Einzugaben Eistungen 24,90 425,00 425,00 426,00 <td< th=""><th>Voranschlagsstellk</th><th></th><th></th><th>Gesamtsoll</th><th><u>s</u></th><th>Schl. Rest</th><th>Voranschlag u. Nachtrag</th><th>Mehr Weniger</th></td<>	Voranschlagsstellk			Gesamtsoll	<u>s</u>	Schl. Rest	Voranschlag u. Nachtrag	Mehr Weniger
7-701000 Winstchefenoliest Aretiefe 425,00 425,00 425,00 405,00 300,00 7-7201100 Winstchefeholiest Aretiefe 352,59 382,50 382,50 400,00 7-720110 Winstchefeholiest Leve-Maschinen 2,63,00 60,55 60,50 100,00 7-720200 Englete fistorsigle Lestungen 2,49,0 74,89 24,89 2,400 100,00 7-720200 Englete fistorsigle Lestungen 2,49,0 2,49 2,49 2,490 2,400 7-720200 Englete fistorsigle Lestungen 2,49 2,49 2,490 2,490 2,400 100,00 7-720200 Left Trackfact at Lathor (Stitzpunkt. 388,00 386,06 386,06 386,06 386,06 400,00 7-75000 Left Trackfact at Lathor (Stitzpunkt. 2,400 458,27 458,27 460,00 460,00 460,00 460,00 460,00 460,00 460,00 460,00 460,00 460,00 460,00 460,00 460,00 460,00 460,00 460,00 460,00	163000-711000	Gebühren f.d.Benütz. v.Gemeindeeinricht.	817,69	817,69	817,69		800,00	17,69
77/2010 Wirtschaftbridest Ampletiest Ampleties Am		uanlagen gem.FAG						
YEATON ION Withschistbridikst. Likeuu Maschinent 502.50 352.50 400.00 Y-72000 Emilyeit Likeuu Maschinent 61.50 50.50 60.50 60.50 60.50 60.00 2.900.00 7-72000 Emilyeit Likeuu Maschinent 24.88.30 24.88.30 24.88.30 2.900.00 3.900.00	163000-720100	Wirtschaftshofleist. Arbeiter	425,00	425,00	425,00		300,000	125,00
Y-72000 Witschaftsholest Libraru Maschinen 66.50 66.50 66.50 60.50	163000-720110	Wirtschaftshofleist, Saisonarbeiter	352,50	352,50	352,50		400,00	47,50-
P.72000 Enigetie f sonsige Leistungen 2.458 30 2.458 30 2.458 30 2.900 00 4.500 00 P.72000 Sonsige Ausgelen Leistungen 24,90 24,90 24,90 24,90 100,00 P.75000 Brigh Ausgelen Leistungen 25,72,90 28,00 400,00 400,00 P.78000 Lid Tanstez Cem Verbande (Le Verband) 458,22 458,22 458,22 500,00 P.78000 Lid Tanstez Cem Verbande (Le Verband) 2,572,30 2,572,30 2,572,30 2,572,30 2,500,00 P.78000 Feurwehr Verbande (Le Verband) 2,372,30 2,572,30 2,572,30 2,500,00 P.78000 Feurwehr Sammit (Samma Verbandsgens Cem Verbande) 833,44 8830,44 8830,44 880,00 4,00,00 P.78000 Bentiessaussfahrung 33,578,65 53,678,65 53,678,66 536,46 636,46 636,46 636,46 630,00 P.78000 Werkschaftsglier de Ant Vermägens 2,378,36 1,736,76 1,736,76 1,736,76 1,736,76 1,736,76 1,736,76 1,88,39	163000-720200	Wirtschaftshofleist. Lkw-u. Maschinen	60,50	09'09	60,50		100,00	39,50-
97,726000 Canistige Autogaben 24,90 24,90 24,90 24,90 100,00 7-751000 Bigl Left/Verb) 1468,22 458,22 458,22 560,60 400,00 7-751000 Lid Transferz Cem Verbände (LF Verband) 468,22 458,22 458,22 500,00 7-75000 Lid Transferz Cem Verbände (LF Verband) 2,572,50 2,572,50 2,572,50 2,572,50 2,500,00 7-78000 Summer Teilabschrift (300) 53,678,65 53,678,65 53,786,65 53,700,00 6,500,00 7-400000 Geningw Wirtschaftsglier d. Ani Vernögens 8,830,44 8,830,44 8,800,44 9,800,00 6,500,00 7-400000 Geningw Wirtschaftsglier d. Ani Vernögens 8,830,44 8,800,44 8,800,44 9,800,00 6,500,00 7-400000 Geningw Wirtschaftsglier d. Ani Vernögens 1,736,76 1,736,76 1,736,76 1,736,76 1,730,00 1,700,00 7-61,000 Instandhaltung von Gebäuden 1,736,76 1,736,76 1,736,76 1,736,76 1,736,76 1,736,76 1,736,76	163000-728000	Entgelte f.sonstige Leistungen	2.458,30	2.458,30	2.458,30		2.900,00	441,70-
0-75000 Lid. Trainst, an Lander (Stützpunkt.) 368,06 388,06 388,06 400,00 775000 Lid. Trainst, an Lander (Stützpunkt.) 458,22 458,22 458,22 500,00 775000 Lid. Tansterz, Cem., Verbande (LF-Verband) 2,572,50 2,572,50 2,572,50 2,572,50 2,572,50 2,572,50 2,572,50 2,570,00 2,500,00	163000-729000	Sonstige Ausgaben	24,90	24,90	24,90		100,00	75,10-
Big LFW/Verb.) Big LFW/Verb. 458,22 458,22 458,22 500,00 7-78000 Leff Tansferz Gern. Verbande (LF - Verband) 2.572,50 2.572,50 2.572,50 2.572,00 5.500,00 7-78000 Summe Telladsschrint (Tansitzel 5.3678,65 5.3678,65 5.570,00 5.500,00 5-0000 Summe Telladsschrint (Tansitzel 6.36,46 6.36,46 6.36,46 5.9700,00 5.9700,00 5-0000 Summe Telladsschrint (Tansitzel) 8.830,44 8.830,44 8.830,44 8.800,00 5.900,00 5-0000 Geringw. Wirtschaftsguler ds. Unlaufvermögens 1.736,76 1.736,76 1.736,76 1.700,00 5-0000 Strom Trebsstrife 8.830,44 8.830,44 8.830,44 8.800,00 5.000 5-0000 Strom Trebsstrife 7.736,76 1.736,76 1.736,76 1.736,76 1.700,00 5-61000 Instandhaltung von Cebaluden 1.736,76 1.736,76 1.736,76 1.736,76 1.700,00 5-61000 Instandhaltung von Sonsitigen Aniagen 1.65,20 <td>163000-751000</td> <td>Lfd. Transf. an Länder (Stützpunkt.</td> <td>368,06</td> <td>368,06</td> <td>368,06</td> <td></td> <td>400,00</td> <td>31,94-</td>	163000-751000	Lfd. Transf. an Länder (Stützpunkt.	368,06	368,06	368,06		400,00	31,94-
7-75000 Ld Lansker Cen. Verbände (LF. Verband) 4562.2 458.2 458.2 500.00 7-75000 Ld Lansker Cen. Verbände (LF. Verband) 2475.5 2577.0 2577.0 2577.5 257.7 100.00 257.0 <td< td=""><td></td><td>Btg.L-FW-Verb.)</td><td></td><td></td><td></td><td></td><td></td><td></td></td<>		Btg.L-FW-Verb.)						
P.768000 Feuerwehrkursbeiträge 2.572,50 2.572,50 2.500,00 Summe Teilabzechnitt (1800 5.3678,65 5.3678,65 5.3678,65 5.3678,65 5.3670,00 5.00,00 Freiwillige Feuerwehr Granitztal 63.36,46 6.36,46 6.36,46 6.36,46 6.36,46 7.00,00 5.00,00 O-00000 Geringw. Wirtschaftsgüter de Juniaufvermögens 1.736,76 1.736	163000-752000	Lfd.Tansferz.Gem. Verbände (LF- Verband)	458,22	458,22	458,22		200,000	41,78-
O-043000 Summer Tellabschnitt 16300 5.6 f78,65 5.3 678,65 5.3 678,65 5.3 678,65 5.3 678,65 5.3 678,65 5.3 678,65 5.3 678,65 5.3 678,65 5.3 678,65 5.3 679,00 8.0 0-40000 Bethiebsausstatung 6.034,4 8.830,44 8.830,44 8.830,44 9.800,00 5.0 0-40000 Geningw. Wirtschaftsgüter des Unlaufvermögens 2.3 79 2.3 79 2.3 79 2.3 79 1.700,00 5.0 0-40000 Wirtschaftsgüter des Unlaufvermögens 2.185,39 2.185,39 2.185,39 2.180,00 2.100,00 6.0 0-461000 Instandhaltung von Gebäuden 1.736,76 1.736,76 1.736,76 1.736,76 1.700,00 2.100,00 6.0 0.0 <t< td=""><td>163000-768000</td><td>Feuerwehrkursbeiträge</td><td>2.572,50</td><td>2.572,50</td><td>2.572,50</td><td></td><td>2.500,00</td><td>72,50</td></t<>	163000-768000	Feuerwehrkursbeiträge	2.572,50	2.572,50	2.572,50		2.500,00	72,50
Preiwillige Feuerwehr Granitztal 638,46 638,46 638,46 638,46 700,00 0-043000 Berinebaausstaltung 8.830,44 8.830,44 8.830,44 9.800,00 9 0-4010000 Wirtschaftsgüter des Uniaufvermögens 23.79 23.79 100.00 1 0-450000 Treibstoffe 1.736,76 1.736,76 1.736,76 1.736,76 1.200,00 4 0-560000 Strom Instandhaltung von Gebäuden 2.188,39 2.188,39 2.188,39 2.188,39 2.188,39 2.100,00 4 0-5610000 Instandhaltung von Fahrzeugen 960,42 960,42 960,42 2.000,00 4 0-561000 Instandhaltung von Fahrzeugen 137,60 137,60 137,60 137,60 137,60 1400,00 0-561000 Instandhaltung von Fahrzeugen 814,38 960,42 960,42 960,42 2.00,00 2.00,00 0-561000 Instandhaltung von Fahrzeugen 137,60 137,60 137,60 137,60 137,60 137,60 137,60 137		Summe Teilabschnitt 16300	53.678,65	53.678,65	53.678,65		59.700,00	6.021,35-
Betriebsausstatung 636,46 636,46 636,46 700,00 Wirtschaftsgüter de Umlaufvermögens 23,79 23,79 23,79 1,200,00 Wirtschaftsgüter des Umlaufvermögens 1,736,76 1,736,76 1,736,76 1,1200,00 Treibsöffe 1,736,76 1,736,76 1,136,76 1,100,00 Strom 1,136,76 1,136,76 1,100,00 Instandhaltung von Gebäuden 1,136,76 1,136,76 1,100,00 Instandhaltung von Barzeugen 1,136,72 2,188,39 2,188,39 2,188,39 Instandhaltung von Sonstigen Anlagen 552,30 552,30 552,30 552,30 500,00 Postdienste 1,37,60 137,60 137,60 137,60 1,00,00 Versicherungen 1,36 1,36 1,200 1,00,00 Versicherungen 1,200 1,200 1,00,00 Versicherungen 1,200 1,200 1,00,00 Gebürhen f.d. Begen P.A.G 1,200 1,200 1,00,00 Gebürhen f.A.B.G. B.A. A.	16320	Freiwillige Feuerwehr Granitztal						
Geringw. Wirtschaftsgüter d. Anl Vermögens 8.830,44 8.830,44 8.830,44 9.800,00 8 Wirtschaftsgüter des Umlaufvermögens 23,79 23,79 23,79 1,200,00 1 Wirtschaftsgüter des Umlaufvermögens 1,736,76 1,736,76 1,736,76 1,200,00 1,200,00 Strom 1,736,76 1,736,76 1,736,76 1,200,00 2,100,00 Instandhaltung von Gebäuden 1,800,42 960,42 960,42 960,42 960,42 960,42 2,200,00 4,00,00	163200-043000	Betriebsausstattung	636,46	636,46	636,46		200,00	63,54-
Wirtschaftsgüter des Umlaufvermögens 23,79 23,79 23,79 100,00 Treibstoffe 1,736,76 1,736,76 1,736,76 1,200,00 1,200,00 Strom Instandhaltung von Gebäuden 2,188,39 2,188,39 2,180,00 2,100,00 Instandhaltung von Gebäuden 960,42 960,42 960,42 960,42 2,200,00 4,00 Instandhaltung von Sonstigen Anlagen 552,30 552,30 552,30 562,30 600,00 2,200,00 1,200 Postdienste 137,60 137,60 137,60 1,200 1,200 1,200 1,200 1,100,00 1,200 1,200 1,100,00 1,200 1,100,00	163200-400000	Geringw. Wirtschaftsgüter d. Anl. Vermögens	8.830,44	8.830,44	8.830,44		9.800,00	-969,56-
Treibstoffe 1.736,76 1.736,76 1.736,76 1.736,76 1.200,00 4 Strom Instandhaltung von Gebäuden 2.188,39 2.188,39 2.188,39 2.188,39 2.100,00 3 Instandhaltung von Gebäuden 100,00 300,00 3 300,00 4 Instandhaltung von Fahrzeugen 552,30 552,30 552,30 600,00 1 Instandhaltung von Sonstigen Anlagen 137,60 137,60 137,60 100,00 1 Postleinsterungen 814,36 814,36 814,36 700,00 1 Versicherungen 6ebühren f.d.Benütz. v. Gemeindeeinricht. 12,00 12,00 12,00 1 Wirtschaftshofleist. Arbeiter 22,50 22,50 22,50 20,00 3 Wirtschaftshofleist. Arbeiter 23,50 391,00 391,00 391,00 300,00 Wirtschaftshofleist. Lkw-u. Maschinen 63,25 63,25 63,25 200,00 100,00 Entgelte Enistungen 136,50 136,50 2084,00 2.084,00	163200-401000	Wirtschaftsgüter des Umlaufvermögens	23,79	23,79	23,79		100,00	76,21-
Strom Lond 2.188,39 2.188,39 2.188,39 2.100,00 300,00 300,00 300,00 300,00 300,00 40	163200-452000	Treibstoffe	1.736,76	1.736,76	1.736,76		1.200,00	536,76
Instandhaltung von Gebäuden Instandhaltung von Gebäuden Instandhaltung von Gebäuden Instandhaltung von Fahrzeugen Instandhaltu	163200-600000	Strom	2.188,39	2.188,39	2.188,39		2.100,00	88,39
Instandh.v. Maschinen u.Masch Anlagen 960,42 960,42 960,42 2.200,00 1.3 Instandhaltung von Fahrzeugen 137,60 130,00 14,36 1	163200-614000	Instandhaltung von Gebäuden					300,00	300,000
Instandhaltung von Fahrzeugen 960,42 960,42 960,42 2.200,00 1.2 Instandhaltung von Sonstigen Anlagen 552,30 552,30 552,30 600,00 1.00 Postdienste 137,60 137,60 137,60 1.00,00 200,00 200,00 Telekommunikationsdienste 814,36 814,36 814,36 700,00 700,00 Versicherungen 0ffentlitiche Abgaben ohne Geb.gem.FAG 12,00 12,00 12,00 100,00 Gebühren f.d. Benütz. v. Gemeindeeinricht. 314,20 314,20 314,20 314,20 300,00 Wirtschaftshoffeist. Arbeiter 22,50 22,50 22,50 200,00 200,00 Wirtschaftshoffeist. Lkw-u. Maschinen 63,25 63,25 63,25 63,25 400,00 Lfd. TranfZahlg. an LF-Verband (Hilfsschafz) 136,50 136,50 200,00 2000,00 Feuerwehrkursbeiträge 20,00 2084,00 2084,00 2084,00 2000,00	163200-616000	Instandh.v. Maschinen u. Masch. Anlagen					400'00	400,00-
Instandhaltung von Sonstigen Anlagen 552,30 552,30 552,30 600,00 Postdienste 137,60 137,60 137,60 200,00 Telekommunikationsdienste 814,36 814,36 700,00 Versicherungen 938,85 938,85 938,85 Öffentliche Abgaben ohne Geb.gem.FAG 12,00 12,00 17,00 Gebühren f.d.Benütz. v.Gemeindeeinricht. 314,20 314,20 314,20 uanlagen gem.FAG 314,20 314,20 300,00 Wirtschaffshofleist. Arbeiter 22,50 22,50 22,50 Wirtschaffshofleist. Saisonarbeiter 63,25 63,25 63,25 Wirtschaffshofleist. Lkw-u.Maschinen 63,25 63,25 63,25 Entgelte f.sonstige Leistungen 335,20 335,20 400,00 Lfd. TranfZahlg. an LF-Verband (Hilfsschafz) 136,50 2084,00 2.084,00 Feuerwehrkursbeiträge 2084,00 2.084,00 2.084,00 2.084,00	163200-617000	Instandhaltung von Fahrzeugen	960,42	960,42	960,42		2.200,00	1.239,58-
Postdienste 137,60 137,60 137,60 200,00 Telekommunikationsdienste 814,36 814,36 814,36 700,00 Versicherungen 938,85 938,85 1.100,00 700,00 Versicherungen 12,00 12,00 12,00 1.100,00 Gebühren f.d. Benütz. v. Gemeindeeinricht. 314,20 314,20 300,00 uanlagen gem. FAG 391,00 391,00 391,00 300,00 Wirtschaftshofleist. Abeiter 22,50 22,50 22,50 22,50 Wirtschaftshofleist. Lkw-u.Maschinen 63,25 63,25 63,25 400,00 Entgelte f.sonstige Leistungen 136,50 136,50 100,00 Lfd.TranfZahlg. an LF-Verband (Hilfsschafz) 136,50 136,50 200,00 Feuerwehrkursbeiträge 2.084,00 2.084,00 2.084,00 2.000,00	163200-618000	Instandhaltung von Sonstigen Anlagen	552,30	552,30	552,30		00'009	47,70-
Telekommunikationsdienste 814,36 814,36 700,00 Versicherungen 938,85 938,85 938,85 1.100,00 Versicherungen 12,00 12,00 12,00 1.100,00 Öffentliche Abgaben ohne Geb.gem.FAG 314,20 314,20 300,00 Gebühren f.d. Benütz. v. Gemeindeeinricht. 314,20 314,20 300,00 uanlagen gem.FAG 391,00 391,00 300,00 Wirtschaftshoffeist. Arbeiter 22,50 22,50 20,00 Wirtschaftshoffeist. Lkw-u.Maschinen 63,25 63,25 63,25 Entgelte f.sonstige Leistungen 335,20 335,20 400,00 Lfd.TranfZahlg. an LF-Verband (Hilfsschatz) 136,50 2.084,00 2.084,00 2.000,00	163200-630000	Postdienste	137,60	137,60	137,60		200,00	62,40-
Versicherungen 938,85 938,85 938,85 1.100,00 Öffentliche Abgaben ohne Geb.gem.FAG 12,00 12,00 12,00 12,00 Gebühren f.d.Benütz. v.Gemeindeeinricht. 314,20 314,20 314,20 300,00 uanlagen gem.FAG 391,00 391,00 391,00 391,00 300,00 Wirtschaftshoffeist. Arbeiter 22,50 22,50 22,50 200,00 Wirtschaftshoffeist. Lkw-u.Maschinen 63,25 63,25 400,00 Entgelte f.sonstige Leistungen 136,50 136,50 136,50 100,00 Lfd. TranfZahlg. an LF-Verband (Hilfsschatz) 136,50 2.084,00 2.084,00 2.084,00 2.084,00 2.084,00 2.000,00	163200-631000	Telekommunikationsdienste	814,36	814,36	814,36		200,007	114,36
Öffentliche Abgaben ohne Geb. gem. FAG 12,00 12,00 12,00 314,20 300,00 Gebühren f.d. Benütz. v. Gemeindeeinricht. 314,20 314,20 314,20 300,00 uanlagen gem. FAG 391,00 391,00 391,00 300,00 Wirtschaftshofleist. Arbeiter 22,50 22,50 20,00 Wirtschaftshofleist. Lkw-u. Maschinen 63,25 63,25 400,00 Entgelte f. sonstige Leistungen 136,50 136,50 136,50 Lfd. TranfZahlg. an LF-Verband (Hilfsschatz) 136,50 2.084,00 2.084,00 Feuerwehrkursbeiträge 2.084,00 2.084,00 2.084,00 2.084,00	163200-670000	Versicherungen	938,85	938,85	938,85		1.100,00	161,15-
Gebühren f.d. Benütz. v. Gemeindeeinricht. 314,20 314,20 314,20 300,00 uanlagen gem. FAG 391,00 391,00 391,00 391,00 300,00 Wirtschaftshofleist. Arbeiter 22,50 22,50 22,50 200,00 Wirtschaftshofleist. Lkw-u.Maschinen 63,25 63,25 63,25 400,00 Entgelte f.sonstige Leistungen 136,50 136,50 136,50 100,00 Lfd.TranfZahlg. an LF-Verband (Hilfsschatz) 136,50 2.084,00 2.084,00 2.084,00 2.084,00 2.084,00 2.084,00 2.000,00	163200-710000	Öffentliche Abgaben ohne Geb.gem.FAG	12,00	12,00	12,00			12,00
uanlagen gem. FAG uanlagen gem. FAG Wirtschaftshofleist. Arbeiter 391,00 391,00 300,00 Wirtschaftshofleist. Saisonarbeiter 22,50 22,50 200,00 Wirtschaftshofleist. Lkw-u.Maschinen 63,25 63,25 400,00 Entgelte f.sonstige Leistungen 335,20 335,20 400,00 Lfd.TranfZahlg. an LF-Verband (Hilfsschatz) 136,50 136,50 100,00 Feuerwehrkursbeiträge 2.084,00 2.084,00 2.084,00 2.084,00	163200-711000	Gebühren f.d.Benütz. v.Gemeindeeinricht.	314,20	314,20	314,20		300,00	14,20
Wirtschaftshofleist. Arbeiter 391,00 391,00 391,00 300,00 Wirtschaftshofleist. Saisonarbeiter 22,50 22,50 22,50 200,00 Wirtschaftshofleist. Lkw-u.Maschinen 63,25 63,25 63,25 100,00 Entgelte f.sonstige Leistungen 335,20 335,20 400,00 Lfd.TranfZahlg. an LF-Verband (Hilfsschatz) 136,50 136,50 100,00 Feuerwehrkursbeiträge 2.084,00 2.084,00 2.084,00 2.000,00		uanlagen gem.FAG						
Wirtschaftshofleist. Saisonarbeiter 22,50 22,50 200,00 Wirtschaftshofleist. Lkw-u.Maschinen 63,25 63,25 63,25 100,00 Entgelte f.sonstige Leistungen 335,20 335,20 400,00 Lfd. TranfZahlg. an LF-Verband (Hilfsschatz) 136,50 136,50 100,00 Feuerwehrkursbeiträge 2.084,00 2.084,00 2.084,00 2.000,00	163200-720100	Wirtschaftshofleist. Arbeiter	391,00	391,00	391,00		300,00	91,00
Wirtschaftshofleist. Lkw-u.Maschinen 63,25 63,25 63,25 100,00 Entgelte f.sonstige Leistungen 335,20 335,20 335,20 400,00 Lfd.TranfZahlg. an LF-Verband (Hilfsschatz) 136,50 136,50 100,00 Feuerwehrkursbeiträge 2.084,00 2.084,00 2.084,00 2.000,00	163200-720110	Wirtschaftshofleist. Saisonarbeiter	22,50	22,50	22,50		200,00	177,50-
Entgelte f.sonstige Leistungen 335,20 335,20 400,00 Lfd.TranfZahlg. an LF-Verband (Hilfsschatz) 136,50 136,50 100,00 Feuerwehrkursbeiträge 2.084,00 2.084,00 2.084,00 2.000,00	163200-720200	Wirtschaftshofleist. Lkw-u.Maschinen	63,25	63,25	63,25		100,00	36,75-
Lfd. TranfZahlg. an LF-Verband (Hilfsschatz) 136,50 136,50 136,50 100,00 Feuerwehrkursbeiträge 2.084,00 2.084,00 2.084,00 2.084,00	163200-728000	Entgelte f.sonstige Leistungen	335,20	335,20	335,20		400,00	64,80-
Feuerwehrkursbeiträge 2.084,00 2.084,00 2.084,00 2.084,00 2.000,00	163200-752000	Lfd.TranfZahlg. an LF-Verband (Hilfsschatz)	136,50	136,50	136,50		100,00	36,50
	163200-768000	Feuerwehrkursbeiträge	2.084,00	2.084,00	2.084,00		2.000,00	84,00

RECHNUNGSABSCHLUSS	RECHNUNGSABSCHLUSS 2018 - Marktgemeinde St.Paul i. Lav.	// // // // // // // // // // // // //	Paul i. Lav.				Seit	Seite: 19
Voranschlagsstelle		Anfängl. Rest	Soll	Gesamtsoll	st	Schl. Rest	Voranschlag u. Nachtrag	Mehr Weniger
	Summe Teilabschnitt 16320	1.260,00		1.260,00	1.260,00		1.500,00	1.500,00-
· ol	Summe Abschnitt 16	1.260,00	16.510,22	17.770,22	17.770,22		16.700,00	189,78-
ام	Summe Gruppe 1	1.260,00	16.548,22	17.808,22	17.808,22		16.700,00	151,78-

RECHNUNGSABSCHLUSS 2018 - Marktgemeinde St 1 Ordentlicher Haushalt Ausgaben	Marktgemeinde St.	t.Paul i. Lav.				Seite:	te: 20
Voranschlagsstelle	Anfängl. Rest	Soll	Gesamtsoll	lst	Schl. Rest	Voranschlag u. Nachtrag	Mehr Weniger
Summe Teilabschnitt 16320		20.178,02	20.178,02	20.178,02		22.800,00	2.621,98-
Summe Abschnitt 16		73.856,67	73.856,67	73.856,67		82.500,00	8.643,33-
Summe Gruppe 1		78.788,49	78.788,49	78.788,49		88.100,00	9.311,51-

21100 211000+817000 211000+824000 211000+824100 211000+825000 211000+825100 211000+825200 211000+871210		2 21 21000 210000+817000	Voranschlagsstelle
Volksschule St. Paul Kostenbeiträge f. sonst. Verwaltungsleist. Mieteinnahmen Betriebskostenersatz - Gymnastikraum Personalkostenersatz v. Tagesheim Betriebskostenersatz v. Musikschule Betriebskostenersatz v. Kindergruppe BC BZ vom Land	Summe Teilabschnitt 21000	UNTERRICHT, ERZIEHUNG, SPORT U. WISSENSCHAFT ALLGEMEINBILDENDER UNTERRICHT Allgemeinbildende Pflichtschulen Schulerhaltungsbeiträge	
			Anfängl. Rest
15.388,29 500,00 1.000,00 5.000,00 1.800,00 88.600,00	833,33	833,33	Soll
15.388,29 500,00 1.000,00 5.000,00 1.800,00 88.600,00	833,33	833,33	Gesamtsoll
15.388,29 500,00 1.000,00 5.000,00 1.800,00 88.600,00	833,33	833,33	ls:
			Schl. Rest
900,00 13.700,00 600,00 1.000,00 5.000,00 1.800,00 88.600,00	900,00	900,00	Voranschlag u. Nachtrag
900,00- 1.688,29 100,00-	66,67-	66,67-	Mehr Weniger

Voranschlagsstelle	Φ	Anfängl. Rest	Soll	Gesamtsoll	Ist	Schl. Rest	Voranschlag u. Nachtrag	Mehr Weniger
2 21	UNTERRICHT, ERZIEHUNG, SPORT U.WISSENSCHAFT ALLGEMEINBILDENDER UNTERRICHT							
21000 210000-729000	Allgemeinbildende Pflichtschulen Sonstige Ausgaben		45,39	45,39	45,39		200,00	154,61-
210000-751000	Lfd.Transferzahlungen an Länder, Landesf.		1.042,82	1.042,82	1.042,82		1.100,00	57,18-
210000-752000	Lfd.Transferz.an Schulgemeindeverband		190.171,75	190.171,75	190.171,75		190.200,00	28,25-
210000-754000	Beitrag SBF. f. Volks- und Sonderschulen		53.654,36	53.654,36	53.654,36		53.700,00	45,64-
	Summe Teilabschnitt 21000		244.914,32	244.914,32	244.914,32		245.200,00	285,68-
21100	Volksschule St.Paul							
211000-020000	Maschinen und maschinelle Anlagen		1.926,00	1.926,00	1.926,00		2.000,00	74,00-
211000-043000	Betriebsausstattung		1.846,67	1.846,67	1.846,67		2.000,00	153,33-
211000-344000	Darl.Tilgung Ktn.Regionalfonds		80.832,15	80.832,15	80.832,15		80.800,00	32,15
	(Bildungscampus)							
211000-400000	Geringw. Wirtschaftsgüter d. Anl. Vermögens	S	3.809,47	3.809,47	3.809,47		3.700,00	109,47
211000-401000	Materialien		269,98	269,98	269,98		400,00	130,02-
211000-454000	Reinigungsmittel		1.162,75	1.162,75	1.162,75		1.400,00	237,25-
211000-456000	Schreib-, Zeichen- u.sonst.Büromittel		912,77	912,77	912,77		1.300,00	387,23-
211000-457000	Druckwerke		1.651,55	1.651,55	1.651,55		1.500,00	151,55
211000-457100	Druckwerke-Kopienverrechnung		1.301,83	1.301,83	1.301,83		1.600,00	298,17-
211000-459000	Sonstige Verbrauchsgüter		170,12	170,12	170,12		100,00	70,12
211000-511000	Geldbezüge d.Vertragsbedienst.in		47.340,64	47.340,64	47.340,64		48.600,00	1.259,36-
	handw.Verwend.							
211000-565100	Leistungssprämien		13,43	13,43	13,43			13,43
211000-566000	Zuwendungen aus Anlass von Dienstjubiläen	Ľ	1.395,92	1.395,92	1.395,92		1.400,00	4,08-
211000-580000	DGB z.Ausgl.Fonds f. Familienbeih.		1.288,42	1.288,42	1.288,42		1.200,00	88,42
211000-581000	Sonstige DGB zur sozialen Sicherheit		8.668,91	8.668,91	8.668,91		8.700,00	31,09-
211000-600100	Strom - Beleuchtung		3.789,22	3.789,22	3.789,22		4.500,00	710,78-
211000-603000	Fernwärme für Beheizung		16.722,48	16.722,48	16.722,48		15.500,00	1.222,48
211000-610000	Instandh.v.Grund u. Boden		20,98	20,98	20,98		100,00	79,02-
211000-614000	Instandhaltung von Gebäuden		896,24	896,24	896,24		200,00	396,24
211000-618000	Instandhaltung von Sonstigen Anlagen		488,83	488,83	488,83		2.000,00	1.511,17-
211000-630000	Postdienste		95,34	95,34	95,34		100,00	4,66-
211000-631000	Telekommunikations- dienste		708,43	708,43	708,43		00'006	191,57-
044000 624400	(Old) of a coltable and of all a		71000	750.00	110000			

112.288,29

112.288,29

112.288,29

111.600,00

688,29

Soll

Gesamtsoll

St

Schl. Rest

Voranschlag u. Nachtrag

Weniger

Mehr

Seite:

23

7.835,93 79,89 5.000,00 150,00 7.000,00

7.835,93 79,89 5.000,00 150,00 7.000,00

7.835,93 79,89 5.000,00 150,00 7.000,00

7.800,00 100,00 5.000,00 100,00 7.000,00

50,00

20,11-35,93

Voranschlagsstelle Anfängt Reat Soll Geesamtsoll Ist Schl. Reat Voranschlag Mehr 211000-70000 Versicherungen Anfängt Reat 7.780.85 7.780.85 7.780.65 7.780.65 7.780.05 7.800.0 19.05 211000-70000 Versicherungen 3.264.23 7.780.65 7.780.65 7.780.05 7.800.0 18.05 211000-70000 Versicherungen 3.000.0 2.255 2.2267 2.2267 7.200.0 2.267 211000-70000 Gebrient of descripated 4.000.0 3.519.05 3.519.06 3.500.0	RECHNUN 1 Ordentlicher	RECHNUNGSABSCHLUSS 2018 - Marktgemeinde St. 1 Ordentlicher Haushalt Ausgaben	gemeinde St	.Paul i. Lav.				Se	Seite: 24
PASD0000 Kreditinsen Kreditinsen Krit Reg/F Bildungscampus) 7.780,95 7.780,95 7.780,95 7.780,95 7.780,96 7.780,90 7.780,00 7.780	Voranschlagsstelle	o,	Anfängl. Rest	Soll	Gesamtsoll	Ist	Schl. Rest	Voranschlag u. Nachtrag	Mehr Weniger
0-570000 Versicherungen 3.254,23 3.254,23 3.254,23 3.254,23 3.254,23 3.254,23 3.254,23 3.254,23 3.254,23 3.254,23 3.254,23 3.254,23 3.254,23 3.254,23 3.256,00 0.00 7-7000010 Mextrainer Leasinghael (spelegraf) 1.657,20 1.567,20 1.567,20 1.600,00 2.200,00 <td< th=""><th>211000-650000</th><th>Kreditzinsen Knt ReaF (Bildungscampus)</th><th></th><th>7,780.95</th><th>7.780.95</th><th>7.780.95</th><th>,</th><th>7.800.00</th><th>19.05-</th></td<>	211000-650000	Kreditzinsen Knt ReaF (Bildungscampus)		7,780.95	7.780.95	7.780.95	,	7.800.00	19.05-
Py700000 Medizonse – Sevincemiele Canon 222.67 222.67 1567.20 1507.20 200.00 Py700000 Medizonse – Sevincemiele Canon 1.567.30 1.567.20	211000-670000	Versicherungen		3,254,23	3,254,23	3.254.23		3.300,00	45,77-
Py700010 Mezinse (Lessingate) Kopiergerät 1,657,20 1,660,20 1,677,20 1,677,22 1,677,22 1,677,22 1,677,22 1,677,22 1,677,22 1,677,22 1,677,22 1,677,22 1,677,22 1,677,22 1,677,22 1,677,22 <	211000-700000	Mietzinse - Servicemiete Canon		222,67	222,67	222,67		200,000	22,67
P/70000 Finanzierungsleasing (Heizungsanlege) 5,913,07 1,913,000 <th< td=""><td>211000-700010</td><td>Mietzinse (Leasingrate) Kopiergerät</td><td></td><td>1.567,20</td><td>1.567,20</td><td>1.567,20</td><td></td><td>1.600,00</td><td>32,80-</td></th<>	211000-700010	Mietzinse (Leasingrate) Kopiergerät		1.567,20	1.567,20	1.567,20		1.600,00	32,80-
P.71000 Cebrühren fd Benütz. V Gemeinrdeeinricht 3.519.86	211000-702000	Finanzierungsleasing (Heizungsanlage)		5.913,07	5.913,07	5.913,07		5.900,00	13,07
V-202000 U-adiagon gant-Adia 3.889.00 3.889.00 3.889.00 5.000.00 1. 7-720100 Wirtschaftshoffeist, Adhelier 2.430,00 2.430,00 2.430,00 2.430,00 1.000,00 1.	211000-711000	Gebühren f.d.Benütz. v.Gemeindeeinricht.		3.519,86	3.519,86	3.519,86		5.800,00	2.280,14-
7-720100 Wintschaftshorfelet 3.889,00 3.889,00 3.889,00 3.889,00 1.720100 7-720100 Wintschaftshorfelet Arbeiter 2.430,00 2.439,00 2.439,00 1.000,00 1.720200 7-72020 Wintschaftshorfelet, Easisungen 1.383,00 1.383,00 1.383,00 2.000,00 1.000,00		uanlagen gem.FAG		•					:
Virschaftsholfeist Sakonardeiler 2,430,00 2,430,00 2,430,00 2,430,00 1,000,00 1,720,10 Virschaftsholfeist Liku-LuMaschinen 1,363,00 1,360,00 1,3	211000-720100	Wirtschaftshofleist. Arbeiter		3.899,00	3.899,00	3.899,00		5.000,00	1.101,00-
7-720200 Wintschaftshoffeist Lkw-uMaschinen 1.383.00 1.383.00 1.383.00 2.000.00 7-720200 Wintschaftshoffeist Lkw-uMaschinen 1.383.00 1.383.00 1.383.00 1.383.00 1.383.00 7-72000 Summer Teilabsschnift 2100 210.103.89 210.103.89 210.103.89 217.500.00 7.750.00 Volksschule Glanitzal 5.815.65 9.277.46 15.083.11 15.083.11 9.600.00 7.750.00 745.000 Geningw. Wirtschaftsgüter d. Anl. Vermögens 1.011.52 1.011.52 1.011.52 1.011.52 1.011.52 1.011.52 80.00 7.300.00 745.000 Geningw. Wirtschaftsgüter d. Anl. Vermögens 5.815.65 9.774.6 1.011.52 1.011.52 1.011.52 1.011.52 80.00 1.300.00 1.300.00 1.300.00 1.300.00 1.300.00 1.000.00 1.000.00 1.000.00 1.000.00 1.000.00 1.000.00 1.000.00 1.000.00 1.000.00 1.000.00 1.000.00 1.000.00 1.000.00 1.000.00 1.000.00 1.000.00 1.000.00 1.000.0	211000-720110	Wirtschaftshofleist. Saisonarbeiter		2.430,00	2.430,00	2.430,00		4.000,00	1.570,00-
Figures Enigele fsonsitige Leistungen 4,085,78 4,085,78 4,085,78 2,800,00 1,000 Summer Teilbeschmitt 2100 210,103,89 210,103,89 210,103,89 210,103,89 210,103,89 210,103,89 210,103,89 210,103,89 210,103,89 210,103,89 217,500,00 7,71,500,00 7,746 15,093,11 15,093,11 9,600,00 7,71,500,00 7,746 15,093,11 15,093,11 9,600,00 7,71,500,00 7,74,500 7,74,700 804,79 804,79 804,79 804,79 804,79 804,79 804,79 800,00 7,700,0	211000-720200	Wirtschaftshofleist. Lkw-u.Maschinen		1.363,00	1.363,00	1.363,00		2.000,00	-00'229
Ova2000 Summer Teliabschnitt 21000 210.103.89 210.103.89 210.103.89 210.103.89 210.103.89 210.103.89 210.103.89 210.500.80 7 0.40000 Genrialization 5.815.65 9.277.46 15.093.11 15.093.11 15.000.00 7 0.40000 Genrialization 5.815.65 9.277.46 15.011.52 1.011.52 1.011.52 1.011.52 1.011.52 1.011.52 1.011.52 1.011.52 1.011.52 1.011.52 1.000.00 1.300.00 1.	211000-728000	Entgelte f.sonstige Leistungen		4.085,78	4.085,78	4.085,78		2.800,00	1.285,78
Volksschule Granitztal Volksschule Granitztal 5.815.65 9.277,46 15.093,11 15.000,00 15.000,00 16.00,00 16.00,00 16.00,00 17.00 <th< td=""><td></td><td>Summe Teilabschnitt 21100</td><td></td><td>210.103,89</td><td>210.103,89</td><td>210.103,89</td><td></td><td>217.500,00</td><td>7.396,11-</td></th<>		Summe Teilabschnitt 21100		210.103,89	210.103,89	210.103,89		217.500,00	7.396,11-
Betriebsausstatung 5 815,65 9.277,46 15.093,11 15.093,11 9600,00 Geningw. Wirtschaftsgüter d. Anl. Vermögens 804,79 804,79 804,79 804,79 804,79 1.300,00 Rehingungsmittel Schreib Lachten - u sonst Büromittel 619,58 619,58 619,58 619,58 600,00 900,00 Druckwerke Druckwerkere-Kopienverrechnung 2.294,55 2.294,55 2.294,55 2.294,55 600,00 1.200,00 Sonstige Verbrauchsgüter 13.336,43 13.336,43 13.336,43 13.336,43 12.200,00 1.200,00 Geldbezüge Vertragsbedienstehen in handw. Verwendung 5.267,36 5.267,36 5.267,36 5.267,36 5.267,36 5.267,36 5.267,36 5.200,00 Mehrleistungsvergütu ngen Leistungsprämen 5.267,36 5.267,36 5.267,36 5.207,36 5.200,00 DGB zubagsprämen 100,00 2.034,96 2.034,96 2.034,96 2.000,00 Borstungsvergütu ngen 100,00 2.034,96 2.034,96 2.034,96 2.034,96 2.034,96	21120	Volksschule Granitztal							
Geringw. Wirtschaftsgüterd. Anl. Vermögens 804,79 804,79 804,79 1.300,00 Reinigungsmittel 1.011,52 1.011,52 1.011,52 1.011,52 1.011,52 800,00 Schreibt., Zeichen - u. sonst Büromittel 670,22 670,22 670,22 670,22 900,00 1. Druckwerker Kopienverrechnung 2.294,55 2.294,55 2.294,55 2.000,00 1. Sonstige Vertragsbedienstelen in handw. Verwendung 13.336,43 13.336,43 13.336,43 12.200,00 1. Geldbezüge der Vertragsbedienstelen in handw. Verwendung 5.267,36 5.267,36 5.267,36 5.000,00 Geldbezüge Vertragsbedienstelen in handw. Verwendung 661,79 961,79 961,79 961,79 100,00 Geldbezüge Vertragsbedienstellen nach 5.267,36 5.267,36 5.267,36 5.000,00 1. K-GMG Mehnleistungsvergütu ngen 1.691,79 961,79 961,79 961,79 961,79 961,79 1.000,00 Stronn - Beieuchtung 2.034,65 2.034,65 2.034,65 2.034,65 2.000,00	211200-043000	Betriebsausstattung	5.815,65	9.277,46	15.093,11	15.093,11		9.600,00	322,54-
Reinigungsmittel 1.011,52 1.011,52 1.011,52 800,00 Schreib-, Zeichen- u. sonst Büromittel 619,58 619,58 619,58 619,58 600,00 Druckwerke 670,22 670,22 670,22 600,00 1. Druckwerke Druckwerke 670,22 2.294,55 2.294,55 500,00 1. Sonstige Verbrauchsgüer 13.336,43 13.336,43 13.336,43 12.200,00 1. Geldbezüge Verbrauchsgüer 13.336,43 13.336,43 12.200,00 1. Geldbezüge Vertragsbediensteten in handw. Verwendung 5.267,36 5.267,36 5.267,36 5.267,36 5.260,00 1. K-GMG Mehrleistungsvergütu ngen 961,79 961,79 961,79 961,79 1.600,00 Leistungsprämien 961,79 769,67 769,67 769,67 769,67 769,67 769,67 2.004,69 2.000,00 Sonstige DGB zur Sozialen Sicherheit 20,495 2,905 2,905 2,905 2,905 2,905 2,905 2,000,00 <	211200-400000	Geringw. Wirtschaftsgüter d. Anl. Vermögen	S	804,79	804,79	804,79		1.300,00	495,21-
Schreib., Zeichen – u. sonst, Büromittel 619,58 619,58 619,58 619,58 619,00 Druckwerke Druckwerke 670,22 670,22 670,22 900,00 Druckwerke-Kopienverrechnung 2.284,55 2.294,55 2.294,55 2.294,55 500,00 Sonstige Verbrauchsgüter 13.336,43 13.336,43 13.336,43 12.200,00 1.200,00 Ander Vertragsbediensteten in 13.336,43 13.336,43 13.336,43 12.200,00 1.2200,00 Ander Vertragsbediensteten in 13.336,43 13.336,43 12.200,00 1.2200,00 Ander Vertragsbediensteten in 5.267,36 5.267,36 5.267,36 5.600,00 Celdbezüge Vertragsbediensteten in 4.336 5.267,36 5.267,36 5.600,00 K-GMG Mehrleistungsvergütu ngen 961,79 961,79 1.500,00 DGB z. Ausgl. Fonds f. Familienbeih. 769,67 7.034,95 2.034,95 2.000,00 Sonstige DGB zur Sozialen Sicherheit 4.043,98 4.043,98 4.043,98 4.990,00 Sonstige DGB zur Sozialen Sicherheit <td>211200-454000</td> <td>Reinigungsmittel</td> <td></td> <td>1.011,52</td> <td>1.011,52</td> <td>1.011,52</td> <td></td> <td>800,00</td> <td>211,52</td>	211200-454000	Reinigungsmittel		1.011,52	1.011,52	1.011,52		800,00	211,52
Druckwerke 670,22 670,22 670,22 670,22 670,22 900,00 Druckwerke-Kopienverrechnung 2.294,55 2.294,55 2.294,55 2.294,55 500,00 1. Sonstige Verbrauchsgüter 13.336,43 13.336,43 13.336,43 12.200,00 1. Bendbezüge der Vertragsbediensteten in Anderbezüge der Vertragsbediensteten in Anderbezüge Vertragsbediensteten nach 5.267,36 5.267,36 5.267,36 5.600,00 1. Geldbezüge Vertragsbediensteten nach 5.267,36 5.267,36 5.267,36 5.600,00 1. K-GMG Mehrleistungsvergüt ngen 961,79 961,79 961,79 961,79 961,79 1.600,00 DGB z. Ausgl. Fonds f. Familienbeih. 769,67 769,67 769,67 769,67 4.900,00 Sonstige DGB zur Sozialen Sicherheit 2.034,95 2.034,95 2.034,95 2.000,00 Strom - Beleuchtung 2.034,95 2.034,95 2.034,95 2.000,00 Instandhaltung von Gebäuden 2.034,95 2.034,95 2.000,00 Postdienste 2.034,95 <	211200-456000	Schreib-, Zeichen- u.sonst.Büromittel		619,58	619,58	619,58		00'009	19,58
Druckwerke-Kopienverrechnung 2.294,55 2.294,55 2.294,55 500,00 1 Sonstige Verbrauchsgüter 13.336,43 13.336,43 13.336,43 12.200,00 1 Geldbezüge der Vertragsbediensteten in handw. Verwendung 5.267,36 5.267,36 5.267,36 5.600,00 1 K-GMG Mehnleistungsvergütu ngen 961,79 961,79 961,79 961,79 961,79 961,79 961,79 961,79 960,00 900,00 DGB z.Ausgl. Fonds f. Familienbeih. 769,67 769,67 769,67 900,00 900,00 Sonstige DGB zur Sozialen Sicherheit 2.034,95 2.034,95 2.034,95 2.000,00 2.000,00 Strom - Beleuchtung 32,11 32,11 32,11 32,11 32,11 100,00 Instandhaltung von Gebäuden 18,07 18,07 18,07 100,00 100,00 Postdienste 1elekommunikations- dienste (CNC) 782,40 782,40 782,40 900,00	211200-457000	Druckwerke		670,22	670,22	670,22		900,00	229,78-
Sonstige Verbrauchsgüter 13.336,43 13.336,43 13.336,43 12.200,00 1. Geldbezüge der Vertragsbediensteten in handw. Verwendung Geldbezüge der Vertragsbed. Arbeiter nach handw. Verwendung 5.267,36 5.267,36 5.267,36 5.267,36 5.600,00 K-GMG Mehrleistungsvergütu ngen Leistungsvergütu ngen Leistungsvergütu ngen Leistungsvergütu ngen Leistungsvergütu ngen Leistungsprämien 961,79 961,79 961,79 961,79 961,79 960,00 DGB z. Ausgl. Fonds f. Familienbeih. 769,67 769,67 769,67 900,00 Sonstige DGB zur Sozialen Sicherheit 2.034,95 2.034,95 2.004,95 2.000,00 Strom - Beleuchtung von Gebäuden Instandhaltung von Gebäuden Instandhaltung von Sonstigen Anlagen 32,11 32,11 32,11 300,00 Postdienste 18,07 18,07 18,07 100,00 100,00 Telekommunikations- dienste (CNC) 782,40 782,40 782,40 900,00	211200-457100	Druckwerke-Kopienverrechnung		2.294,55	2.294,55	2.294,55		200,00	1.794,55
Geldbezüge der Vertragsbediensteten in handw. Verwendung handw. Verwendung handw. Verwendung Geldbezüge Vertragsbed. Arbeiter nach k.GMG 13.336,43 13.336,43 12.200,00 1.2.200,00 Geldbezüge Vertragsbed. Arbeiter nach k.GMG 5.267,36 5.267,36 5.267,36 5.600,00 5.600,00 K-GMG Mehrleistungsvergütu ngen Leistungsvergütu ngen Leistungsprämien 961,79 961,79 961,79 961,79 961,79 960,00 DGB z.Ausgl. Fonds f. Familienbeih. 769,67 769,67 769,67 769,67 900,00 Sonstige DGB zur Sozialen Sicherheit 2.034,98 4.043,98 4.043,98 4.900,00 Strom - Beleuchtung 32,11 32,11 32,11 32,11 Strom - Beleuchtung 32,11 32,11 32,11 32,11 Instandhaltung von Gebäuden 29,05 29,05 29,05 29,05 Postdienste 18,07 18,07 100,00 Telekommunikations- dienste 326,63 326,63 326,63 Telekommunikations- dienste 782,40 782,40 782,40 782,40	211200-459000	Sonstige Verbrauchsgüter						200,00	200,00-
handw.Verwendung 5.267,36 5.267,36 5.267,36 5.600,00 Geldbezüge VertragsbedArbeiter nach 5.267,36 5.267,36 5.600,00 K-GMG K-GMG 100,00 Mehrleistungsvergütu ngen 961,79 961,79 961,79 Leistungsprämien 769,67 769,67 769,67 1600,00 DGB z. Ausgl. Fonds f. Familienbeih. 769,67 769,67 900,00 Sonstige DGB zur Sozialen Sicherheit 4.043,98 4.043,98 4.043,98 4.090,00 Strom - Beleuchtung 32,11 32,11 300,00 Instandhaltung von Gebäuden 29,05 29,05 20,05 Instandhaltung von Sonstigen Anlagen 29,05 29,05 29,05 Postdienste 18,07 18,07 100,00 Telekommunikations- dienste (CNC) 782,40 782,40 782,40	211200-511000	Geldbezüge der Vertragsbediensteten in		13.336,43	13.336,43	13.336,43		12.200,00	1.136,43
Geldbezige VertragsbedArbeiter nach 5.267,36 5.267,36 5.267,36 5.600,00 K-GMG Mehrleistungsvergütu ngen 100,00 100,00 Leistungsprämien 961,79 961,79 961,79 1600,00 DGB z. Ausg.l. Fonds f. Familienbeih. 769,67 769,67 769,67 961,79 900,00 DGB z. Ausg.l. Fonds f. Familienbeih. 4.043,98 4.043,98 4.043,98 4.043,98 4.043,98 4.000,00 Sonstige DGB zur Sozialen Sicherheit 2.034,95 2.034,95 2.034,95 2.034,95 2.000,00 Strom - Beleuchtung 32,11 32,11 32,11 200,00 Instandhaltung von Gebäuden 18,07 18,07 100,00 Postdienste 18,07 18,07 18,07 100,00 Telekommunikations- dienste 326,63 326,63 326,63 326,0 Telekommunikations- dienste 782,40 782,40 782,40 900,00		handw Verwendung							
K-GMG Mehrleistungsvergütu ngen 100,00 Leistungsprämien 961,79 961,79 961,79 1.600,00 Leistungsprämien 769,67 769,67 769,67 900,00 DGB z.Ausgl. Fonds f. Familienbeih. 769,67 769,67 900,00 Sonstige DGB zur Sozialen Sicherheit 4.043,98 4.043,98 4.900,00 Strom - Beleuchtung 2.034,95 2.034,95 2.034,95 2.000,00 Instandhaltung von Gebäuden 32,11 32,11 32,11 300,00 Instandhaltung von Sonstigen Anlagen 29,05 29,05 300,00 Postdienste 18,07 18,07 100,00 Telekommunikations- dienste (CNC) 782,40 782,40 782,40 961,79	211200-511100	Geldbezüge VertragsbedArbeiter nach		5.267,36	5.267,36	5.267,36		5.600,00	332,64-
Mehrleistungsvergütu ngen 100,00 Leistungsprämien 769,67 769,67 769,67 1.600,00 DGB z.Ausgl. Fonds f. Familienbeih. 769,67 769,67 769,67 961,79 1.600,00 Sonstige DGB zur Sozialen Sicherheit 4.043,98 4.043,98 4.043,98 4.004,39 4.900,00 Strom - Beleuchtung 32,11 32,11 32,11 2000,00 Instandhaltung von Gebäuden 29,05 29,05 29,05 300,00 Instandhaltung von Sonstigen Anlagen 18,07 18,07 100,00 Postdienste 326,63 326,63 400,00 Telekommunikations- dienste 782,40 782,40 782,40		K-GIMIG						000	000
Leistungsprämien 961,79 961,00 DGB z.Ausgl. Fonds f. Familienbeih. 4.043,98 4.043,98 4.043,98 4.043,98 4.043,98 4.043,98 4.043,98 4.043,98 2.034,95 2.034,95 2.034,95 2.034,95 2.000,00 Instandhaltung von Gebäuden Instandhaltung von Sonstigen Anlagen Postdienste 29,05 29,05 29,05 29,05 300,00 Postdienste 18,07 18,07 18,07 100,00 Telekommunikations- dienste (CNC) 782,40 782,40 782,40 782,40 900,00	211200-565000	Mehrleistungsvergütu ngen						100,00	-00,001
DGB z.Ausgl. Fonds f. Familienbeih. 769,67 769,67 769,67 900,00 Sonstige DGB zur Sozialen Sicherheit 4.043,98 4.043,98 4.043,98 4.043,98 4.090,00 Strom - Beleuchtung 2.034,95 2.034,95 2.034,95 2.000,00 Instandhaltung von Gebäuden 32,11 32,11 300,00 Instandhaltung von Sonstigen Anlagen 29,05 29,05 300,00 Postdienste 18,07 18,07 100,00 Telekommunikations- dienste 326,63 326,63 400,00 Telekommunikations- dienste (CNC) 782,40 782,40 900,00	211200-565100	Leistungsprämien		961,79	961,79	961,79		1.600,00	638,21-
Sonstige DGB zur Sozialen Sicherheit 4.043,98 4.043,98 4.043,98 4.043,98 4.900,00 Strom - Beleuchtung 2.034,95 2.034,95 2.034,95 2.000,00 Instandhaltung von Gebäuden 32,11 32,11 32,11 Instandhaltung von Sonstigen Anlagen 29,05 29,05 29,05 Postdienste 18,07 18,07 100,00 Telekommunikations- dienste 326,63 326,63 326,63 Telekommunikations- dienste 782,40 782,40 900,00	211200-580000	DGB z.Ausgl.Fonds f. Familienbeih.		769,67	769,67	29'692		900,006	130,33-
Strom - Beleuchtung Strom - Beleuchtung 2.034,95 2.034,95 2.000,00 Instandhaltung von Gebäuden 32,11 32,11 32,11 200,00 Instandhaltung von Sonstigen Anlagen 29,05 29,05 29,05 300,00 Postdienste 18,07 18,07 18,07 100,00 Telekommunikations- dienste 326,63 326,63 326,63 400,00 Telekommunikations- dienste (CNC) 782,40 782,40 900,00	211200-581000	Sonstige DGB zur Sozialen Sicherheit		4.043,98	4.043,98	4.043,98		4.900,00	856,02-
Instandhaltung von Gebäuden 32,11 32,11 200,00 Instandhaltung von Sonstigen Anlagen 29,05 29,05 29,05 300,00 Postdienste 18,07 18,07 100,00 Telekommunikations- dienste 326,63 326,63 400,00 Telekommunikations- dienste (CNC) 782,40 782,40 900,00	211200-600100	Strom - Beleuchtung		2.034,95	2.034,95	2.034,95		2.000,00	34,95
Instandhaltung von Sonstigen Anlagen 29,05 29,05 29,05 300,00 Postdienste 18,07 18,07 100,00 Telekommunikations- dienste 326,63 326,63 400,00 Telekommunikations- dienste (CNC) 782,40 782,40 900,00	211200-614000	Instandhaltung von Gebäuden		32,11	32,11	32,11		200,00	167,89-
Postdienste 18,07 18,07 100,00 Telekommunikations- dienste 326,63 326,63 400,00 Telekommunikations- dienste (CNC) 782,40 782,40 900,00	211200-618000	Instandhaltung von Sonstigen Anlagen		29,05	29,05	29,05		300,00	270,95-
Telekommunikations- dienste 326,63 326,63 400,00 Telekommunikations- dienste (CNC) 782,40 782,40 900,00	211200-630000	Postdienste		18,07	18,07	18,07		100,00	81,93-
Telekommunikations- dienste (CNC) 782,40 782,40 782,40 900,00	211200-631000	Telekommunikations- dienste		326,63	326,63	326,63		400,00	73,37-
	211200-631100	Telekommunikations- dienste (CNC)		782,40	782,40	782,40		900,006	117,60-

RECHNUNGSABSCHLUSS 2018 - Marktgemeinde St.Paul i. Lav. 2 Ordentlicher Haushalt Einnahmen

Seite: 2

24 24000 240000+804000 240000+810000 240000+810100 240000+829000			232000+860000	23200 232000+817000	23			22000	3		Voranschlagsstelle
VORSCHULISCHE ERZIEHUNG Kindergarten St.Paul Veräuss.von bezog. Lebensmitteln (Essen) Kindergarten- Elternbeiträge Elternbeiträge Sommerkindergarten Sonst.Einnahmen (Div.Ausg.u.Aktivitäten)	Summe Abschnitt 23	Summe Teilabschnitt 23200	Schulerbeiorderung Lfd.Transferzahlg. vom Bund (FA-Schülerbeförderung)	Schulerbetreuung Kostenbeiträge (Kostenersätze) für	FÖRDERUNG DES UNTERRICHTES	Summe Abschnitt 22	Summe Teilabschnitt 22000	Berufsbildende Pflichtschulen	Summe Abschnitt 21	Summe Teilabschnitt 21120	
362,73 2.837,56											Anfängl. Rest
4.476,28 25.191,52 1.509,11 2.472,51	35.481,48	35.481,48	32.895,00	2.586,48					133.187,44	20.065,82	Soll
4.839,01 28.029,08 1.509,11 2.472,51	35.481,48	35.481,48	32.895,00	2.586,48					133.187,44	20.065,82	Gesamtsoll
4.621,28 25.170,06 1.481,83 2.472,51	35.481,48	35.481,48	32.895,00	2.586,48					133.187,44	20.065,82	\st
217,73 2.859,02 27,28											Schl. Rest
8.900,00 24.900,00 1.500,00 2.500,00	34.300,00	34.300,00	32.900,00	1.400,00					132.500,00	20.000,00	Voranschlag u. Nachtrag
4,423,72- 291,52 9,11 27,49-	1.181,48	1.181,48	5,00-	1.186,48					687,44	65,82	Mehr Weniger

RECHNUNC 1 Ordentlicher	RECHNUNGSABSCHLUSS 2018 - Marktgemeinde St 1 Ordentlicher Haushalt Ausgaben		.Paul i. Lav.				Se	Seite: 26
Voranschlagsstelle		Anfängl. Rest	Soll	Gesamtsoll	lst	Schl. Rest	Voranschlag u. Nachtrag	Mehr Weniger
211200-700000	Mietzinse- Servicemiete Canon		182,57	182,57	182,57		200,00	17,43-
211200-700010	Mietzinse (Leasingrate) Kopiergerät		1.520,16	1.520,16	1.520,16		1.500,00	20,16
211200-700100	Mietzinse an St.P.Err.u.Betr.GesmbH		9.544,80	9.544,80	9.544,80		9.500,00	44,80
211200-700200	Betriebskosten an St.P.Gem.Err.u.Betr.GmbH	I	16.737,96	16.737,96	16.737,96		16.900,00	162,04-
211200-720100	Wirtschaftshofleist. Arbeiter		2.227,00	2.227,00	2.227,00		2.600,00	373,00-
211200-720110	Wirtschaftshofleist. Saisonarbeiter		00'006	00'006	00'006		2.700,00	1.800,00-
211200-720200	Wirtschaftshofleist. Lkw-u. Maschinen		982,75	982,75	982,75		1.200,00	217,25-
211200-728000	Entgelte f.sonstige Leistungen		1.385,24	1.385,24	1.385,24		1.900,00	514,76-
211200-775000	Kap.Transferzahlung an Unternehmen		5.000,00	5.000,00	5.000,00		5.000,00	
	Summe Teilabschnitt 21120	5.815.65	80.761.04	86.576.69	86.576.69		84.600.00	3.838.96-
	Summe Abschnitt 21	5.815,65	535.779,25	541.594,90	541.594,90		547.300,00	11.520,75-
22	BERLIESBII DENDER LINTERRICHT							
22000	Berufsbildende Pflichtschulen							
220000-751000	Lfd.Transferzhlg. an Land (Schulerh.Beitr		58.343,10	58.343,10	58.343,10		58.300,00	43,10
	Berufssch.)							
	Summe Teilabschnitt 22000		58.343,10	58.343,10	58.343,10		58.300,00	43,10
	Summe Abschnitt 22		58.343,10	58.343,10	58.343,10		58.300,00	43,10
23	FÖRDERUNG DES UNTERRICHTES							
23200	Schülerbetreuung							
232000-620000	Transporte		50.495,63	50.495,63	50.495,63		50.500,00	4,37-
	Summe Teilabschnitt 23200		50.495,63	50.495,63	50.495,63		50.500,00	4,37-
	Summe Abschnitt 23		50.495,63	50.495,63	50.495,63		50.500,00	4,37-
24 24000	VORSCHULISCHE ERZIEHUNG Kindergarten St.Paul							
240000-006000	Sonstige Grundstückseinrichtigungen		7.058,86	7.058,86	7.058,86		6.000,00	1.058,86
240000-010000	Gebäude		2.434,97	2.434,97	2.434,97		3.500,00	1.065,03-
240000-400000	Geringw. Wirtschaftsgüter d. Anl. Vermögens		3.868,23	3.868,23	3.868,23		4.000,00	131,77-
240000-430000	Lebensmittel		593,16	593,16	593,16		200,00	93,16

240000+868000 Lfd.Transferzhlg.v.priv.Haushalten 240000+870000 Kap.Transferzahlung v. Bund (KIG)	Ford.Eiternbeitrage) 240000+861500 Lfd. Transferzahl von Ländern (Kinder-Stipendium)	(IIIIegiat.Delii.) 240000+861000 Lfd.Transferz.v. La 240000+861200 Lfd.Transferzahlun	240000+860000 Lfd.Transferzhlg.v.Bundessozialamt	Voranschlagsstelle
priv.Haushalten ng v. Bund (KIG)	e) ron Ländern n)	(illegiat.belli.) Lfd.Transferz.v. Land - Landesbeiträge Lfd.Transferzahlung. von Ländern (LM	Bundessozialamt	
				Anfängl. Rest
50,00 2.375,00	6.959,99	88.418,60	3.695,50	Soll
50,00 2.375,00	6.959,99	88.418,60	3.695,50	Gesamtsoll
50,00 2.375,00	6.959,99	88.418,60	3.695,50	st
				Schl. Rest
2.400,00		88.400,00 6.500,00	3.700,00	Voranschlag u. Nachtrag
50,00 25,00-	6.959,99	18,60 6.500,00-	4,50-	Mehr Weniger

RECHNUNGSABSCHLUSS 2018 - Marktgemeinde St.Paul i. Lav. 2 Ordentlicher Haushalt Einnahmen

Seite: 27

Voranschlagsstelle	Φ	Anfängl. Rest	Soll	Gesamtsoll	ıst	Schl. Rest	Voranschlag u. Nachtrag	Mehr Weniger
240000-430100	Lebensmittel (Essen - Ganztagskinderg.)		4.040,35	4.040,35	4.040,35		8.500,00	4.459,65-
240000-430200	Essen Sommerkindergarten		432,36	432,36	432,36		400,00	32,36
240000-451000	Brennstoffe		3.626,52	3.626,52	3.626,52		4.300,00	673,48-
240000-454000	Reinigungsmittel		923,15	923,15	923,15		1.000,00	76,85-
240000-456000	Schreib-, Zeichen- u.sonst.Büromittel		97,85	97,85	97,85		300,00	202,15-
240000-457000	Druckwerke		574,87	574,87	574,87		200,00	74,87
240000-459000	Sonstige Verbrauchsgüter		87,13	87,13	87,13		200,00	112,87-
240000-510000	Geldbezüge der Vertragsbediensteten der		56.047,88	56.047,88	56.047,88		56.100,00	52,12-
	Verwaltung							
240000-510100	Geldbezüge für Angestellte n.d.K-GMG		60.465,60	60.465,60	60.465,60		60.300,00	165,60
240000-511000	Geldbezüge Vertragsbed.in		43.829,39	43.829,39	43.829,39		44.500,00	-19'029
	handw.Verwendung							
240000-511100	Geldbez.VertragsbedArb.n.d.K-GMG		18.250,56	18.250,56	18.250,56		20.000,00	1.749,44-
240000-523000	Geldbezüge der nicht ganzjährig besch.		38.455,39	38.455,39	38.455,39		40.700,00	2.244,61
	Arbeiter							
240000-560000	Reisegebühren		371,94	371,94	371,94		00'009	228,06-
240000-565000	Mehrleistungsvergütu ngen		109,13	109,13	109,13		200,00	-28'06
240000-565100	Leistungsprämien		1.772,76	1.772,76	1.772,76		5.300,00	3.527,24-
240000-580000	DGB z. Ausgl. Fonds f. Familienbeih.		6.478,08	6.478,08	6.478,08		6.700,00	221,92-
240000-581000	Sonstige DGB zur sozialen Sicherheit		40.300,26	40.300,26	40.300,26		41.400,00	1.099,74-
240000-581300	Betriebliche Kollektivversicherung gem. §72						300,00	300,000
	K-GMG			i	i i			1
240000-600000	Strom		794,21	794,21	794,21		1.100,00	305,79-
240000-614000	Instandhaltung von Gebäuden		563,05	563,05	563,05		00'006	336,95-
240000-618000	Instandhaltung von Sonstigen Anlagen		314,56	314,56	314,56		300,00	14,56
240000-630000	Postdienste						200'00	200,000
240000-631000	Telekommunikations- dienste		465,85	465,85	465,85		200'00	34,15-
240000-670000	Versicherungen		901,51	901,51	901,51		900,006	1,51
240000-701000	Pachtzinse		383,65	383,65	383,65		400,00	16,35-
240000-711000	Gebühren f.d.Benütz. v.Gemeindeeinricht.		1.090,74	1.090,74	1.090,74		1.100,00	9,26-
720400	uanlagen gem.FAG		3 077 00	3 077 00	3 077 00		3 200 00	123 00-
740000-120100	Will benalth in the benefit		00.5	00,	00.		0.001.0	20,03

240100+861200	240100+861000	240100+829000	240100+810000	24010 240100+804000		Voranschlagsstelle
Lfd.Transferzahlung von Ländern (LM	Lfd.Transferzahlg.v.Land-Landesbeiträge	Sonst. Einnahmen (Div.Ausg.u.Aktivitäten)	(KG-Essen) Elternbeiträge	Kindergruppe im Bildungscampus Veräusserung von bezog.Lebensmitteln	Summe Teilabschnitt 24000	
				29,82	3.200,29	Anfängl. Rest
17.613,20	23,483,00	1.318,05	634,06	2.983,11	135.148,51	Soll
17.613,20	23.483,00	1.318,05	634,06	3.012,93	138.348,80	Gesamtsoll
17.613,20	23.483,00	1.318,05	634,06	2.923,48	135.244,77	lst
				89,45	3.104,03	Schl. Rest
18.300,00	23.500,00	1.300,00	600,00	3.000,00	138.800,00	Voranschlag u. Nachtrag
686,80-	17,00-	18,05	34,06	16,89-	3.651,49-	Mehr Weniger

Förd.Elternbeitr.)

RECHNUN 1 Ordentlicher	RECHNUNGSABSCHLUSS 2018 - Marktgemeinde St.Paul i. Lav. 1 Ordentlicher Haushalt Ausgaben	de St.Paul i. Lav.				Seite:	te: 30
Voranschlagsstelle	Anfängl. Rest	est Soll	Gesamtsoll	Ist	Schl. Rest	Voranschlag u. Nachtrag	Mehr Weniger
240000-720110	Wirtschaftshofleist. Saisonarbeiter	4.320,00	4.320,00	4.320,00		5.000,00	-00'089
240000-720200	Wirtschaftshofleist. Lkw-u. Maschinen	729,00	729,00	729,00		800,00	71,00-
240000-728000	Entgelte für sonst. Leistungen	1.127,27	1.127,27	1.127,27		1.600,00	472,73-
240000-728100	Entgelte f.sonstige Leistungen (Ferialnraktikanten)	264,32	264,32	264,32		300'00	35,68-
240000-729000	Sonstige Ausgaben (Div. Ausg.u. Aktivitäten)	2.353,23	2.353,23	2.353,23		2.500,00	146,77-
	Summe Teilabschnitt 24000	306.202,83	306.202,83	306.202,83		324.100,00	17.897,17-
24010	Kindergruppe im Bildungscampus						
240100-043000	Betriebsausstattung	975,00	975,00	975,00		1.000,00	25,00-
240100-400000	Geringwertige Wirtschaftsg.d.Anlageverm.	804,85	804,85	804,85		200'00	304,85
240100-430000	Lebensmittel	172,70	172,70	172,70		200'00	27,30-
240100-430100	Lebensmittel (Mittagessen)	2.978,10	2.978,10	2.978,10		3.000,00	21,90-
240100-454000	Reinigungsmittel	109,44	109,44	109,44		300,00	190,56-
240100-456000	Schreib-, Zeichen- und sonstige Büromittel	70,28	70,28	70,28		200'00	129,72-
240100-457000	Druckwerke	108,45	108,45	108,45		200'00	91,55-
240100-510000	Vertragsbedienstete der Verwaltung	42.998,48	42.998,48	42.998,48		43.000,00	1,52-
240100-511000	Geldbezüge der Vertragsbed.in	3.589,37	3.589,37	3.589,37		4.000,00	410,63-
	handw.Verwendung						
240100-511100	Geldbez.Vertragsbed.Arb. n.d.K-GMG	20.989,92	20.989,92	20.989,92		21.000,00	10,08-
240100-522000	Angestellte nicht ganzjährig beschäftigt	3.791,09	3.791,09	3.791,09		4.400,00	608,91-
240100-560000	Reisegebühren	117,08	117,08	117,08		200,00	82,92-
240100-565100	Leistungsprämien	1.238,53	1.238,53	1.238,53		1.600,00	361,47-
240100-580000	DGB zum Ausgleichsfonds für Familienbeih.	2.815,47	2.815,47	2.815,47		2.800,00	15,47
240100-581000	Sonstige Dienstgeberbeiträge zur soz. Sicherh.	14.869,89	14.869,89	14.869,89		16.000,00	1.130,11-
240100-581300	Betriebliche Kollektivversicherung gem. §72 K-GMG	168,84	168,84	168,84		200,00	31,16-
240100-618000	Instandhaltung von sonstigen Anlagen					200,00	200,00-
240100-631000	Telekommunikationsdienste	80,00	80,00	80,00		200,00	120,00-
240100-720010	Betriebskostenersatz an VS St.Paul	1.500,00	1.500,00	1.500,00		1.800,00	300,00-
240100-720100	Wirtschaftshofleist. Arbeiter	323,00	323,00	323,00		1.000,00	-00'229
240100-720110	Wirtschaftshofleist. Saisonarbeiter	487,50	487,50	487,50		200,00	12,50-
240100-720200	Wirtschaftshofleist.Lkw-u.Maschinen	71,50	71,50	71,50		200,00	128,50-

2	71
2 Ordentlicher Haushalt Einnahmen	RECHNUNGSABSCHLUSS 2018 - Marktgemeinde St.Paul i. Lav.

Voranschlagsstelle		Anfängl. Rest	Soll	Gesamtsoll	lst	Schl. Rest	Voranschlag u. Nachtrag	Mehr Weniger
	Summe Teilabschnitt 24010	29,82	46.031,42	46.061,24	45.971,79	89,45	46.700,00	668,58-
24020	Kindergarten Granitztal							
240200+804000	Veräusserung von bezog. Lebensmitteln	41,00		41,00		41,00		
	(KG-Essen)							
240200+810000	Kindergarten- Elternbeiträge	3,49-	6.363,92	6.360,43	6.338,37	22,06	6.400,00	36,08-
240200+829000	Sonst.Einnahmen (Div.Ausg.u.Aktivitäten)		1.049,90	1.049,90	1.049,90		1.000,00	49,90
240200+861000	Lfd.Transferzahlg.v. Land-Landesbeiträge		32.467,80	32.467,80	32.467,80		32.500,00	32,20-
240200+861200	Lfd.Transferzahlung. von Ländern(LM		4.952,24	4.952,24	4.952,24		5.000,00	47,76-
240200+861500	Lfd.Transferzahlung von Ländern (Kinder-Stipendium)		1.563,64	1.563,64	1.563,64			1.563,64

Voranschlagsstelle		Anfängl. Rest	Soll	Gesamtsoll	lst	Schl. Rest	Voranschlag u. Nachtrag	Mehr Weniger
730000	Control of the first oction of the control of the c		046.40	046.40	048.40		00 007	746.40
0100-720000	Coopies Amazahas (Div Anazan Aldinidata)		040,40	040,40	040,40		400,00	140,40
240 100-7 23000	Soristige Ausgabert (DIV.Ausg.u.Aktivitatert)		1.241,10	1.241,10	1.241,10		104 200,00	20,00
	Summe Tellabschnitt 24010		100.347,07	100.347,07	100.347,07		104.200,00	3.802,93
24020	Kindergarten Granitztal		07.077	07.7	07.0		10000	000
240200-400000	Geringwertige Wirtschaftsg.d. Anlageverm.		443,18	443,18	443,18		00'00/	-29,062
240200-430000	Lebensmittel		170,56	170,56	170,56		200,00	29,44-
240200-454000	Reinigungsmittel		212,62	212,62	212,62		200,00	12,62
240200-456000	Schreib-, Zeichen- u.sonstige Büromittel		37,32	37,32	37,32		200,00	162,68-
240200-457000	Druckwerke		41,45	41,45	41,45		200,00	158,55-
240200-457100	Druckwerke (Kopienverrechnung)		150,00	150,00	150,00		200,00	50,00-
240200-459000	Sonstige Verbrauchsgüter		4,38	4,38	4,38		100,00	95,62-
240200-510100	Geldbezüge für Angestellte n.d.K-GMG		30.745,80	30.745,80	30.745,80		30.700,00	45,80
240200-511000	Geldbezüge der Vertragsbed.in		26.377,05	26.377,05	26.377,05		26.400,00	22,95-
	handw.Verwend.							
240200-560000	Reisegebühren		181,80	181,80	181,80		300,00	118,20-
240200-565000	Mehrleistungsvergütu ngen		169,92	169,92	169,92		200,00	30,08-
240200-565100	Leistungsprämien		2.273,40	2.273,40	2.273,40		2.200,00	73,40
240200-580000	DGB zum Ausgleichfonds f. Familienbeih.		2.333,38	2.333,38	2.333,38		2.300,00	33,38
240200-581000	Sonstige Dienstgeberbeiträge z.soz. Sich.		12.705,71	12.705,71	12.705,71		12.700,00	5,71
240200-614000	Instandhaltung von Gebäuden		65,09	62'09	62,09		200,00	137,91-
240200-618000	Instandhaltung von sonstigen Anlagen		26,75	26,75	26,75		100,00	73,25-
240200-630000	Porto		25,65	25,65	25,65		100,00	74,35-
240200-631000	Telekommunikations- dienste		478,20	478,20	478,20		200,00	21,80-
240200-720000	Sonstige Ausgaben (Lohnkostenersatz an VS-Granitztal)		5.000,00	5.000,00	5.000,00		5.000,00	
240200-720100	Wirtschaftshofleist. Arbeiter		884,00	884,00	884,00		1.600,00	716,00-
240200-720110	Wirtschaftshofleist. Saisonarbeiter		397,50	397,50	397,50		900,00	502,50-
240200-720200	Wirtschaftshofleist. Lkw-u. Maschinen		209,00	209,00	209,00		400,00	191,00-
240200-728000	Entaelte f.sonst. Leistungen		239,83	239,83	239,83		400,00	160,17-
240200-728100	Entgelte für sonst.Leistungen (Ferialprakt.)		264,32	264,32	264,32		300,00	35,68-
240200-729000	Sonstige Ausgaben (Div.Ausg.u.Aktivitäten)		943,94	943,94	943,94		1.000,00	-90'95
			0.400	04 277 05	20 770 00		07 400 00	700 45

2 Ordentlicher Haushalt Einnahmen	RECHNUNGSABSCHLUSS 2
	SS 2018 - Marktgemeinde St.Paul i. Lav.
A B B B B B B B B B B B B B B B B B B B	
	Seite: 33

	Anfängl. Rest	Soll	Gesamtsoll	st	Schl. Rest	Voranschlag u. Nachtrag	Mehr Weniger
Sonstige Einrichtungen und Maßnahmen							
Summe Teilabschnitt 24900	3 267 63	207 577 42	220 072 02	227 588 54	2 256 5/	230 400 00	2 822 57
Außerschulische Jugenderziehung							
Schülerhorte - Tagesheim							
Leistungserlöse	859,00	17.730,00	18.589,00	17.937,00	652,00	19.000,00	1.270,00-
Leistungserlöse (GTS)		3.725,00	3.725,00	2.955,00	770,00		3.725,00
Leistungserlöse Ferienbetreuung	50,00	2.180,00	2.230,00	2.410,00	180,00-	2.200,00	20,00-
Sonstige Einnahmen		1.112,30	1.112,30	862,40	249,90	1.000,00	112,30
Lfd.Transferzahlung. von Ländern		23.483,00	23.483,00	23.483,00		23.500,00	17,00-
Landesbeiträge							
Lfd.Transferz.v.Träg öffentl.Rechts - AMS		7.250,14	7.250,14	7.250,14		7.300,00	49,86-
Kap.Transferzahlung v. Bund (GTS)						55.000,00	55.000,00-
	Sonstige Einrichtungen und Maßnahmen Summe Teilabschnitt 24900 Summe Abschnitt 24 Außerschulische Jugenderziehung Schülerhorte - Tagesheim Leistungserlöse Leistungserlöse (GTS) Leistungserlöse Ferienbetreuung Sonstige Einnahmen Lfd. Transferzahlung. von Ländern Landesbeiträge Lfd. Transferz. v. Träg öffentl. Rechts - AMS Kap. Transferzahlung v. Bund (GTS)	en und Maßnahmen 24900 enderziehung sheim S) enbetreuung von Ländern öffentl.Rechts - AMS v. Bund (GTS)	Anfängl. Rest en und Maßnahmen 24900 3.267,62 227.57 enderziehung heim 859,00 17.73 S) snbetreuung 50,00 1.11 von Ländern öffentl:Rechts - AMS v. Bund (GTS)	Anfängl. Rest Soll en und Maßnahmen 24900 3.267,62 227.577,43 enderziehung heim 859,00 3.725,00 enbetreuung 50,00 2.180,00 1.112,30 von Ländern öffentl.Rechts - AMS 7.250,14	en und Maßnahmen 24900 3.267,62 227.577,43 230.845,05 227.588,19 enderziehung heim 859,00 17.730,00 3.725,00 3.725,00 3.725,00 3.725,00 2.180,00 2.180,00 2.112,30 von Ländern öffentl.Rechts - AMS v. Bund (GTS) Anfängl. Rest Soll Gesamtsoll Gesamtsoll 423.883,00 17.937,43 230.845,05 227.588,19 237.588,19	Anfängl. Rest Soll Gesamtsoll Ist en und Maßnahmen 24900 3.267,62 227.577,43 230.845,05 227.588,51 enderziehung sheim 859,00 17.730,00 3.725,00 3.725,00 2.180,00	Anfängl. Rest Soll Gesamtsoll Ist Schl. Rest 1 en und Maßnahmen 124900 3.267,62 227.577,43 230.845,05 227.588,51 3.256,54 enderziehung heim 859,00 17.730,00 3.725,00 3.725,00 3.725,00 2.180,00 2.23483,00 23.483,00 23.483,00 23.483,00 23.483,00 23.483,00 23.483,00 23.483,00 23.483,00 23.483,00

	Summe Teilabschnitt 25000	909,00	55.480,44	56.389,44	54.897,54	1.491,90	108.000,00	52.519,56-
	Summe Abschnitt 25	909,00	55.480,44	56.389,44	54.897,54	1.491,90	108.000,00	52.519,56-
26	SPORT UND AUSSERSCHUL.							
	LEIBESERZIEHUNG							
26200	Sportanlagen St.Paul							
262000+829000	Sonstige Einnahmen		407,17	407,17	407,17		300,00	107,17
262000+864000	Lfd.Transferz.v.Träg öffentl.Rechts AMS		7.808,09	7.808,09	7.808,09		7.000,00	808,09

RECHNUNG 1 Ordentlicher I	RECHNUNGSABSCHLUSS 2018 - Marktgemeinde Sign Ordentlicher Haushalt Ausgaben	gemeinde St.	t.Paul i. Lav.		-		Se	Seite: 34
Voranschlagsstelle		Anfängl. Rest	Soll	Gesamtsoll	<u>Ist</u>	Schl. Rest	Voranschlag u. Nachtrag	Mehr Weniger
24900 249000-751000	Sonstige Einrichtungen und Maßnahmen Lfd. Transferzahlg.an Länder, Landesf. (Kinderbetreuungseinr.)		61.646,01	61.646,01	61.646,01		61.300,00	346,01
	Summe Teilabschnitt 24900 Summe Abschnitt 24		61.646,01	61.646,01	61.646,01		61.300,00	346,01
25	Außerschulische Jugenderziehung Schülerhorte - Tagesheim							
250000-043000	Betriebsausstattung (GTS)		14.455,20	14.455,20	14.455,20		55.000,00	40.544,80-
250000-400000	Geringwertige Wirtschaftsg.d. Anlageverm.		197,04	197,04	197,04		300,00	102,96-
250000-459000	Sonstige Verbrauchsgüter		196,93	196,93	196,93		300,00	103,07-
250000-522000	Geldbezüge der nicht ganzj.besch.		29.759,23	29.759,23	29.759,23		43.500,00	13.740,77-
250000-522020	Geldbezüge d.Angest.nicht		5.892,01	5.892,01	5.892,01			5.892,01
	ganzj.besch.(GTS)							
250000-560000	Reisegebühren		168,00	168,00	168,00		200,00	32,00-
250000-565100	Leistungsprämien		683,44	683,44	683,44		1.100,00	416,56-
250000-580000	DGB zum Ausgleichsfonds f. Fam.Beih.		1.462,09	1.462,09	1.462,09		1.800,00	337,91-
250000-581000	Sonstige DGB zur soz. Sicherheit		8.515,19	8.515,19	8.515,19		10.600,00	2.084,81-
250000-700000	Mietzinse (1 Klasse)		4.881,72	4.881,72	4.881,72		5.400,00	518,28-
250000-720000	Personalkostenersatz an VS.St.Paul		1.000,00	1.000,00	1.000,00		1.000,00	
250000-720100	Wirtschaftshofleist. Arbeiter		68,00	00'89	00'89		100,00	32,00-
250000-720110	Wirtschaftshofleist. Saisonarbeiter		217,50	217,50	217,50		400,00	182,50-
250000-720200	Wirtschaftshofleist. Lkw-u.Maschinen		5,50	5,50	5,50		100,00	94,50-
250000-728000	Entgelte für sonst. Leistungen		900'006	00'006	00'006		1.500,00	-00'009
250000-728100	Entgelte für sonstige Leistungen (Ferialprakt.)	(t.)	909,82	909,82	909,82		1.500,00	590,18-
250000-729100	Sonstige Ausgaben		1.222,52	1.222,52	1.222,52		1.300,00	77,48-
	Summe Teilabschnitt 25000		70.534,19	70.534,19	70.534,19		124.100,00	53.565,81-
	Summe Abschnitt 25		70.534,19	70.534,19	70.534,19		124.100,00	53.565,81-
26	SPORT UND AUSSERSCHUL. LEIBESERZIEHUNG							
26200	Sportanlagen St.Paul		, C	03 530	0 4 4 4 0		0000	044.50
262000-020000 262000-050000	Maschinen und Maschinelle Anlagen Sonderanlagen		955,50	955,50	06,668		2.000,00	2.000,00-

2 C	굔
)rdentl	RECHNUNGSABSCHLUSS 2018 - Ma
icher l	UNG
Haush	SAB
alt Einna	SCH
t Einnahme	SNT
en	S 20
	18 - 1
	Mark
	larktgemeinde St.Paul i. Lav
	neina
	de Si
	.Pau
	av.

35

262000+870000	Voranschlagsstelle
Kap.Transferzahlung v. Bund (KIG)	
	Anfängl. Rest
1.875,00	Soll
1.875,00	Gesamtsoll
1.875,00	īst
	Schl. Rest
	Voranschlag u. Nachtrag
1.875,00	Mehr Weniger

Summe Teilabschnitt 26200 Sportanlage Granitztal 10.090,26 10.090,26 10.090,26 7.300,00 2.790,26

RECHNUN 1 Ordentlicher	RECHNUNGSABSCHLUSS 2018 - Marktgemeinde St. 1 Ordentlicher Haushalt Ausgaben	st.Paul i. Lav.				Seite:	te: 36
Voranschlagsstelle	e Anfängl. Rest	Soll	Gesamtsoll	<u>18</u>	Schl. Rest	Voranschlag u. Nachtrag	Mehr Weniger
262000-400000 262000-401000	Geringw. Wirtschaftsgüter d. Anl.Vermögens Wirtschaftsgüter des Umlaufvermögens	130,08	130,08	130,08		400,00	269,92-
262000-452000	Treibstoffe	452,26	452,26	452,26		500,00	47,74-
262000-523000	Geldbezüge für Arbeiter nicht ganz- jährig	8.610,85	8.610,85	8.610,85		9.300,00	689,15-
	beschäftigt						
262000-565100	Leistungsprämien	174,46	174,46	174,46		300,00	125,54-
262000-580000	DGB z. Ausgleichsfonds f. Fam.Beihilfen	342,62	342,62	342,62		400,00	57,38-
262000-581000	Sonstige DGB zur sozialen Sicherheit	1.994,62	1.994,62	1.994,62		2.500,00	505,38-
262000-600000	Strom	1.679,40	1.679,40	1.679,40		2.800,00	1.120,60-
262000-613000	Instandh.v.Grundst. Einrichtungen	2.154,06	2.154,06	2.154,06		2.600,00	445,94-
	(Sportanlage)						
262000-613100	Instandh.v.Grundst. Einricht. (Rodelbahn	150,36	150,36	150,36		800,00	-49,64-
	Johannesberg)						
262000-613200	Instandh von Grundst.Einricht. (Eislaufplatz)	589,36	589,36	589,36		200,00	110,64-
262000-614000	Instandhaltung von Gebäuden	519,08	519,08	519,08		300,00	219,08
262000-616000	Instandhaltung v. Maschinen u.masch. Anl.	217,73	217,73	217,73		400,00	182,27-
262000-670000	Versicherungen	445,64	445,64	445,64		400,00	45,64
262000-701100	Pachtzinse Rodelbahn					00'009	-00'009
262000-710000	Öffentliche Abgaben ohne Geb.gem.FAG	111,79	111,79	111,79		100,00	11,79
262000-711000	Gebühren f.d. Benütz. v. Gemeindeeinricht.	861,76	861,76	861,76		800,00	61,76
	uanlagen gem.FAG						
262000-720100	Wirtschaftshofleist. Arbeiter	11.883,00	11.883,00	11.883,00		12.000,00	117,00-
262000-720110	Wirtschaftshofleist. Saisonarbeiter	3.625,00	3.625,00	3.625,00		7.000,00	3.375,00-
262000-720200	Wirtschaftshofleist. Lkw-u. Maschinen	5.045,00	5.045,00	5.045,00		5.200,00	155,00-
262000-728000	Entgelte für sonstige Leistungen					800'00	-00'008
262000-757000	Lfd. Transferzhlg.an priv. Institutionen (ASC)	1.417,00	1.417,00	1.417,00		2.400,00	-00'586
262000-777100	Kap. Transferzahlung an private Organ. (ASC)					1.000,00	1.000,00-
	Summe Teilabschnitt 26200	41.359,57	41.359,57	41.359,57		54.700,00	13.340,43-
26210	Sportanlage Granitztal						
262100-400000	Geringwert.Wirtsch. Güter d. Anlagevermög.	14,48	14,48	14,48		100,00	85,52-
262100-600000	Strom	718,14	718,14	718,14		00'009	118,14
262100-613000	Instandh.v.sonst. Grundstückseinricht.					400,00	400,00-
262100-614000	Instandhaltung von Gebäuden					100,00	100,00-
262100-670000	Versicherungen	148,55	148,55	148,55		100,00	48,55
262100-711000	Gebühren f.d.Benütz. v.Gemeindeeinricht.	8,50	8,50	8,50		100,00	91,50-
	uanlagen gem.FAG						

RECHNUNG 2 Ordentlicher F	RECHNUNGSABSCHLUSS 2018 - Marktgemeinde St.Paul i. Lav. 2 Ordentlicher Haushalt Einnahmen	ktgemeinde St.	Paul i. Lav.				Sei	Seite: 37
Voranschlagsstelle		Anfängl. Rest	Soll	Gesamtsoll	ist	Schl. Rest	Voranschlag u. Nachtrag	Mehr Weniger
	Summe Teilabschnitt 26210							
26900 269000+824000	Sport - Sonst.Einricht.und Maßnahmen Leihgebühren - E-Bikes		99,00	99,00	99,00		100,00	1,00-
	Summe Teilabschnitt 26900		99,00	99,00	99,00		100,00	1,00-
	Summe Abschnitt 26		10.189,26	10.189,26	10.189,26		7.400,00	2.789,26
27 27000	ERWACHSENENBILDUNG Volkshochschulen							
	Summe Teilabschnitt 27000							
	Summe Gruppe 2	4.176,62	461.916,05	466.092,67	461.344,23	4.748,44	512.600,00	50.683,95-

Sandara Landara Augusta							
Voranschlagsstelle	Anfängl. Rest	Rest Soll	Gesamtsoll	Ist	Schl. Rest	Voranschlag u. Nachtrag	Mehr Weniger
262100-720100	Wirtschaftshofleist. Arbeiter	1.530.00	1.530,00	1.530,00		2.800,00	1.270,00-
262100-720110	Wirtschaftshofleist. Saisonarbeiter	885,00	885,00	885,00		2.000,00	1.115,00-
262100-720200	Wirtschaftshofleist. Lkw-u. Maschinen	1.183,25	1.183,25	1.183,25		2.000,00	816,75-
262100-728000	Entgelte für sonstige Leistungen					00'009	-00'009
	Summe Teilabschnitt 26210	4.487,92	4.487,92	4.487,92		8.800,00	4.312,08-
26900	Sport - Sonst Einricht und Maßnahmen						
269000-729000	Sonstige Ausgaben (Fitmarsch)	103,41	103,41	103,41		200,00	-69'96
269000-729100	Sonstige Ausgaben (E-Bikes)	00'06	00'06	90,00		100,00	10,00-
269000-729200	Sonstige Ausgaben R	496,60	496,60	496,60		200'00	3,40-
269000-729400	Sonstige Ausgaben (Sportveranstaltungen)	1.371,90	1.371,90	1.371,90		1.500,00	128,10-
269000-757000	Lfd.Transf.an priv. Inst.(Subv. A S C)	2.500,00	2.500,00	2.500,00		2.500,00	
269000-757100	Lfd. Transferzhlg.an priv. Institutionen	200,000	200'00	200,00		1.600,00	1.100,00
	(Sonstige Vereine)						
269000-757300	Transferz.a.priv. Inst.(Subv. Tennismann.)	00'008	800'00	800,00		800,00	
269000-757400	Lfd.Transf.a.priv. Inst. (TTC- Tischtennis)	200,00	200'00	200,00		200,00	
269000-757800	Lfd.Transferzahlg. an priv.Inst.(Laufgem.)	1.800,00	1.800,00	1.800,00		1.800,00	
	Summe Teilabschnitt 26900	8.161,91	8.161,91	8.161,91		9.500,00	1.338,09-
	Summe Abschnitt 26	54.009,40	54.009,40	54.009,40		73.000,00	18.990,60-
75	ERWACHSENENBILDUNG						
27000	Volkshochschulen						
270000-757000	Lfd.Transferzahlung. an priv. Institut.	200,00	200,00	200,00		200,00	
	Summe Teilabschnitt 27000	200,00	200,00	200,00		200,00	
	Summe Abschnitt 27	200,00	200,00	200,00		200,00	
	Summa Grunna 2	1 321 935 33	1 327 750 98	1 327 750 98		1 430 100 00	108 164 67-

2 Ordentlicher Haushalt Einnahmen	RECHNUNGSABSCHLUSS 2018 - Marktgemeinde St.Paul i. Lav.
	Seite:

36 36100 361000+803000		32200		3 32 32000 320000+817000	Voranschlagsstelle
HEIMATPFLEGE Gemeinde-Archiv Veräußerung von Handelswaren	Summe Teilabschnitt 32200 Summe Abschnitt 32	Summe Teilabschnitt 32000 Maßnahmen der Musikpflege		KUNST,KULTUR UND KULTUS MUSIK UND DARSTELLENDE KUNST Musikschule Beiträge zum Sachaufwand	≯lle
					Anfängl. Rest
60,00	3.549,29	3.549,29		3.549,29	Soll
60,00	3.549,29	3.549,29		3.549,29	Gesamtsoll
60,00	3.549,29	3.549,29		3.549,29	Ist
					Schl. Rest
	3.400,00	3.400,00		3.400,00	Voranschlag u. Nachtrag
60,00	149,29	149,29		149,29	Mehr Weniger

ND KULTUS Anfängl. Rest Soll Gesamtsoll Ist Schl. Rest Voranschlag FELLENDE KUNST 12,699,00 2,699,00 2,699,00 2,699,00 2,699,00 2,700,00 Briton dark 102,57 102,67 102,67 200,00 2,000 sonstige Biromittel 490,58 490,58 490,88 490,88 490,00 sonstige Biromittel 13,774,88 13,774,88 14,600,00 1400,00 späsbedienstin 13,774,88 13,774,88 14,600,00 vilosse von Densitybilden 1,396,55 1,396,55 1,396,55 F Familierbahl 22,28 242,83 200,00 Arbeiter 1,306,55 1,306,55 1,306,55 1,300,00 Krommunalsteuer 617,99 617,99 617,59 1,100,00 Arbeiter 1,166,00 5,000,00 5,000,00 5,000,00 5,000,00 Assunarbeiler 675,00 6,000,00 5,000,00 5,000,00 5,000,00 Arbeitungen 30,041,54 30,	Company Comp	RECHNUN 1 Ordentlicher	RECHNUNGSABSCHLUSS 2018 - Marktgemeinde St. 1 Ordentlicher Haushalt Ausgaben	gemeinde St.P	Paul i. Lav.				Seite:	te: 40
CADDOD Characteristic No. DARSTELLENDE KUINST CASSO	KUNST KULTUR UND KULTUS KUNST KULTUR KUNST KULTUR C89.00 2.699.00	Voranschlagsstellk	a)	Anfängl. Rest	Soll	Gesamtsoll	<u>st</u>	Schl. Rest	Voranschlag u. Nachtrag	Mehr Weniger
9.043000 Behriebseausstattung 2699.00 2699.00 2699.00 2700.00 4.040000 Behriebseausstattung 1102.67 181.00 881.00 280.00 2700.00 4.56000 Schrieb Leiner Lasonstige Büromthal 1102.67 1102.67 1102.67 200.00 2700.00 4.55000 Schrieb Leiner Lasonstige Büromthal 140.38 140.38 400.00 200.00	7-943000 Behriebsausstatung 2 689,00 2 689,00 2 689,00 2 689,00 2 689,00 2 689,00 2 689,00 2 689,00 2 689,00 2 689,00 2 689,00 2 689,00 2 689,00 2 689,00 2 689,00 2 689,00 2 689,00 2 681,00 851,00 851,00 851,00 450,65 450,65 450,58 490,58 490,58 490,58 490,58 490,58 490,58 490,58 490,58 490,58 490,58 490,58 145,75 145,7	3 32 32000	KUNST,KULTUR UND KULTUS MUSIK UND DARSTELLENDE KUNST Musikschule							
Addition Cartifle Marity National Cartifle Marity Marity Cartifle Marity Cartif	102,67 1	320000-043000	Betriebsausstattung		2.699,00	2.699,00	2.699,00		2.700,00	1,00-
94,55000 Schreib-Zeicher-u. sonstige Büromittel 490,58 490,58 400,00 74,55000 Dnuckwerker 15,75 15,75 15,75 140,00 Putfoll Dnuckwerker 1377,48 1377,48 1400,00 P551000 Dandwerker 1385,22 1,385,22 1,385,22 1,386,23 P580000 DGB z-Ausgl Fonds f. Familienhells 242,63 242,63 242,63 200,00 P581000 DGB z-Ausgl Fonds f. Familienhells 1,386,52 1,386,52 1,306,53 1,306,53 P581000 DGB z-Ausgl Fonds f. Familienhells 1,386,53 1,386,53 1,306,53 1,300,00 P52000 DGB z-Ausgl Fonds f. Familienhells 1,386,53 1,306,53 1,306,53 1,300,00 P77000 Kosterheeriseg fiz Verwaltungsleist 1,500,00 5,000,00 5,000,00 5,000,00 1,156,00 1,156,00 1,156,00 1,156,00 1,156,00 1,156,00 1,156,00 1,156,00 1,156,00 1,156,00 1,156,00 1,156,00 1,156,00 1,156,00 1,156,00 <t< td=""><td>9456000 Schreib-Zeichen-u. sonstige Büromittel 490,58 490,58 490,58 7457000 Druckwerd 15,75 15,75 145,75 141,774,88 141,74,88</td><td>320000-400000 320000-454000</td><td>Geringw.Vvirtscn. Guter a.Ani. Vermogens Reinigungsmittel</td><td></td><td>851,00 102,67</td><td>851,00 102,67</td><td>851,00 102,67</td><td></td><td>200,00 200,00</td><td>351,00 97,33-</td></t<>	9456000 Schreib-Zeichen-u. sonstige Büromittel 490,58 490,58 490,58 7457000 Druckwerd 15,75 15,75 145,75 141,774,88 141,74,88	320000-400000 320000-454000	Geringw.Vvirtscn. Guter a.Ani. Vermogens Reinigungsmittel		851,00 102,67	851,00 102,67	851,00 102,67		200,00 200,00	351,00 97,33-
457000 Dunckwerke Geldeziged of Vertagsbedienst in Park (Verwerd.) 15,75 15,75 15,75 500,00 556000 Caldeziged of Vertagsbedienst in Park (Verwerd.) 1,395,52 1,365,92 1,365,92 1,400,00 556000 Zuwendungen aus Anlass von Dienstjubileen 242,63 1,365,92 1,400,00 24,580000 Zuwendungen aus Anlass von Dienstjubileen 1,306,55 1,306,55 1,306,55 1,300,00 7,78000 Offentliche Abgaben Kommunalsteuer 617,99 617,99 617,99 617,99 617,99 1,000,00 7,720010 Bertreskostenerastz an VS Sk-Paul 5,000,00 5,000,00 5,000,00 5,000,00 7,720110 Wirtschafshorleist. Abreiner 675,00 675,00 675,00 675,00 675,00 670,00 7,720110 Wirtschafshorleist. Abreiner 675,00 675,00 675,00 675,00 675,00 675,00 675,00 675,00 675,00 675,00 675,00 675,00 675,00 675,00 675,00 675,00 675,00 675,00 675,00 675,0	15,75	320000-456000	Schreib-, Zeichen-u. sonstige Büromittel		490,58	490,58	490,58		400,00	90,58
February development February	13.774,88 13.774,88 14.74,89 14.74,89 14.74,89 14.74,89 14.74,89 14.74,9	320000-457000	Druckwerke		15,75	15,75	15,75		200,00	484,25-
-566000 Zuwendungen aus Anlass von Dienstjubliëen 1,395,92 1,396,92 1,396,92 1,400,00 5-80000 DGBz Ausgl Fonds I. Familienbein. 242,63 242,63 242,63 220,00 5-50000 DGBz Ausgl Fonds I. Familienbein. 1,306,55 1,306,55 1,306,55 1,300,00 5-50000 Offeniliche Agaben Kommunisteuer 617,99 617,99 617,99 617,99 617,00 7-72010 Kostenbeitäge für Verwaltungsleist. 600,00 5,000,00 5,000,00 5,000,00 7-72010 Wirtschaftshofleist. Arbeifer 1,166,00 1,166,00 6,000,00 6,000,00 7-72010 Wirtschaftshofleist. Arbeifer 1,166,00 1,166,00 1,166,00 6,000,00 7-72010 Wirtschaftshofleist. Arbeifer 222,75 222,75 222,75 320,75 7-72010 Wirtschaftshofleist. Arbeifer 340,00 340,00 340,00 360,00 7-72010 Wirtschaftshofleist. Arbeifer 222,75 222,75 222,75 320,00 5.72000 Eintgelte fsonstige Leistungen	1-566000 Zuwendungen aus Anlasss von Dienstjubiläen 1.395,92 1.395,92 1.395,92 1.395,92 1.395,92 1.395,92 1.395,92 1.395,92 1.395,92 1.395,92 1.395,92 1.395,92 1.395,92 1.395,92 1.395,92 1.395,53 1.306,55 1.306,50 1.306,00 1.306,00 1.306,00 1.306,00	320000-511000	Geldbezüge d.Vertragsbedienst.in handw.Verwend.		13.774,88	13.774,88	13.774,88		14.600,00	825,12-
1-580000 DGB z.Ausgl, Fonds f. Familienbeih. 242,63 242,63 242,63 242,63 242,63 242,63 200,00 9-581000 Sonstige DGB z.ru sozialen Sicherheit 1.306,55 1.306,55 1.306,55 1.306,50 1.300,00 7-70000 Kostenbeürdes für Verwaltungsleist 617,99 617,99 617,99 1.000,00 7-72000 Kostenbeürdes für Verwaltungsleist 1.156,00 1.156,00 1.156,00 1.000,00 7-72010 Wirtschaftshonleist Arbeiler 675,00 675,00 675,00 675,00 600,00 7-72010 Wirtschaftshonleist Likw-u.Maschinen 222,75 222,75 222,75 300,00 7-72000 Wirtschaftshonleist Likw-u.Maschinen 550,02 675,00 670,00 772,00 772,00 772,00 77	1-580000 DGB z.Ausgl. Fonds f. Familienbeih. 242,63 242,63 242,63 242,63 1.306,55 1.306,50 1.306,00 1.	320000-566000	Zuwendungen aus Anlass von Dienstjubilä	Ę.	1.395,92	1.395,92	1.395,92		1.400,00	4,08-
7-50000 Sonstige DGB zur sozialen Sicherheit 1.306,55 1.306,55 1.306,55 1.306,00 7-710300 Öffentliche Abgaben Kommunalsteuer 617,99 617,99 617,99 1.000,00 7-72000 Kostenbeitäge für Verwaltungsleist. 5.000,00 5.000,00 5.000,00 5.000,00 7-72010 Wirtschaftshoffeist Arbeiter 1.156,00 1.156,00 1.156,00 1.1000,00 7-72010 Wirtschaftshoffeist Lährungen 222,75 222,75 222,75 300,00 7-72010 Wirtschaftshoffeist Lährungen 340,00 340,00 500,00 500,00 7-72010 Wirtschaftshoffeist Lährungen 340,00 340,00 340,00 500,00 7-72010 Wirtschaftshoffeist Lährungen 340,00 340,00 340,00 340,00 7-72010 Wirtschaftshoffeist Lährungen 340,00 340,00 340,00 340,00 1-72200 Entgelte Sonstige Leistungen 30,041,54 30,041,54 30,040 1-72200 Sonstige Leistungen 30,041,54 30,041,54 30,040	1.306,55 1.306,50 1.306,00	320000-580000	DGB z.Ausgl.Fonds f. Familienbeih.		242,63	242,63	242,63		200,00	42,63
P.710300 Öffentliche Abgaben Kommunalsteuer 617,99 617,99 617,99 617,99 617,99 617,99 617,99 617,99 617,99 617,99 610,00 7-720000 Bertiebskostenersatz and St-Paul 5,000,00 5,000,00 5,000,00 1,000,00 7-720100 Wirtschaftshofleist, Arbeiler 1,156,00 1,156,00 1,156,00 1,156,00 1,000,00 7-720100 Wirtschaftshofleist, Livu-LiMaschinen 1,156,00 1,156,00 1,156,00 1,100,00 7-72010 Wirtschaftshofleist, Livu-LiMaschinen 1,156,00 1,156,00 1,156,00 1,100,00 Mirtschaftshofleist, Livu-LiMaschinen 5,720,17 2,22,75 2,22,75 2,22,75 2,22,75 3,00,00 Mirschaftshofleist, Livu-LiMaschinen 340,00 340,00 340,00 340,00 3,00,00 Instrumentereparat. 2,000,00 2,000,00 2,000,00 2,000,00 2,000,00 2,000,00 Summer Tellabschnitt 32,00 3,000,59 2,000,59 2,000,00 2,000,00 2,000,00 2,000,00 2,0	P.710300 Öffientliche Abgaben Kommunalisteuer 617,99 617,99 617,99 617,99 1 5.720000 Kostenbeiträge für Verwaltungsleist. 5,000,00 5,000,00 5,000,00 5 675,00 675,00 1 7.72010 Wirtschaftshoffeist. Albeiter 1,156,00 1,156,00 1,156,00 1,156,00 1<	320000-581000	Sonstige DGB zur sozialen Sicherheit		1.306,55	1.306,55	1.306,55		1.300,00	6,55
P.720000 Kostenbeiträge für Verwaltungsleist. 617,99 617,99 617,99 1.000,00 9.720010 Beriträge 5.000,00 5.000,00 5.000,00 5.000,00 9.720110 Wirtschaftshofleist. Arbeiter 1.156,00 1.156,00 1.156,00 1.000,00 9.720110 Wirtschaftshofleist. Arbeiter 675,00 675,00 675,00 1.000,00 9.720110 Wirtschaftshofleist. Arbeiter 222,75 222,75 222,75 300,00 9.72010 Wirtschaftshofleist. Likw-u. Maschinen 222,75 222,75 222,75 300,00 9.72000 Entgelle f. sonstige Listungen 340,00 340,00 340,00 300,00 1.72000 Entgelle f. sonstige Leistungen 360,00 300,00 300,00 300,00 Instrumentereparat. 200,00 200,00 200,00 200,00 200,00 Sonstige Ausgaben A.000,59 2.000,00 2.000,00 2.000,00 2.000,00 Beitzeg an Musik-u. Gesangsvereine 2.000,00 2.000,00 2.000,00 2.000,00	9.720000 Kostenbeiträge für Verwaltungsleist. 617,99 617,99 617,99 617,99 1 5.00000 Schulen. Beiträge Schulen. Beiträge 5.000,00 5.000,00 5.000,00 5.000,00 5 7.2001 Wirtschaftshofleist Arbeiter 1.156,00 2.20,75 2.22,75 2.22,75 2.22,75 2.22,75 2.22,75 2.22,75 2	320000-710300	Öffentliche Abgaben Kommunalsteuer						200,00	200,00-
Schulern. Beiträge Schulern. Beiträge 5.000,00 5.000,00 5.000,00 1.000,00 7-72010 Wirtschaffshoffeist Arbeiter 1.156,00 1.156,00 1.156,00 1.000,00 7-72010 Wirtschaffshoffeist Arbeiter 675,00 675,00 675,00 675,00 670,00 7-72010 Wirtschaffshoffeist Law-ulAsschinen 222,75 222,75 222,75 300,00 7-728000 Entgelte f.sonstige Leistungen 340,00 340,00 340,00 300,00 7-728100 Entgelte f.sonstige Leistungen 340,00 200,00 200,00 200,00 7-728100 Entgelte f.sonstige Leistungen 340,00 340,00 340,00 300,00 1-728000 Entgelte f.sonstige Leistungen 30,041,54 30,041,54 30,041,54 30,041,54 30,000,00 Sonstige Ausgaben Alle Malzinse (Proberaum Trachtenkapelle) 2,000,00 2,000,00 2,000,00 2,000,00 2,000,00 Summe Teilabschnitt 32200 Alle Malzinse (Proberaum Trachtenkapelle) 2,000,00 2,000,00 2,000,00 2,000,00	Schulerh. Beiträge Schulerh. Beiträge Schulerh. Beiträge Schulerh. Beiträge 5.000,00 5.000,00 5.000,00 5.000,00 1.156,0	320000-720000	Kostenbeiträge für Verwaltungsleist.		617,99	617,99	617,99		1.000,00	382,01-
9-72010 Betriebskostenersatz an VS.St-Paul 5.000,00 5.000,00 5.000,00 5.000,00 7-72010 Wirtschaftshofleist Arbeiter 1.156,00 1.156,00 1.156,00 1.156,00 1.000,00 7-72010 Wirtschaftshofleist Arbeiter 1.156,00 1.156,00 1.156,00 1.000,00 7-72010 Wirtschaftshofleist Lkw-u.Maschinen 2.22,75 2.22,75 322,75 300,00 7-72000 Wirtschaftshofleist Lkw-u.Maschinen 340,00 340,00 340,00 340,00 300,00 7-72000 Enigelte f. sonstige Leistungen 340,00 340,00 340,00 340,00 300,00 7-728100 Enigelte f. sonstige Listungen 30.041,54 30.041,54 30.041,64 30.00,00 Sonstige Ausgaben Sonstige Ausgaben 30.041,54 30.041,64 30.040,00 2.000,00 Summe Teilabschnitt 3200 Loop,59 2.000,59 2.000,59 2.000,00 2.000,00 Summe Teilabschnitt 3200 Loop,59 4.000,59 4.000,00 2.000,00 2.000,00 Summe Ab	9-72010 Betriebskostenersatz an VS.St-Paul 5.000,00		Schulerh. Beiträge							
9-720100 Wirtschaftshofleist. Arbeiter 1.156,00 1.156,00 1.156,00 1.000,00 9-72010 Wirtschaftshofleist. Saisonarbeiter 675,00 675,00 675,00 600,00 9-72010 Wirtschaftshofleist. Lkw-u.Maschinen 222,75 222,75 222,75 300,00 9-72000 Entgelle f.sonstige Listungen 340,00 340,00 340,00 300,00 9-728100 Entgelle f.sonstige Leistungen 340,00 340,00 340,00 300,00 9-728100 Entgelle f.sonstige Leistungen 30,00 340,00 340,00 340,00 300,00 9-728100 Sonstige Ausgaben 30,041,54 30.041,54 30.041,54 30.041,54 30.00,00 9-75000 Sonstige Ausgaben 2,000,00 2,000,00 2,000,00 2,000,00 9-757000 Beitrag an Musik- u. Gesangsvereine 2,000,00 2,000,00 2,000,00 2,000,00 9-757000 Beitrag an Musik- u. Gesangsvereine 4,000,59 4,000,59 4,000,59 2,000,00 Summe Teilabschnitti 32 30,041,13<	P.720100 Wirtschafts	320000-720010	Betriebskostenersatz an VS.St-Paul		5.000,00	5.000,00	5.000,00		5.000,00	
9-720100 Wirtschaftshoffeist. Saisonarbeiter 675,00 675,00 675,00 670,00 9-720200 Wirtschaftshoffeist. Lkw-u.Maschinen 222,75 222,75 222,75 300,00 9-72000 Entgelte f.sonstige Leistungen 950,82 950,82 950,82 950,82 300,00 9-728100 Entgelte f.sonstige Leistungen 340,00 340,00 340,00 340,00 500,00 9-728100 Entgelte f.sonstige Leistungen 200,00 200,00 200,00 200,00 9-728100 Sonstige Ausgaben 30.041,54 30.041,54 30.041,54 30.900,00 9-728000 Sonstige Ausgaben 2.000,59 2.000,59 2.000,59 2.000,00 9-775000 Beitrag an Musik- u. Gesangsvereine 2.000,00 2.000,00 2.000,00 2.000,00 9-775000 Summe Abschnitt 322 34.042,13 34.042,13 34.042,13 34.042,13 34.042,13 34.042,13 34.042,13 34.042,13 34.042,00 2.000,00 2.000,00 2.000,00 2.000,00 2.000,00 2.000,00 </td <td>Virtschaftshofleist Saisonarbeiter 675,00 675,00 675,00 0-720200 Wirtschaftshofleist Lkw-u.Maschinen 222,75 222,75 222,75 0-720200 Wirtschaftshofleist Lkw-u.Maschinen 350,82 950,82 950,82 9-728000 Entgelte f.sonstige Leistungen 340,00 340,00 340,00 1-728000 Sonstige Ausgaben 200,00 200,00 200,00 Summer Teilabschnitt 32000 30.041,54 30.041,54 30.041,54 Maßnahmen der Musikpflege 2.000,59 2.000,59 2.000,59 Summer Teilabschnitt 32200 4.000,59 4.000,59 4.000,59 Summer Teilabschnitt 32 34.042,13 34.042,13 34.042,13 Summer Teilabschnitt 32 34.042,13 34.042,13 34.000,59 Summer Teilabschnitt 32 34.042,13 34.042,13 34.000,59 Summer Abschnitt 32 34.042,13 34.042,13 34.042,13 Bermende-Archiv 60,20 60,20 60,20</td> <td>320000-720100</td> <td>Wirtschaftshofleist. Arbeiter</td> <td></td> <td>1.156,00</td> <td>1.156,00</td> <td>1.156,00</td> <td></td> <td>1.000,00</td> <td>156,00</td>	Virtschaftshofleist Saisonarbeiter 675,00 675,00 675,00 0-720200 Wirtschaftshofleist Lkw-u.Maschinen 222,75 222,75 222,75 0-720200 Wirtschaftshofleist Lkw-u.Maschinen 350,82 950,82 950,82 9-728000 Entgelte f.sonstige Leistungen 340,00 340,00 340,00 1-728000 Sonstige Ausgaben 200,00 200,00 200,00 Summer Teilabschnitt 32000 30.041,54 30.041,54 30.041,54 Maßnahmen der Musikpflege 2.000,59 2.000,59 2.000,59 Summer Teilabschnitt 32200 4.000,59 4.000,59 4.000,59 Summer Teilabschnitt 32 34.042,13 34.042,13 34.042,13 Summer Teilabschnitt 32 34.042,13 34.042,13 34.000,59 Summer Teilabschnitt 32 34.042,13 34.042,13 34.000,59 Summer Abschnitt 32 34.042,13 34.042,13 34.042,13 Bermende-Archiv 60,20 60,20 60,20	320000-720100	Wirtschaftshofleist. Arbeiter		1.156,00	1.156,00	1.156,00		1.000,00	156,00
Virtschaftshofleist. Lkw-u.Maschinen 222,75 222,75 322,75 300,00 9-728000 Entgelte f sonstige Leistungen 950,82 950,82 950,82 300,00 9-728100 Entgelte f sonstige Leistungen 340,00 340,00 340,00 500,00 9-728100 Entgelte f sonstige Leistungen 200,00 200,00 200,00 200,00 9-728100 Entgelte f sonstige Leistungen 30.041,54 30.041,54 30.041,54 30.040,00 9-72900 Summer Teilabschnitt 32000 30.041,54 30.041,54 30.041,54 30.000,00 9-757000 Beitrag an Musik- u. Gesangsvereine 2.000,59 2.000,59 2.000,00 2.000,00 9-757000 Summer Teilabschnitt 32 4.000,59 4.000,59 4.000,59 4.000,59 9-757000 Summer Teilabschnitt 32 34.042,13 34.042,13 34.042,13 34.042,13 34.042,13 34.042,13 34.042,13 34.042,13 34.040,00 9-75000 Sonstige Ausgaben 60,20 60,20 60,20 200,00 200,00	Virtschaftshofleist. Lkw-u. Maschinen 222,75 222,75 222,75 P-728000 Entgelte f. sonstige Leistungen 950,82 950,82 950,82 P-728100 Entgelte f. sonstige Leistungen 340,00 340,00 340,00 P-728100 Entgelte f. sonstige Leistungen 200,00 200,00 200,00 P-728100 Sonstige Ausgaben 30.041,54 30.041,54 30.041,54 30 P-729000 Summe Teilabschnitt 32000 30.041,54 30.041,54 30.041,54 30 Maßnahmen der Musikpflege 2.000,59 2.000,59 2.000,59 2.000,59 2.000,59 Nietzinse (Proberaum Trachtenkapelle) 2.000,00 2.000,00 2.000,00 2.000,00 Summer Teilabschnitt 32200 4.000,59 4.000,59 4.000,59 4.000,59 Summer Abschnitt 32 34.042,13 34.042,13 34.042,13 34.042,13 HEIMATPFLEGE Gemeinde-Archiv 60,20 60,20 60,20	320000-720110	Wirtschaftshofleist. Saisonarbeiter		675,00	675,00	675,00		00'009	75,00
P-728000 Entgelte f.sonstige Leistungen 950,82 950,82 950,82 300,00 9-728100 Entgelte f.sonstige Leistungen 340,00 340,00 340,00 500,00 9-728100 Entgelte f.sonstige Leistungen 200,00 200,00 200,00 200,00 9-729000 Sonstige Ausgaben 30.041,54 30.041,54 30.041,54 30.041,54 30.00,00 9-757000 Mietzinse (Proberaum Trachtenkapelle) 2.000,59 2.000,59 2.000,60 2.000,00 9-757000 Beitrag an Musik- u. Gesangsvereine 2.000,00 2.000,00 2.000,00 2.000,00 9-757000 Summe Teilabschnitt 3220 4.000,59 4.000,59 4.000,59 4.000,00 9-757000 Summe Abschnitt 32 34.042,13 34.042,13 34.042,13 34.040,00 9-757000 Sonstige Ausgaben 60,20 60,20 200,00 200,00	P-728000 Entgelte f.sonstige Leistungen 950,82 950,90 340,00 340,00 200,0	320000-720200	Wirtschaftshofleist. Lkw-u.Maschinen		222,75	222,75	222,75		300,00	77,25-
D-728100 Entgelte f. sonstige Leistungen 340,00 340,00 500,00 D-728100 Instrumenteraparat. 200,00 200,00 200,00 200,00 D-729000 Sonstige Ausgaben 30.041,54 30.041,54 30.041,54 30.041,54 30.00,00 Namme Teilabschnitt 32000 Mietzinse (Proberaum Trachtenkapelle) 2.000,59 2.000,59 2.000,59 2.000,00 2.000,00 D-757000 Beitrag an Musik-u. Gesangsvereine 2.000,00 2.000,00 2.000,00 2.000,00 2.000,00 2.000,00 Summe Abschnitt 32 34.042,13 34.042,13 34.042,13 34.042,13 34.000,00 HEIMATPFLEGE Gemeinde-Archiv 60,20 60,20 60,20 60,20 200,00	D-728100 Entgelte f. sonstige Leistungen 340,00 340,00 340,00 D-729000 Sonstige Ausgaben 200,00 200,00 200,00 D-729000 Summe Teilabschnitt 32000 30.041,54 30.041,54 30.041,54 Maßnahmen der Musikpflege 2.000,59 2.000,59 2.000,59 2.000,59 D-757000 Beitrag an Musik- u. Gesangsvereine 2.000,00 2.000,00 2.000,00 Summe Teilabschnitt 322 4.000,59 4.000,59 4.000,59 4.000,59 Summe Abschnitt 32 34.042,13 34.042,13 34 HEIMATPFLEGE Gemeinde-Archiv 60,20 60,20 Gemeinde-Archiv 60,20 60,20 60,20	320000-728000	Entgelte f.sonstige Leistungen		950,82	950,82	950,82		300,00	650,82
Instrumentereparat. Sonstige Ausgaben Summe Teilabschnitt 32000 Summe Teilabschnitt 32200 Summe Teilabschnitt 32200 Summe Teilabschnitt 32200 Summe Teilabschnitt 32200 A.000,59 A.000,59 A.000,59 A.000,00 Summe Abschnitt 32 A.042,13 A.042,13 A.042,13 A.042,13 A.042,13 A.042,13 A.042,13 A.000,00 Sonstige Ausgaben Sono,00	Instrumentereparat. 200,000 20	320000-728100	Entgelte f.sonstige Leistungen		340,00	340,00	340,00		200,00	160,00-
Orastige Ausgaben 200,00 200,00 200,00 Ourme Tellabschnitt 32000 30.041,54 30.041,54 30.041,54 30.040,00 Maßnahmen der Musikpflege Meitzinse (Proberaum Trachtenkapelle) 2.000,59 2.000,59 2.000,69 2.000,00 D-757000 Beitrag an Musik- u. Gesangsvereine 2.000,00 2.000,00 2.000,00 2.000,00 Summe Abschnitt 32 4.000,59 4.000,59 4.000,59 4.000,59 4.000,00 HEIMATPFLEGE Gemeinde-Archiv Gemeinde-Archiv 60,20 60,20 60,20 200,00	Oranstige Ausgaben 200,00 200,00 200,00 9-729000 Summe Tellabschnitt 32000 30.041,54 30.041,54 30.041,54 Maßnahmen der Musikpflege Mietzinse (Proberaum Trachtenkapelle) 2.000,59 2.000,59 2.000,59 P-757000 Beitrag an Musik- u. Gesangsvereine 2.000,00 2.000,00 2.000,00 P-75700 Summe Tellabschnitt 32 4.000,59 4.000,59 4.000,59 Summe Abschnitt 32 34.042,13 34.042,13 34.042,13 HEIMATPFLEGE Gemeinde-Archiv 60,20 60,20 60,20		Instrumentereparat.							
Summe Tellabschnitt 32000 30.041,54 30.041,54 30.041,54 30.041,54 30.900,00 Maßnahmen der Musikpflege Mietzinse (Proberaum Trachtenkapelle) 2.000,59 2.000,59 2.000,59 2.000,00 9-757000 Beitrag an Musik- u. Gesangsvereine 2.000,00 2.000,00 2.000,00 2.000,00 Summe Tellabschnitt 32 4.000,59 4.000,59 4.000,59 4.000,59 4.000,00 Summe Abschnitt 32 34.042,13 34.042,13 34.042,13 34.042,13 34.000,00 HEIMATPFLEGE Gemeinde-Archiv 60,20 60,20 60,20 60,20 60,20	Summe Teilabschnitt 32000 30.041,54 30.041,54 30 30 Maßnahmen der Musikpflege Maßnahmen der Musikpflege 2.000,59 2.000,59 2.000,59 2.000,59 2.000,00	320000-729000	Sonstige Ausgaben		200,00	200,00	200'00		200,00	
Maßnahmen der Musikpflege 2.000,59 2.000,59 2.000,00 2.00	Maßnahmen der Musikpflege Maßnahmen der Musikpflege 2.000,59 2.000,59 2.000,00		Summe Teilabschnitt 32000		30.041,54	30.041,54	30.041,54		30.900,00	858,46-
0-700000 Miletzinse (Proberaum Trachtenkapelle) 2.000,59 2.000,59 2.000,00 2.000,00 0-757000 Beitrag an Musik- u. Gesangsvereine 2.000,00 2.000,00 2.000,00 2.000,00 3-757000 Summe Teilabschnitt 32 4.000,59 4.000,59 4.000,00 4.000,00 Summe Abschnitt 32 34.042,13 34.042,13 34.042,13 34.900,00 HEIMATPFLEGE Gemeinde-Archiv 60,20 60,20 60,20 60,20	0-700000 Mietzinse (Proberaum Trachtenkapelle) 2.000,59 2.000,59 2.000,59 2 0-757000 Beitrag an Musik- u. Gesangsvereine 2.000,00 2.000,00 2.000,00 2 Summe Teilabschnitt 32 4.000,59 4.000,59 4.000,59 4.000,59 4.000,59 Summe Abschnitt 32 34.042,13 34.042,13 34.042,13 34.042,13 34.042,13 HEIMATPFLEGE Gemeinde-Archiv 60,20 60,20 60,20 60,20	32200	Maßnahmen der Musikpflege							
Peitrag an Musik- u. Gesangsvereine 2.000,00 2.000,00 2.000,00 2.000,00 Summe Teilabschnitt 32 4.000,59 4.000,59 4.000,59 4.000,00 4.000,00 Summe Abschnitt 32 34.042,13 34.042,13 34.902,00 HEIMATPFLEGE Gemeinde-Archiv 60,20 60,20 60,20 500,00	Peitrag an Musik- u. Gesangsvereine 2.000,00 2.000,00 2.000,00 2 Summe Teilabschnitt 32 4.000,59 4.000,59 4.000,59 4.000,59 4 Summe Abschnitt 32 34.042,13 34.042,13 34.042,13 34 HEIMATPFLEGE Gemeinde-Archiv 60,20 60,20 60,20 5-729000 Sonstige Ausgaben 60,20 60,20 60,20	322000-700000	Mietzinse (Proberaum Trachtenkapelle)		2.000,59	2.000,59	2.000,59		2.000,00	0,59
Summe Teilabschnitt 32200 4.000,59 4.000,59 4.000,00 4.000,00 Summe Abschnitt 32 34.042,13 34.042,13 34.042,13 34.900,00 HEIMATPFLEGE Gemeinde-Archiv 60,20 60,20 60,20 500,00	Summe Teilabschnitt 32200 4.000,59 4.000,59 4 Summe Abschnitt 32 34.042,13 34.042,13 34 HEIMATPFLEGE Gemeinde-Archiv 60,20 60,20 60,20	322000-757000	Beitrag an Musik- u. Gesangsvereine		2.000,00	2.000,00	2.000,00		2.000,00	
Summe Abschnitt 32 34.042,13 34.042,13 34.900,00 HEIMATPFLEGE Gemeinde-Archiv 60,20 60,20 60,20 60,20 200,00	Summe Abschnitt 32 34.042,13 34.042,13 34 HEIMATPFLEGE Gemeinde-Archiv 60,20 60,20 5-729000 Sonstige Ausgaben 60,20 60,20		Summe Teilabschnitt 32200		4.000,59	4.000,59	4.000,59		4.000,00	0,59
HEIMATPFLEGE Gemeinde-Archiv 60,20 60,20 60,20 200,00	HEIMATPFLEGE Gemeinde-Archiv 5-729000 Sonstige Ausgaben 60,20 60,20		Summe Abschnitt 32		34.042,13	34.042,13	34.042,13		34.900,00	857,87-
Gemeinde-Archiv 9-729000 Sonstige Ausgaben 60,20 60,20 60,20 200,00	Gemeinde-Archiv)-729000 Sonstige Ausgaben 60,20 60,20	36	HEIMATPFLEGE							
Sonstige Ausgaben 60,20 60,20 60,20 200,00	Sonstige Ausgaben 60,20 60,20 60,20	36100	Gemeinde-Archiv							
		361000-729000	Sonstige Ausgaben		60,20	60,20	60,20		200,00	139,80-

RECHNUNG 2 Ordentlicher	RECHNUNGSABSCHLUSS 2018 - Marktgemeinde St.Paul i. Lav. 2 Ordentlicher Haushalt Einnahmen	ktgemeinde St.Pa	aul i. Lav.				Seite:	te: 41
Voranschlagsstelle		Anfängl. Rest	Soll	Gesamtsoll	lst	Schl. Rest	Voranschlag u. Nachtrag	Mehr Weniger
	Summe Teilabschnitt 36100		60,00	60,00	60,00			60,00
36200 362000+829000	Denkmalpflege Sonstige Einnahmen Sammelergebnis Schwarzes Kreuz		919,80	919,80	919,80		1.600,00	680,20-
36210	Ruine Rabenstein		919,00	910,000	373,00			000,20
	Summe Teilabschnitt 36210							
36300	Ortsbildpflege							
	Summe Teilabschnitt 36300							
36900 369000+829000 369000+871200	Kultur Sonstige Einnahmen Bedarfszuweisung vom Land		130,00 70.000,00	130,00 70.000,00	130,00	70.000,00	100,00 70.000,00	30,00

Voranschlagsstelle	Anfängl. Rest	Soll	Gesamtsoll	Ist	Schl. Rest	Voranschlag u. Nachtrag	Mehr Weniger
	Summe Teilabschnitt 36100	60,20	60,20	60,20		200,00	139,80-
36200	Denkmalpflege						
362000-619000	Instandh.v. Sonderanlagen (Denkmalpflege)	1.006,99	1.006,99	1.006,99		1.000,00	66'9
362000-720100	Wirtschaftshofleist. Arbeiter	00'269	00'269	00'269		1.000,00	303,00-
362000-720110	Wirtschaftshofleist. Saisonarbeiter	1.245,00	1.245,00	1.245,00		1.200,00	45,00
362000-720200	Wirtschaftshofleist. Lkw-u. Maschinen	357,50	357,50	357,50		400,00	42,50-
362000-756000	Transferz.a.sonst. Untern.(Schw.Kreuz)	95,40	95,40	95,40		300,00	204,60-
	Summe Teilabschnitt 36200	3.401,89	3.401,89	3.401,89		3.900,00	498,11-
36210	Ruine Rabenstein						
362100-720100	Wirtschaftshofleist. Arbeiter	170,00	170,00	170,00		400,00	230,00-
362100-720110	Wirtschaftshofleist. Saisonarbeiter	502,50	502,50	502,50		400,00	102,50
362100-720200	Wirtschaftshofleist. Lkw-u. Maschinen	74,25	74,25	74,25		100,00	25,75-
362100-729000	Sonstige Ausgaben (Ruine Rabenstein)					300,00	300,000
	Summe Teilabschnitt 36210	746,75	746,75	746,75		1.200,00	453,25-
36300	Ortsbildpflege						
363000-400000	Geringw.Wirtsch. Güter d.Anl. Vermögens	1.321,02	1.321,02	1.321,02		1.400,00	78,98-
363000-401000	Wirtschaftsgüter des Umlaufvermögens	29,96	29,96	29,96		100,00	70,04-
363000-619000	Instandhaltung v. Sonderanlagen	648,70	648,70	648,70		900,006	251,30-
363000-720100	Wirtschaftshofleist. Arbeiter	2.988,00	2.988,00	2.988,00		4.000,00	1.012,00-
363000-720110	Wirtschaftshofleist. Saisonarbeiter	9.255,00	9.255,00	9.255,00		10.000,00	745,00-
363000-720200	Wirtschaftshofleist. Lkw-u.Maschinen	2.299,00	2.299,00	2.299,00		3.000,00	701,00-
	Summe Teilabschnitt 36300	16.541,68	16.541,68	16.541,68		19.400,00	2.858,32-
36900	Kultur						
369000-043000	Betriebsausstattung (1 Sprechanlage)	12.524,06	12.524,06	12.524,06		12.900,00	375,94-
369000-403000	Handelswaren	434,35	434,35	434,35		200,00	65,65-
369000-710000	Öffentliche Abgaben ohne Geb.gem.FAG	250,00	250,00	250,00		1.100,00	850,00-
369000-720100	Wirtschaftshofleist. Arbeiter	9.979,00	9.979,00	9.979,00		12.000,00	2.021,00-
369000-720110	Wirtschaftshofleist. Saisonarbeiter	802,50	802,50	802,50		2.000,00	1.197,50-
369000-720200	Wirtschaftshofleist. Lkw-u. Maschinen	979,50	979,50	979,50		1.400,00	420,50-
369000-729000	Sonstige Ausgaben (Kult. Veranstalt.)	3.719,65	3.719,65	3.719,65		5.000,00	1.280,35-
369000-729010	Sonstige Ausgaben (Fasching)	297,82	297,82	297,82		300,00	2,18-
369000-729020	Sonstige Ausgab. (Weihn. Markt)	1.403,96	1.403,96	1.403,96		1.300,00	103,96
369000-729200	Sonstige Ausgaben (Festzug - 10.0kt.)	835,11	835,11	835,11		1.500,00	664,89-
20000 20000		27 076 0	27 080 0	07070			

	3 Ordentlicher Haushalt Einnahmen
פוופווועה טניו ממו וי במי.	VECUNONGS WOOD COLOR MOINING CITE

75.400,00	70.000,00	4.974,69	74.974,69	74.974,69	Summe Gruppe 3	Sum
90	70.000	1.425,40	71.425,40	71.425,40	Summe Abschnitt 36	Sum
		315,60	315,60	315,60	Summe Teilabschnitt 36920	Sum
		315,60	315,60	315,60	Heimatpflege Sonstige Einnahmen	36920 Hein 369200+829000 Sons
8	70.000,00	130,00	70.130,00	70.130,00	Summe Teilabschnitt 36900	Sum Kulh
) st	Schl. Rest	<u>IS</u>	Gesamtsoll	Soll	Anfängl. Rest	Voranschlagsstelle

Ordentilicher	1 Ordentiicner Hausnait Ausgaben						
Voranschlagsstelle	Anfängl. Rest	Soll	Gesamtsoll	<u>Ist</u>	Schl. Rest	Voranschlag u. Nachtrag	Mehr Weniger
369000-757000 369000-775000	Transferzahlungen an private Organisationen Kap. Transferzahlg.an Benediktinerstift (Festsaal)	1.800,00 70.000,00	1.800,00 70.000,00	1.800,00 70.000,00		1.800,00 70.000,00	
	Summe Teilabschnitt 36900	105.366,71	105.366,71	105.366,71		112.300,00	6.933,29-
36910	Kultursommer						
369100-720100	Wirtschaftshofleist. Arbeiter	153,00	153,00	153,00		200,00	47,00-
369100-720110	Wirtschaftshofleist. Saisonarbeiter	337,50	337,50	337,50		200,00	137,50
369100-720200	Wirtschaftshofleist. Lkw-u. Maschinen	60,50	60,50	60,50		100,00	39,50
369100-729000	Sonstige Ausgaben Sommerkurse	422,58	422,58	422,58		200,00	77,42-
369100-757000	Lfd.Transferzhlg.an den Verein Kultursommer	10.000,00	10.000,00	10.000,00		10.000,00	
369100-757010	Lfd. Transferzahlg. an private Organisationen	2.000,00	2.000,00	2.000,00		2.000,00	
	(AMC)						
	Summe Teilabschnitt 36910	12.973,58	12.973,58	12.973,58		13.000,00	26,42-
36920	Heimatpflege						
369200-400000	Geringw. Wirtschaftsgüter d. Anl. Vermögens	2.468,66	2.468,66	2.468,66		2.300,00	168,66
369200-720100	Wirtschaftshofleist. Arbeiter	4.250,00	4.250,00	4.250,00		300,00	3.950,00
369200-720110	Wirtschaftshofleist. Saisonarbeiter	300,00	300,00	300,00		100,00	200,00
369200-720200	Wirtschaftshofleist. Lkw-u. Maschinen	477,75	477,75	477,75		100,00	377,75
369200-726000	Mitgliedsbeiträge an Institutionen	63,00	63,00	63,00		100,00	37,00
369200-729000	Sonstige Ausgaben					100,00	100,00
369200-729010	Sonstige Ausg. (Angelob. Feier - MilKdo)	2.499,27	2.499,27	2.499,27		2.500,00	0,73
	Summe Teilabschnitt 36920	10.058,68	10.058,68	10.058,68		5.500,00	4.558,68
	Summe Abschnitt 36	149.149,49	149.149,49	149.149,49		155.500,00	6.350,51-
	Summe Grinde 3	183 191 62	183 191 62	183 191 62		190 400 00	7.208.38

	_
\sim	Z
Ξ	<u> </u>
6	\forall
⇉	÷
<u></u>	=
\equiv	5
4	
Ĭ	S
<u>s</u>	
<u> </u>	ABSC
$\stackrel{=}{=}$	Ö
₽	Ï
≓	F
<u>a</u>	
≣	S
<u> </u>	(C
_	CHLUSS 201
	Ó
	00
	2
	a
	3
	3
	96
	ĭ
	3
	Ĭ
	3
	e
	C
	ř
	τ
	it.Pau
	-
	نو
	.<

Voranschlagsstelle	Anfängl. Rest	Soll	Gesamtsoll	lst	Schl. Rest	Voranschlag u. Nachtrag	Mehr Weniger
4	SOZIALE WOHLFAHRT UND WOHNBAUFÖRDERUNG						
41100	Maßnahmen der allgemeinen Sozialhilfe						
411000+828000	Rückersätze von Ausgaben	70.232,93	70.232,93	70.232,93		70.200,00	32,93
411000+861000	Lfd.Transferzhlg.v.Land	8.078,74	8.078,74	8.078,74		4.000,00	4.078,74
	Summe Teilabschnitt 41100	78.311,67	78.311,67	78.311,67		74.200,00	4.111,67
	Summe Abschnitt 41	78.311,67	78.311,67	78.311,67		74.200,00	4.111,67
42	FREIE WOHLFAHRT						
42900	Sonst.Einrichtungen u.Maßnahmen						
429000+829000	Sonstige Einnahmen	122,50	122,50	134,50	12,00-	100,00	22,50

Sonstige Einrichtungen und Maßnahmen	JUGENDWOHLFAHRT	Summe Abschnitt 42	Summe Teilabschnitt 42900
		122,50	122,50
		122,50	122,50
		134,50	134,50
		12,00-	12,00-
		100,00	100,00
		22,50	22,50

schlagsstelle 0-751000	Anfängl. Rest SOZIALE WOHLFAHRT UND WOHNBAUFÖRDERUNG ALLGEMEINE ÖFFENTLICHE WOHLFAHRT Maßnahmen der allgemeinen Sozialhilfe Lfd. Transferzhlg. an Land (Sozialhilfe Kopfquote) Lfd. Transferzhlg. an Sozialhilfeverband (Sozialh. Verb. Umlage) Summe Teilabschnitt 41100	Soll	Gesamtsoll	<u>ਲ</u>	Schl. Rest	Voranschłag	Ach
0-751000	AHRT UND RUNG ENTLICHE WOHLFAHRT Igemeinen Sozialhilfe Land (Sozialhilfe Sozialhilfeverband ge)					u. Nachtrag	Weniger
0-751000	geneiner Sozialhilfe Land (Sozialhilfe Sozialhilfeverband ge)						
0-752000	Sozialhilfeverband ge) itt 41100	979.180,23	979.180,23	979.180,23		976.000,00	3.180,23
N 14 1005	itt 41100	17.703,00	17.703,00	17.703,00		17.700,00	3,00
		996.883,23	996.883,23	996.883,23		993.700,00	3.183,23
No.		996.883,23	996.883,23	996.883,23		993.700,00	3.183,23
	रा						
	n u.Maßnahmen	000	000	0000		000	
	Handelswaren (Geschenksk. Altenenfung)	1.390,20	1.390,20	1.390,20		00,000	209,807 400 oc
429000-403100 Handelswaren (Gesc	Handelswaren (Geschenkspakete- Benind.) Usadalamasa (Gesch Dalota Altana Usima)	190,15	190,15	190,15		300,00	18,85-
	Mariaborning (Clabert Andre Alterigh), Tellife)	44,104 44,104	76.10	40-1,14		100,00	0,0
	upilada Odilioteri)	407.57	407.57	407.57		400,00	757
	Gebühren für die Ben, von Gemeindeeinr.	14.50	14.50	14.50			14,50
429000-720100 Wirtschaftshofleist. Arbeiter	Arbeiter	2.567,00	2.567,00	2.567,00		1.900,00	00'299
429000-720110 Wirtschaftshofleist. Saisonarbeiter	Saisonarbeiter	262,50	262,50	262,50		800'00	537,50-
429000-720200 Wirtschaftshofleist. Lkw-u.Maschinen	Lkw-u.Maschinen	369,25	369,25	369,25		200,00	330,75-
429000-728000 Entgelte f.sonstige Lo	Entgelte f.sonstige Leistungen (Altentag)	5.002,27	5.002,27	5.002,27		5.100,00	97,73-
429000-729000 Sonstige Ausgaben		147,05	147,05	147,05		200,00	52,95-
	priv. Institut. iative)	3.303,00	3.303,00	3.303,00		3.400,00	-00'26
429000-768000 Geldzuwendungen an Bedürftige (Sozialfonds)	an Bedürftige	1.071,80	1.071,80	1.071,80		2.000,00	928,20-
Summe Teilabschnitt 42900	itt 42900	15.281,92	15.281,92	15.281,92		17.000,00	1.718,08-
Summe Abschnitt 42	.5	15.281,92	15.281,92	15.281,92		17.000,00	1.718,08-

Voranschlagsstelle

Anfängl. Rest

Soll

Gesamtsoll

st

Schl. Rest

Voranschlag u. Nachtrag

Weniger

Mehr

RECHNUN 1 Ordentlicher	RECHNUNGSABSCHLUSS 2018 - Marktgemeinde 1 Ordentlicher Haushalt Ausgaben	~,	St.Paul i. Lav.				Se	Seite: 48
Voranschlagsstelle	d)	Anfängl. Rest	Soll	Gesamtsoll	lst	Schl. Rest	Voranschlag u. Nachtrag	Mehr
439000-403000 439000-768000	Handelswaren (Geschenke anl.Geburt) Lfd. Transferzahlg. an private Haushalte		1.844,80 3.605,00	1.844,80	1.844,80 3.605,00	0 0 0	2.500,00	955,20- 1.105,00
	Summe Teilabschnitt 43900		5.449,80	5.449,80	5.449,80		5.300,00	149,80
44 44100	Behebung von Notständen Behebung von Notständen infolge		00,00					0,0
441000-728000	Hochwasser Entgelte für sonstige Leistungen Summe Teilabschnitt 44100		1.452,76	1.452,76	1.452,76 1.452,76		7.600,00	6.147,24-
46	Summe Abschnitt 44 Familienpolitische Maßnahmen		1.452,76	1.452,76	1.452,76		7.600,00	6.147,24-
46900 469000-729000 469000-729100	Familienpolitische Maßnahmen Sonstige Ausgaben R Sonstige Ausgaben (FamilienfreundlicheGemeinde)		261,50 4.068,03	261,50 4.068,03	261,50 4.068,03		500,00	238,50- 31,97-
	Summe Teilabschnitt 46900 Summe Abschnitt 46 Summe Gruppe 4		4.329,53 4.329,53 1.023.397,24	4.329,53 4.329,53 1.023.397,24	4.329,53 4.329,53 1.023.397,24		4.600,00 4.600,00 1.028.200,00	270,47- 270,47- 4.802,76-

2 Ordentlicher Haushalt Einnahmen	RECHNUNGSABSCHLUSS 2018 - Marktgemeinde St.Paul i. Lav.
	Seite

Summe Teilabschnitt 51000	Voranschlagsstelle 5	GESUNDHEIT	Anfängl. Rest	Soll	Gesamtsoll	Ist	Schl. Rest	Voranschlag u. Nachtrag	I
Summe Teliabschnitt 51000 414,20 412,20 414,20 414,20 414,20	51000	Medizinische Bereichsversorgung							
Gemeinde) 1.884,00 3.225,00 1.884,00 Ltd.Transferzahlungen vom Land (Aktion 3.225,00 3.225,00 1.884,00 Gesunde Gem.) Gesunde Gem.) 3.639,20 2.298,20 Summe Teilabschnitt 51200 3.639,20 3.639,20 2.298,20 Natur- und Landschaftsschutz 3.639,20 3.639,20 2.298,20 Summe Teilabschnitt 52000 Tierkörperbeseitigungsanlage 3.639,20 3.639,20 2.298,20	51200 512000+829000	Summe Teilabschnitt 51000 Sonst. medizinische Beratung u.Betreuur Sonstige Einnahmen (Aktion Gesunde	og.	414,20	414,20	414,20			1.300,00
Summe Teilabschnitt 51200 3.639.20 3.639.20 2.298.20	512000+861000	Gemeinde) Lfd.Transferzahlungen vom Land (Aktion		3.225,00	3.225,00	1.884,00	1.341,00		3.300,00
Summe Teilabschnitt 51200 3.639,20 3.639,20 2.298,20 Summe Abschnitt 51 3.639,20 3.639,20 2.298,20 UMWELTSCHUTZ Natur- und Landschaftsschutz Summe Teilabschnitt 52000 Summe Teilabschnitt 52000 Tierkörperbeseitigungsanlage Tierkörperbeseitigungsanlage									
Summe Abschnitt 51 3.639,20 3.639,20 2.298,20 UMWELTSCHUTZ Natur- und Landschaftsschutz Summe Teilabschnitt 52000 Tierkörperbeseitigungsanlage		Summe Teilabschnitt 51200		3.639,20	3.639,20	2.298,20	1.341,00		4.600,00
Natur- und Landschaftsschutz Summe Teilabschnitt 52000 Tierkörperbeseitigungsanlage	52	Summe Abschnitt 51 UMWELTSCHUTZ		3.639,20	3.639,20	2.298,20	1.341,00		4.600,00
Summe Teilabschnitt 52000 Tierkörperbeseitigungsanlage	52000	Natur- und Landschaftsschutz							
Summe Teilabschnitt 52000 Tierkörperbeseitigungsanlage									
Herkorperbeseitigungsanlage		Summe Leliabschnitt SZUUU							
Gem.St.Georgen BK-Anteil 40 % 2.265.25 2.265.25	52800 528000+817200	Tierkörperbeseitigungsanlage Gem.St.Georgen BK-Anteil 40 %		2.265.25	2.265.25	2.265,25			2.300,00

RECHNUNG 1 Ordentlicher I	RECHNUNGSABSCHLUSS 2018 - Marktgemeinde St 1 Ordentlicher Haushalt Ausgaben		Paul i. Lav.				Seite:	te: 50
Voranschlagsstelle		Anfängl. Rest	Soll	Gesamtsoll	<u>s</u> t	Schl. Rest	Voranschlag u. Nachtrag	Mehr
5 51 51000 51000	GESUNDHEIT GESUNDHEITSDIENST Medizinische Bereichsversorgung		8 305 75	x 305.75	8 305 75		0000	00 7.5
	Summe Teilabschnitt 51000		8.395,75	8.395,75	8.395,75		9.200,00	804,25-
51200 512000-701000	Sonst. medizinische Beratung u.Betreuung Pachtzins "Gesunde Gemeinde - Proiektnarten"		200,00	200,00	200,00		200,00	
512000-720100	Wirtschaftshofleist. Arbeiter		289,00	289,00	289,00		1.600,00	1.311,00-
512000-720110	Wirtschaftshofleist. Saisonarbeiter		195,00	195,00	195,00		800,00	-00'509
512000-720200	Wirtschaftshofleist. Lkw-u.Maschinen		57,75	57,75	57,75		500,00	442,25-
512000-728000	Entgelte für sonst. Leistungen		448,/5 e ene ee	448,75 6 FOE FE	448,/5 6 505 55		00,000	51,25- 205 55
012000-129000	Sonst. Ausgaben		0.000,00	6.500,	0.000,00		0.200,00	200,000
512000-729020	Sonstige Ausgaben - Projektgarten		77,46	77,46	77,46		200'00	422,54-
512000-729030	"Gesunder Kindergarten" Sonst. Ausgaben		2.250,00	2.250,00	2.250,00		3.000,00	750,00-
	Summe Teilabschnitt 51200		10.023,51	10.023,51	10.023,51		13.300,00	3.276,49-
	Summe Abschnitt 51		18.419,26	18.419,26	18.419,26		22.500,00	4.080,74-
52	UMWELTSCHUTZ							
52000	Natur- und Landschaftsschutz		;	;	;		6	6
520000-726000	Mitgliedsbeiträge an Institutionen		78,00	78,00	78,00		100,00	-22,00-
520000-754000	Lfd.Transf.träger Off.Rechts (Bergwacht)		100,00	100,00	100,00		100,00	00
520000-757000 520000-757100	Ltd. I ransferzanig. "Energieparadies-Lav." Lfd.Transferzahlung. an priv. Institut.		1.132,00 629,05	1.132,00 629,05	1.132,00 629,05		00,009	32,00 29,05
	Klimabündnis							
	Summe Teilabschnitt 52000		1.939,05	1.939,05	1.939,05		1.900,00	39,05
52800	Tierkörperbeseitigungsanlage		00 00	22 00	22.00	33	00 000	177 01-
228000-400000	Geringwerüge Wirtschausgurer des Anlagevermögens		66,77	66,22	66,33		200,000	0,
528000-401000	Wirtschaftsgüter des Umlaufvermögens						100,00	100,00-
528000-565100	Leistungsprämien		79,05	20,67	79,05		100,00	20,95-
528000-581000	Sonst.Dienstgeber- beiträge z.sozialen		526,91	526,91	526,91		200,00	26,91
528000-600000	Sicherheit Strom		551.25	551.25	551.25		00.006	348,75-

RECHNUNGSABSCHLUSS 2018 - Marktgemeinde St.Paul i. Lav. 2 Ordentlicher Haushalt Einnahmen

	Voranschlagsstelle
	Anfängl. Rest
	Soll
	Gesamtsoll
	lst
	Schl. Rest
u. Nachtrag	Voranschlag
Weniger	Mehr

52810 528100+815000	Summe Teilabschnitt 52800 Tierkörperbeseitigung Gebühren f. sonstige Leistungen	18,76	2.265,25 1.883,06	2.265,25 1.901,82	2.265,25 1.857,48	44,34	2.300,00 1.500,00	
528100+817000	TKE-Entgelte Kost.Beitr.f.sonst. Leist. Entsorg.Schlachtabf.		3.569,37	3.569,37	3.569,37			2.800,00
528100+861000	Gem.St.Georgen	100 63	988 80	1 067 23	880 11	187.12		700.00
	Summe Teilabschnitt 52810	119,39	6.419,03	6.538,42	6.306,96	231,46		5.000,00
52900	Umweltschutz - Sonst.Einricht. u.Maßnahmen							

530000+866000	53000	53		
Lfd.Transferzahlung v.Finanzunternehmung	Rettungsdienste - ROTES KREUZ	RETTUNGS- UND WARNDIENSTE	Summe Abschnitt 52	Summe Teilabschnitt 52900
			119,39	
400,00			8.684,28	
400,00			8.803,67	
400,00			8.572,21	
			231,46	
400,00			7.300,00	
			1.384,28	

Gesamtsoll lst Schl. Rest 228,89 97,89 97,89 663,00 663,00 663,00 27,50 3.183,50 5.380,98 5.380,98 16.146,32	/orangchiagestalla							
Perfection Instandhaltung von Maschinten u.	V UI di ioci ii ayootaiia		Soll	Gesamtsoll	lst	Schl. Rest	Voranschlag u. Nachtrag	Mehr Weniger
Particologo Veracherung Particologo	328000-616000	Instandhaltung von Maschinen u.					300,00	300,000
1-7/10300	528000-670000	maschineten Anlagen Versicherung	228 89	228.89	228.89		200.00	28.89
7-20100 Wirschaftsholleitst Arbeiter 663,00 663,00 663,00 7-720110 Wirschaftsholleitst Arbeiter 27,50 27,50 27,50 7-72010 Wirschaftsholleitst Saisonanbeiler 3,183,50 21,50 27,50 7-72000 Engelte Saisonanbeiler 3,183,50 3,183,50 3,183,50 7-72000 Engelte Saisonanbeiler 5,380,98 5,380,98 5,380,98 7-72000 Summe Tellabschnift S2310 16,146,32 16,146,32 16,146,32 1-146,32 Endezheilt S2310 16,146,32 16,146,32 16,146,32 16,146,32 1-140,0000 Gening w Wirtschaftspolleist Landelwaren 600,00 600,00 600,00 600,00 1-140,0000 Metzinse Gening w Wirtschaftspolleist Landelwaren 600,00 600,00 600,00 600,00 1-140,0000 Metzinse Gening w Wirtschaftspolleist Landelwaren 600,00 600,00 600,00 600,00 1-140,0000 Metzinse Gening Andeler Gesturgen 600,00 600,00 600,00 600,00 1-140,0000 Geningel Leisungen Gesturgen 600,00 600,00 600,00 600,00 1-141,0000 Geningel Leisungen Gesturgen <	528000-710300	Öffentliche Abaahen Kommunalstener	68 26	97.89	97.89		100.00	2.11-
9-720100 Wirtschaftshofleist Salsonarbeiter 27,50 27,50 7-720200 Wirtschaftshofleist, Levu Maschinen 3,183,50 3,183,50 3,183,50 7-720200 Wirtschaftshofleist, Levu Maschinen 6,380,98 5,380,98 5,380,98 7-72000 Summe Tellabschinti 52800 16,146,32 16,146,32 16,146,32 16,146,32 1 7-72000 Summe Tellabschinti 52810 16,146,32 16,146,32 16,146,32 16,146,32 1 7-72000 Summe Tellabschinti 52810 16,146,32 16,146,32 16,146,32 1 A00000 Cenngw, Wirschaftspüler d. Anl Vermögens 50,14 50,	28000-720100	Wirtschaftshofleist, Arbeiter	663.00	663,00	663,00		00'009	63,00
9-720200 Wirtschlaftshofleist. Lkv-u Maschinen 27,50 27,50 27,50 5-720200 Engyele Listungen 5,380,98 5,380,98 5,380,98 5,380,98 5-728000 Tieldsschrift 52800 5,380,98 5,380,98 5,380,98 5,380,98 7-728000 Tierkörperförestigung Tiel,146,32 16,146,32 16,146,32 16,146,32 1 A00000 Ceringw. Wirtschaftsprick Lixungen (TKV) 16,146,32 16,146,32 16,146,32 1 A00000 Ceringw. Wirtschaftsprick Lixungens 50,14 50,14 50,14 50,14 50,14 7-72010 Wirtschaftshofielst. Arbeiter 600,00 600,00 600,00 600,00 500,00 500,00 7-72010 Wirtschaftshofielst. Lixungen 52,25	28000-720110	Wirtschaftshofleist. Saisonarbeiter					100,00	100,00-
D-728000 Engelte für sonstige Leistungen 3.183,50 3.183,50 3.183,50 Summe Tellabschnitt Z2800 5.380,38 5.380,98 5.380,98 5.380,98 5.380,98 7-728000 Terkförperbeseitigung 16.146,32 16.146,32 16.146,32 16.146,32 17.146,32 1	28000-720200	Wirtschaftshofleist. Lkw-u.Maschinen	27,50	27,50	27,50		100,00	72,50-
Summer Teliabschnitt 52800 5.380,98 5.380,98 5.380,98 7728000 Entgelie fisonstige Leistungen (TKV) 16.146,32 16.146,32 16.146,32 1 0.400000 Entgelie fisonstige Leistungen (TKV) 16.146,32 16.146,32 16.146,32 1 0.400000 Climweitschulzt. Sonst Eirinricht. u.Maßnahmen 16.146,32 16.146,32 16.146,32 1 0.400000 Geningw. Wirtschaftsgüter d. Anl Vermögens 50,14	28000-728000	Entgelte für sonstige Leistungen	3.183,50	3.183,50	3.183,50		3.600,00	416,50-
Tierkörperbeseitigung		Summe Teilabschnitt 52800	5.380,98	5.380,98	5.380,98		00'008'9	1.419,02-
Summe Teilabschnitt 52810 Umwellschulz - Sonst Einricht. u.Maßnahmen 400000 Geringw. Wirtschaftsgüter d. Anl. Vermögens 1400000 Geringw. Wirtschaftsgüter d. Anl. Vermögens 1400000 Mirtschaftshofleist. Arbeiter 1400000 Mirtschaftshofleist. Arbeiter 1400000 Mirtschaftshofleist. Arbeiter 1400000 Mirtschaftshofleist. Likv-u. Maschinen 1400000 Mirtschaftshofleist. Likv-u. Maschinen 1400000 Mirtschaftshofleist. Likv-u. Maschinen 1400000 Mirtschaftshofleist. Likv-u. Maschinen 1400000 1400000 1400000 1400000 1406,35 1406,32 1406,35 1406	2810 28100-728000	Tierkörperbeseitigung Entgelte f.sonstige Leistungen (TKV)	16.146,32	16.146,32	16.146,32		16.500,00	353,68-
Uniwelischulz - Sonst Einricht u. Maßnahmen 50,14 50,14 50,14 0-400000 Geringw. Wirtschaftsgüter d. Anl. Vermögens 50,14 50,14 50,14 0-403000 Miezinse 600,00 600,00 272,00 272,00 0-72010 Wirtschaftshoffeist. Arbeiter 90,00 90,00 90,00 90,00 0-720200 Wirtschaftshoffeist. Lkw-u.Maschinen 52,25 52,25 52,25 52,25 0-720200 Wirtschaftshoffeist. Lkw-u.Maschinen 66,35 66,35 66,35 66,35 0-720200 Sonstige Ausgaben Ld. Transferzahlg. an priv. Haush. (Zuschuss 66,35 66,35 66,35 66,35 1-768100 E. Roller) Sonstige Ausgaben 1130,74 1.130,74 1.130,74 1.130,74 1-768100 E. Roller) Summe Tellabschnitt 5200 24.597,09 24.597,09 24.597,09 24.597,09 24.597,09 1-400000 Geringwertige Wirtschaftsgüter des 604,85 604,85 604,85 604,85 604,85 1-700000 Miezzinse (Defibrillator) <td></td> <td>Summe Teilabschnitt 52810</td> <td>16.146.32</td> <td>16.146.32</td> <td>16.146.32</td> <td></td> <td>16.500,00</td> <td>353,68-</td>		Summe Teilabschnitt 52810	16.146.32	16.146.32	16.146.32		16.500,00	353,68-
Ad00000 Ceringw. Wirtschaftsgüter d. Anl. Vermögens 50,14 50,10 60,00 60,00 60,00 60,00 50,00 50,00 50,00 50,00 50,00 50,00 50,00 50,00 50,00 50,00 50,00 50,00 50,00 50,00 50,25 60,35 66,35 66,35 66,35 66,35 66,35 66,35 66,35 66,35 66,35 66,35 66,35 66,36		Summe Teilabschnitt 52810	16.146,32	16.146,32	16.146,32		16.500,00	353,68
0-400000 Geringw. Wirtschaftsgüter d. Anl. Vermögens 50,14 50,10 60,00 600,00 50,00 272,00 272,00 272,00 272,00 272,00 50,00 90,00 90,00 90,00 90,00 90,00 90,00 90,00 90,00 90,00 90,00 90,00 50,00 <t< td=""><td>2900</td><td>Umweltschutz - Sonst.Einricht. u.Maßnahmen</td><td></td><td></td><td></td><td></td><td></td><td></td></t<>	2900	Umweltschutz - Sonst.Einricht. u.Maßnahmen						
Handelswaren 50,14 b0,14 b	29000-400000	Geringw. Wirtschaftsgüter d. Anl. Vermögens	;				300,00	300,000
P.700000 Mietzinse 600,00 600,00 600,00 9-720100 Wirtschaftshofleist. Arbeiter 272,00 272,00 272,00 9-720110 Wirtschaftshofleist. Saisonarbeiter 90,00 90,00 90,00 9-720200 Wirtschaftshofleist. Lkw-u.Maschinen 52,25 52,25 52,25 9-72000 Entgelte f.sonstige Leistungen 66,35 66,35 66,35 66,35 9-72000 Lfd. Transferzahlg. an priv. Haush. (Zuschuss E-Roller) 1.130,74 1.130,74 1.130,74 Summe Teilabschnitt 52900 24.597,09 24.597,09 24.597,09 24.597,09 Summe Abschnitt 52 24.597,09 24.597,09 24.597,09 24.597,09 Actungsdienste - ROTES KREUZ 604,85 604,85 604,85 604,85 Anlagevermögens 1.639,09 1.639,09 1.639,09 1.639,09	29000-403000	Handelswaren	50,14	50,14	50,14		300,00	.249,86-
Virtschaftshofleist. Arbeiter 272,00 272,00 272,00 272,00 272,00 272,00 90,00	29000-700000	Mietzinse	00'009	00'009	00'009		00'009	
Virtschaftshofleist. Saisonarbeiter 90,00 90,00 90,00 9-720200 Wirtschaftshofleist. Lkw-u.Maschinen 52,25 52,25 52,25 9-720200 Wirtschaftshofleist. Lkw-u.Maschinen 66,35 66,35 66,35 66,35 9-728000 Sonstige Ausgaben 66,35 66,35 66,35 66,35 9-728000 Lfd.Transferzahlg. an priv.Haush. (Zuschuss 1.130,74 1.130,74 1.130,74 9-788100 Lfd.Transferzahlg. an priv.Haush. (Zuschuss 24.597,09 24.597,09 24.597,09 Summe Abschnitt 52 Summe Abschnitt 52 RETTUNGS- UND WARNDIENSTE 8604,85 604,85 Rettungsdienste - ROTES KREUZ 604,85 604,85 604,85 604,85 9-70000 Meitzinse (Defibrillator) 1.639,09 1.639,09 1.639,09	29000-720100	Wirtschaftshofleist. Arbeiter	272,00	272,00	272,00		400'00	128,00-
Virtschaftshofleist. Lkw-u.Maschinen 52,25 52,25 52,25 52,25 52,25 52,25 52,25 52,25 52,25 52,25 52,25 52,25 52,25 52,25 66,35 67,09 76,597,09 76,	29000-720110	Wirtschaftshofleist. Saisonarbeiter	00'06	90,00	00'06		200'00	110,00-
P.728000 Entgelte f.sonstige Leistungen 66,35 66,35 66,35 9.728000 Sonstige Ausgaben Lfd.Transferzahlg. an priv. Haush. (Zuschuss Lfd. Transferzahlg. an priv. Haush. (Zuschuss 9.768100 Lfd. Transferzahlg. an priv. Haush. (Zuschuss) 1.130,74 1.130,74 F-Roller) Summe Teilabschnitt 52 24.597,09 24.597,09 Summe Abschnitt 52 24.597,09 24.597,09 24.597,09 RETTUNGS- UND WARNDIENSTE Rettungsdienste - ROTES KREUZ 604,85 604,85 Anlagevermögens Anlagevermögens 1.639,09 1.639,09 9-700000 Mietzinse (Defibrillator) 1.639,09 1.639,09	29000-720200	Wirtschaftshofleist. Lkw-u. Maschinen	52,25	52,25	52,25		100,00	47,75-
P.729000 Sonstige Ausgaben D.768100 Lfd.Transferzahlg. an priv. Haush. (Zuschuss E-Roller) Lfd.Transferzahlg. an priv. Haush. (Zuschuss) E-Roller) 2umme Teilabschnitt 52 Summe Abschnitt 52 24.597,09 24.597,09 RETTUNGS- UND WARNDIENSTE 604,85 604,85 Rettungsdienste - ROTES KREUZ 604,85 604,85 Anlagevermögens 1.639,09 1.639,09	29000-728000	Entgelte f.sonstige Leistungen	66,35	66,35	66,35		400,00	333,65-
E-Roller) E-Roller) Summe Teilabschnitt 52900 Summe Abschnitt 52 RETTUNGS- UND WARNDIENSTE Rettungsdienste - ROTES KREUZ Geringwertige Wirtschaftsgüter des Anlagevermögens Anlagevermögens Mietzinse (Defibrillator) Lfd Transferzahlg. an priv. Haush. (Zuschuss 1.130,74 1.130,	29000-729000	Sonstige Ausgaben					200,00	200'00-
Summe Teliabschnitt 52900 1.130,74 1.13	29000-768100	Lfd.Transferzahlg. an priv.Haush. (Zuschuss F.Rollar)					800,00	800,00
Summe Abschnitt 52 24.597,09		Summe Teilabschnitt 52900	1.130,74	1.130,74	1.130,74		3.300,00	2.169,26-
RETTUNGS- UND WARNDIENSTE Rettungsdienste - ROTES KREUZ J-400000 Geringwertige Wirtschaftsgüter des Anlagevermögens Anlagevermögens Anlagevermögens Anlagevermögens T.639,09 T.639,09		Summe Abschnitt 52	24.597,09	24.597,09	24.597,09		28.500,00	3.902,91-
0-400000 Geringwertige Wirtschaftsgüter des 604,85 604,85 604,85 Anlagevermögens Anlagevermögens 1.639,09 1.639,09 1.639,09	33000	RETTUNGS- UND WARNDIENSTE Rettungsdienste - ROTES KREUZ						
Anlagevermögens Mietzinse (Defibrillator) 1.639,09 1.639,09	30000-400000	Geringwertige Wirtschaftsgüter des	604,85	604,85	604,85		700,00	95,15-
	0000000	Anlagevermögens	1 630 00	1 630 00	1 630 00		1 700 00	60 91-
4 500 00 4 5	30000-70000	Mietzinse (Deilbillialdi)	50,500.1	60,600.	00,000.		00,00	-0,00

RECHNUN 2 Ordentlicher	RECHNUNGSABSCHLUSS 2018 - Marktgemeinde St.Paul i. Lav. 2 Ordentlicher Haushalt Einnahmen	arktgemeinde St.P	aul i. Lav.				Seite	Seite: 53
Voranschlagsstelle	υ	Anfängl. Rest	Soll	Gesamtsoll	lst	Schl. Rest	Schl. Rest Voranschlag u. Nachtrag	Mehr Weniger
	Summe Teilabschnitt 53000		400,00	400,00	400,00		400,00	
	Summe Abschnitt 53		400,00	400,00	400,00		400,00	
56	KRANKENANSTALTEN ANDERER							
56000	Krankenanstalten - Betriebsabgangsdeckung	deckung						
	Summe Teilabschnitt 56000							
	Summe Abschnitt 56							

Summe Gruppe 5

119,39

12.723,48

12.842,87

11.270,41

1.572,46

12.300,00

423,48

RECHNUNC 1 Ordentlicher	RECHNUNGSABSCHLUSS 2018 - Marktgemeinde St.Paul i. Lav. 1 Ordentlicher Haushalt Ausgaben	tgemeinde St.F	aul i. Lav.				Se	Seite: 54
Voranschlagsstelle		Anfängl. Rest	Soll	Gesamtsoll	<u>s</u> t	Schl. Rest	Voranschlag u. Nachtrad	Mehr
530000-720110 530000-720200	Wirtschaftshofleist. Saisonarbeiter Wirtschaftshofleist. Lkw-u. Maschinen		140,25	140,25	140.25		100,00	100,00-
530000-729000	Sonstige Ausg. (Ortsstelle Rotes Kreuz)		84,00	84,00	84,00		100,00	16,00-
000167-000086	Lid. Hansferznig, an Land (Retunigsbeild. Rotes Kreuz)		31.011,42	31.017,42	51.0.16		31.000,00	74,11
	Summe Teilabschnitt 53000		35.083,61	35.083,61	35.083,61		33.800,00	1.283,61
	Summe Abschnitt 53		35.083,61	35.083,61	35.083,61		33.800,00	1.283,61
56	KRANKENANSTALTEN ANDERER RECHTSTRTÄGER							
56000 560000-751000	Krankenanstalten - Betriebsabgangsdeckung Lfd.Transferzhlg.an Land (Abgang Krankenanstalten)	Bu	478.226,40	478.226,40	478.226,40		478.200,00	26,40
	Summe Teilabschnitt 56000		478.226,40	478.226,40	478.226,40		478.200,00	26,40
	Summe Abschnitt 56		478.226,40	478.226,40	478.226,40		478.200,00	26,40
	Summe Gruppe 5		556,326,36	556.326,36	556.326,36		563.000,00	6.673,64-

RECHNUNGSABSCHLUSS 2018 - Marktgemeinde St.Paul i. Lav. 2 Ordentlicher Haushalt Einnahmen

ntsoll Ist	Schl. Rest
	Gesamtsoll Ist

Voranschlagsstelle	Anfängl. Rest	Soll	Gesamtsoll	lst	Schl. Rest	Voranschlag u. Nachtrag	Mehr Weniger
6	STRASSEN- UND WASSERBAU, VERKEHR						
61	STRASSENBAU						
61200	Gemeindestraßen (einschl. Verbindungsstr.)						
612000+803000	Veräußerung von Handelswaren	90,92	90,92	90,92		200,00	109,08-
612000+805000	Veräußer.v. Verbrauchsgüt.(Ers. Schotter)	303,00	303,00	303,00		200,00	103,00
612000+810000	Leistungserlöse	466,62	466,62		466,62	300,00	166,62
612000+829000	Sonst.Einnahmen					200,00	200,00-
612000+861000	Landesmittel	6.254,00	6.254,00	6.254,00			6.254,00
612000+868000	Lfd.Transferz.v. priv.Haush., Strafgelder	4.490,00	4.490,00	4.490,00		5.000,00	510,00-
612000+871210	Bedarfszuweisung v.Land (Komm.Bauoffensive)					2.700,00	2.700,00-

	631000+910000	631000+828000	63100	63			
St.Paul"	Zuführung vom AOH "Hochwasserschutz	Rückersätze von Ausgaben	Konkurrenzgewässer	SCHUTZWASSERBAU	Summe Abschnitt 61	Summe Teilabschnitt 61200	
	8.000,00	324,22			11.604,54	11.604,54	
	8.000,00	324,22			11.604,54	11.604,54	
	8.000,00	324,22			11.137,92	11.137,92	
					466,62	466,62	
	8.000,00				8.600,00	8.600,00	
		324,22			3.004,54	3.004,54	

RECHNUNG 1 Ordentlicher	RECHNUNGSABSCHLUSS 2018 - Marktgemeinde St.I Ordentlicher Haushalt Ausgaben	ıeinde St.Paul i. Lav.				Seite:	te: 56
Voranschlagsstelle		Anfängl. Rest	Gesamtsoll	Ist	Schl. Rest	Voranschlag u. Nachtrag	Mehr Weniger
6 61 61200	STRASSEN- UND WASSERBAU, VERKEHR STRASSENBAU Gemeindestraßen (einschl Verhindungsstr.)						
612000-400000 612000-400000	Geringw. Wirtschaftsgüter d. Anl. Vermögens Wirtschaftsgüter d. Anl. Vermögens	4.749,86	4.749,86	4.749,86		6.300,00	1.550,14-
612000-403000	Handelswaren	25,92	25,92	25,92		200,00	174,08-
612000-452000 612000-611000	I reibstoffe Instandhaltung von Strassenbauten	386,35 48.844,33	386,35 48.844,33	386,35 48.844,33		300,00 50.000,00	86,35 1.155,67-
612000-611100	Instandhaltung v.Straßenbauten (Radwege)	1.352,18	1.352,18	1.352,18		2.000,00	647,82-
612000-616000	Instandhaltung v. Maschinen u.masch. Anl.	195,74	195,74	195,74		200,00	4,26-
612000-670000	Versicherungen	1.243,12	1.243,12	1.243,12		1.400,00	-07'00'
612000-701000	Facilizinse Öffentliche Abaaben ohne Geb. gem. FAG	93,20	47.5,12 93.20	93,20		500,00	406,80-
612000-711000	Gebühren f.d. Ben. von Gemeindeeinr.	44,45	44,45	44,45		100,00	55,55-
	gemäß FAG						
612000-720100	Wirtschaftshofleist. Arbeiter	26.928,00	26.928,00	26.928,00		25.000,00	1.928,00
612000-720110	Wirtschaftshofleist. Saisonarbeiter	7.552,50	7.552,50	7.552,50		10.500,00	2.947,50-
612000-720200	Wirtschaftshofleist. Lkw-u.Maschinen	4.803,25	4.803,25	4.803,25		5.300,00	496,75-
612000-728000	Entg.f.sonstige Leistungen					3.000,00	3.000,00-
	(Vermessungskosten)	6		G G		000	000
612000-729000	Sonstige Ausgaben K	00,00	20,00	20,00		300,00	430,00- 200,00
012000-70000	Liù. Hansielziig.an piivate naushalte	00,00		00.00		0000	20,00
	Summe Teilabschnitt 61200	98.557,86	98.557,86	98.557,86		107.500,00	8.942,14-
	Summe Abschnitt 61	98.557,86	98.257,86	98.557,86		107.500,00	8.942,14-
63	SCHUTZWASSERBAU						
63100	Konkurrenzgewässer						
631000-701000	Pachtzinse	00'006	900,006	00'006		900,000	
631000-720100	Wirtschaftshofleist. Arbeiter	408,00	408,00	408,00		00,009	192,00-
631000-720110	Wirtschaftshofleist. Saisonarbeiter	165,00	165,00	165,00		200,00	35,00-
631000-720200	Wirtschaftshofleist. Lkw-u.Maschinen	93,50	93,50	93,50		100,00	-09'9
631000-728000	Entgelte f.sonstige Leistungen	4.545,27	4.545,27	4.545,27		3.000,00	1.545,27
631000-751000	Lfd.Transferzahlung. an Länder	17.100,00	17.100,00	17.100,00		18.000,00	-00'006
631000-754000	Lfd.Transferzhlg. (Wasserverband Lavant)	14.508,00	14.508,00	14.508,00		14.500,00	8,00

2 Ordentlicher Haushalt Einnahmen	RECHNUNGSABSCHLUSS 2018 - Marktgemeinde St.Paul i. Lav.
	Seite:

	69 69000 690000+871200	64900	64 64000	63900	63300	Voranschlagsstelle
Summe Teilabschnitt 69000	Summe Teilabschnitt 64900 Summe Abschnitt 64 Verkehr, Sonstiges Verkehr, Sonstiges Bedarfszuweisung v. Land (ISTmobil)	Summe Teilabschnitt 64000 Sonstige Einrichtungen und Maßnahmen	Summe Teilabschnitt 63900 Summe Abschnitt 63 STRASSENVERKEHR Straßenverkehr	Summe Teilabschnitt 63300 Wasserschutzbauten	Summe Teilabschnitt 63100 Wildbachverbauung	6
		nen				Anfängl. Rest
			8.324,22		8.324,22	Soll
			8.324,22		8.324,22	Gesamtsoll
			8.324,22		8.324,22	St
						Schl. Rest
1.400,00	1.400,00		8.000,00		8.000,00	Voranschlag u. Nachtrag
1.400,00-	1.400,00-		324,22		324,22	Mehr Weniger

Voranschlagsstelle 631000-771000 Ka 63300 Wi							
720400	Anfängl. Rest	Soll	Gesamtsoll	Ist	Schl. Rest	Voranschlag u. Nachtrag	Mehr Weniger
720400	Kapitaltransferzhlg.an Land u. Landesfonds	7.800,00	7.800,00	7.800,00		8.000,00	200,000-
720400	Summe Teilabschnitt 63100	45.519,77	45.519,77	45.519,77		45.300,00	219,77
	Wildbachverbauung						
	Wirtschaftshofleist. Arbeiter	00'696	00'696	00'696		200,00	469,00
633000-720110 Wi	Wirtschaftshofleist. Saisonarbeiter	30,00	30,00	30,00		100,00	-00'02
	Wirtschaftshofleist. Lkw-u.Maschinen	77,00	77,00	77,00		100,00	23,00-
633000-728000 En	Entgelte für sonst. Leistungen	464,00	464,00	464,00		3.200,00	2.736,00-
633000-729000 So	Sonstige Ausgaben					100,00	100,00-
ng.	Summe Teilabschnitt 63300	1.540,00	1.540,00	1.540,00		4.000,00	2.460,00-
63900 We	Wasserschutzbauten						
639000-757000 Lfc	Lfd.Transf.zlg. an Priv.	300'00	300,00	300,00		2.000,00	1.700,00-
(F)	(Flursch. Hochw. vlg. Simon)						
ŪS.	Summe Teilabschnitt 63900	300,00	300,000	300,000		2.000,00	1.700,00-
ng Ng	Summe Abschnitt 63	47.359,77	47.359,77	47.359,77		51.300,00	3.940,23-
ST ST	STRASSENVERKEHR						
64000 Str	Straßenverkehr						
640000-043000 Be	Betriebsausstattung	515,92	515,92	515,92		1.000,00	484,08-
640000-400000 Ge	Geringw. Wirtschaftsgüter d. Anl. Vermögens	1.299,75	1.299,75	1.299,75		1.300,00	0,25-
640000-619000 Ins	Instandhaltung von Sonderanlagen	7,90	2,90	7,90		200,00	192,10-
640000-710000 Öf	Öffentliche Abgaben ohne Geb.gem.FAG	27,20	27,20	27,20		100,00	72,80-
640000-720100 Wi	Wirtschaftshofleist. Arbeiter	1.887,00	1.887,00	1.887,00		2.200,00	313,00-
640000-720110 Wi	Wirtschaftshofleist. Saisonarbeiter	592,50	592,50	592,50		400,00	192,50
640000-720200 Wi	Wirtschaftshofleist. Lkw-u.Maschinen	346,50	346,50	346,50		200,00	153,50-
IJ.	Summe Teilabschnitt 64000	4.676,77	4.676,77	4.676,77		5.700,00	1.023,23-
64900 So	Sonstige Einrichtungen und Maßnahmen						
649000-701000 Pa	Pachtzinse (Bushaltestellen)	12,31	12,31	12,31			12,31
<u>ා</u> ගි	Summe Teilabschnitt 64900	12,31	12,31	12,31			12,31
IJ.	Summe Abschnitt 64	4.689,08	4.689,08	4.689,08		5.700,00	1.010,92-
eo Ne	Verkehr, Sonstiges						
90009 Ne	Verkehr, Sonstiges						
690000-754000 Lfc	Lfd.Transf.Träg.öff.Recht (Verkehrsverbund)	38.633,00	38.633,00	38.633,00		38.800,00	167,00-
690000-755000 Lfc	Lfd.Transferzahlg. an Unternehmung	5.727,81	5.727,81	5.727,81		10.300,00	4.572,19-
SI)	(ISTmobil)						
¬S	Summe Teilabschnitt 69000	44.360,81	44.360,81	44.360,81		49.100,00	4.739,19-

0,00 1.400,00 0,00 1.928,76							
	18.000,00	466,62	19.462,14	19.928,76	19.928,76		Summe Gruppe 6
	1.400,00						Summe Abschnitt 69
ntrag Wenige	u. Nachtrag					<	c
hlag Meh	Voranschlag	Schl. Rest	lst	Gesamtsoll	Soll	Anfängl. Rest	Voranschlagsstelle
Selle:					Paul I. Lav.	2018 - Marktgemeinde St.h	RECHNUNGSABSCHLUSS 2018 - Marktgemeinde St. Paul I. Lav. 2 Ordentlicher Haushalt Einnahmen

RECHNUNGSABSCHLUSS 2018 - Marktgemeinde St.Paul i. Lav. 1 Ordentlicher Haushalt Ausgaben	Marktgemeinde St	.Paul i. Lav.				Sei	Seite: 60
Voranschlagsstelle	Anfängl. Rest	Soll	Gesamtsoll	St	Schl. Rest	Voranschlag u. Nachtrag	Mehr Weniger
Summe Abschnitt 69		44.360,81	44.360,81	44.360,81		49.100,00	4.739,19-
Summe Gruppe 6		194,967,52	194,967,52	194,967.52		213.600.00	18.632,48-

1100	74700	74210		74 74 74200 742000+817000	Voranschlagsstelle
Summe Teilabschnitt 74700	Summe Teilabschnitt 74210	Produktionsförderung - Land u. Forstw sonst.Maßnahmen	Summe Teilabschnitt 74200	WIRTSCHAFTSFÖRDERUNG SONST.FÖRDERUNG DER LAND-U.FORSTWIRTSCHAFT Produktionsförderung Land-u.Forstwirtsch Kostenbeiträge für Leistungen	
				_	Anfängl. Rest
			748,22	748,22	Soll
			748,22	748,22	Gesamtsoll
			748,22	748,22	lst
					Schl. Rest
			1.500,00	1.500,00	Voranschlag u. Nachtrag
			751,78-	751,78-	Mehr Weniger

1 Ordentlicher	1 Ordentlicher Haushalt Ausgaben							
Voranschlagsstelle		Anfängl. Rest	Soll	Gesamtsoll	<u>s</u> t	Schl. Rest	Voranschlag u. Nachtrag	Mehr Weniger
7 74	WIRTSCHAFTSFÖRDERUNG SONST.FÖRDERUNG DER I AND-U FORSTWIRTSCHAFT			-				
74200 742000-400000 742000-726000	Produktionsförderung Land-u. Forstwirtsch Geringw. Wirtsch. Güter des Anl. Vermögens Mitoliedsbeiträge an Institutionen		2.031,93	2.031,93	2.031,93		6.000,00	3.968,07-
742000-729000	(Maschinenring Lav.) Sonstige Ausgaben		137,58	137,58	137,58		200,00	62,42-
742000-729100 742000-754000	Sonstige Ausgaben R Lfd Transferzhlg., Künstliche Besamung		3.532,50	3.532,50	3.532,50		500,00 4.200,00	500,00- 667,50-
742000-754100 742000-755000	Lfd.Transferz.an Landw.Kamm. Zuchthengste Haltungskosten f. gen.u.priv. Zuchttiere		2.260,00	2.260,00	2.260,00		100,00 2.700,00	100,00- 440,00-
742000-768000 742000-768300	Zuwend.an phys.Pers. (Wegbeitr.Künstl. Bes Lfd.Transferzhlg.an priv.Haush. Krisen- fonds		2.685,00	2.685,00	2.685,00		400,00 2.400,00	400,00- 285,00
742000-768400	f.Tierverluste Lfd.Transf.an		640,00	640,00	640,00		00'009	40,00
742000-775000 742000-778000	priv.Haush.(Beitr.f.Eigenstandsbesam.) Beitr.z.Kauf v.gen. u.priv.Zuchttieren Kapitaltransferzhlg.an priv.Haush.		4.906,00	4.906,00	4.906,00		6.300,00	1.394,00-
	Summe Teilabschnitt 74200		16.251,96	16.251,96	16.251,96		25.300,00	9.048,04-
74210	Produktionsförderung - Land u. Forstw sonst.Maßnahmen							
742100-720100	Wirtschaftshofleist. Arbeiter Wirtschaftshofleist Saisonarheiter		2.618,00	2.618,00	2.618,00 810.00		900'00	1.718,00
742100-720200	Wirtschaftshofleist. Lkw-u.Maschinen		487,75	487,75	487,75		400,00	87,75
742100-757000	Lfd.Transferzhlg.a. priv.Institutionen (Bienenzuchtv.)		1.000,00	1.000,00	1.000,00		1.000,00	
	Summe Teilabschnitt 74210		4.915,75	4.915,75	4.915,75		2.800,00	2.115,75
74700 747000-757000	Jagd und Fischerei Lfd.Transferzahlung an private Organisationen		1.500,00	1.500,00	1.500,00		1.500,00	
	Summe Teilabschnitt 74700		1.500,00	1.500.00	1.500,00		1.500,00	

77 77100 771000+803000		Voranschlagsstelle
FÖRDERUNG DES FREMDENVERKEHRS Maßnahmen z.Förderung d.Fremdenverkehrs Veräußerung von Handelswaren	Summe Abschnitt 74	Anfängl. Rest
272,40	748,22	Soll
272,40	748,22	Gesamtsoll
272,40	748,22	Ist
		Schl. Rest
100,00	1.500,00	Voranschlag u. Nachtrag
172,40	751,78-	Mehr Weniger

	272,40 272,40	272,40 100,00 272,40 100,00
--	------------------	--------------------------------

78900

Förderung von Handel, Gewerbe, Industrie

78

Summe Teilabschnitt 78900

Voranschlagsstelle	Anfängl. Rest	Soll	Gesamtsoll	<u>I</u> st	Schl. Rest	Voranschlag u. Nachtrag	Mehr Weniger
	Summe Abschnitt 74	22.667,71	22.667,71	22.667,71		29.600,00	6.932,29-
77	EÖRDERING DES FREMDENVERKEHRS						
77100	Maßnahmen z.Förderung d.Fremdenverkehrs						
771000-400000	Geringw. Wirtschaftsgüter d. Anl. Vermögens	384,28	384,28	384,28		400,00	15,72-
771000-403000	Handelswaren	3.249,00	3.249,00	3.249,00		6.000,00	2.751,00-
771000-600000	Strom	766,74	766,74	766,74		900,006	133,26-
771000-619000	instandhaltung von Sonderanlagen	267,00	267,00	267,00		300'00	33,00-
771000-670000	Versicherungen	184,98	184,98	184,98		200,00	15,02-
771000-720100	Wirtschaftshofleist. Arbeiter	8.262,00	8.262,00	8.262,00		3.500,00	4.762,00
771000-720110	Wirtschaftshofleist. Saisonarbeiter	2.437,50	2.437,50	2.437,50		2.000,00	437,50
771000-720200	Wirtschaftshofleist. Lkw-u.Maschinen	1.267,00	1.267,00	1.267,00		00'009	00'299
771000-726010	Mitgliedsbeitr.an Verein Benedikt be-Weg-t					200'00	200,00-
771000-728000	Entgelte f. sonstige Leistungen	1.260,25	1.260,25	1.260,25		2.500,00	1.239,75-
771000-757000	Lfd.Transferzhlg.an priv.Organisat.	2.956,56	2.956,56	2.956,56		1.900,00	1.056,56
	(Reg.Management Lav.GmbH)						
771000-757100	Lfd.Transf.an priv. Inst.(FV-Verein)	450,00	450,00	450,00		200,00	-00'09
771000-764000	Entschädigungen (Reitwege)	410,80	410,80	410,80		400,00	10,80
	Summe Teilabschnitt 77100	21.896,11	21.896,11	21.896,11		19.400,00	2.496,11
	Summe Abschnitt 77	21.896,11	21.896,11	21.896,11		19.400,00	2.496,11
78	Förderung von Handel, Gewerbe und						
	Industrie						
78900	Förderung von Handel, Gewerbe, Industrie						
789000-400000	Geringw.Wirtschaftsgüter des Anlageverm.					400,00	400,00-
789000-720100	Wirtschaftshofleist. Arbeiter	272,00	272,00	272,00		400,00	128,00-
789000-720110	Wirtschaftshofleist. Saisonarbeiter					200,00	200,00-
789000-720200	Wirtschaftshofleist. Lkw-u. Maschinen	46,75	46,75	46,75		100,00	53,25-
789000-726000	Mitgliedsbeiträge an Institutionen	300,00	300,00	300,00		300,00	
789000-728000	Entaelte für sonstige Leistungen					200,00	-00'009
789000-729000	Sonstide Ausgaben	371,58	371,58	371,58		200,00	128,42-
789000-755000	Lfd.Transferz.an Unternehmungen	105.586,89	105.586,89	105.586,89		110.000,00	4.413,11-
	Wirtschaftsförderung						
	Summe Tellahschnitt 78900	106 577 22	106 577 22	106 577 22		112 400 00	5 822 78-

		Voranschlagsstelle	RECHNUNGS 2 Ordentlicher Ha
Summe Gruppe 7	Summe Abschnitt 78		RECHNUNGSABSCHLUSS 2018 - Marktgemeinde St.Paul i. Lav. 2 Ordentlicher Haushalt Einnahmen
		Anfängl. Rest	Marktgemeinde St.P
1.020,62		Soll	aul i. Lav.
1.020,62		Gesamtsoll	
1.020,62		Ist	
		Schl. Rest	
1.600,00		Schl. Rest Voranschlag u. Nachtrag	Sei
579,38-		Mehr Weniger	Seite: 65

RECHNUNGSABSCHLUSS 2018 - Marktgemeinde St.Paul i. Lav. 1 Ordentlicher Haushalt Ausgaben	- Marktgemeinde St	.Paul i. Lav.				Se	Seite: 66
Voranschlagsstelle	Anfängl. Rest	Soll	Gesamtsoll	Ist	Schl. Rest	Voranschlag u. Nachtrag	Mehr Weniger
Summe Abschnitt 78		106.577,22	106.577,22	106.577,22		112.400,00	5.822,78-
Summe Gruppe 7		151.141,04	151.141,04	151.141,04		161.400,00	10.258,96-

RECHNUNG 2 Ordentlicher	RECHNUNGSABSCHLUSS 2018 - Marktgemeinde St.Paul i. Lav. 2 Ordentlicher Haushalt Einnahmen	ktgemeinde St.Pau	l i. Lav.				Seite:	e: 67
Voranschlagsstelle		Anfängl. Rest	Soll	Gesamtsoll	lst	Schl. Rest	Voranschlag u. Nachtrag	Mehr Weniger
တ္ ထ	ÖFFFENTI ICHE FINBICHTI NICEN							
81	OFFENTLICHE EINRICHTUNGEN							
81200	Öffentliche WC-Anlage							
81400	Straßenreinigung (Schneeräumung)							
81500	Summe Teilabschnitt 81400							
81500 815000+829000	Park- und Gartenanlagen Sonstige Einnahmen		28,88	28,88	28,88			28,88

Summe Teilabschnitt 81500

28,88

28,88

28,88

28,88

Voranschlagsstelle								
		Anfängl. Rest	Soll	Gesamtsoll	Ist	Schl. Rest	Voranschlag u. Nachtrag	Mehr Weniger
881	DIENSTLEISTUNGEN ÖFFENTLICHE EINRICHTUNGEN							
812000-711000	Offentliche WC-Anlage Gebühren f.d.Benütz. v.Gemeindeeinricht.		79,59	79,59	79,59		100,00	20,41-
812000-720100	Wirtschaftshofleist. Arbeiter Wirtschaftshofleist Saismarbeiter		170,00	170,00	170,00		200,00	30,00-
812000-720200	Wirtschaftshofleist. Lkw-u. Maschinen		13,75	13,75	13,75		100,00	86,25-
812000-729000	Sonstige Ausgaben (öff.WC-Anlage) Summe Teilabschnitt 81200		10,29	10,29	10,29		100,00	89,71-
81400	Straßenreinigung (Schneeräumung)		66 000	0000	. 000			020 69
814000-401000	Geringwertige Wirtschaftsg.d. Ahlagevern. Wirtschaftsgüter des Umlaufvermögens		220,32 12.670,20	220,32 12.670,20	220,32 12.670,20		300,00 12.000,00	-7.9,86- 670,20
814000-616000	Instandh.von Maschinen u.Masch. Anlagen		192,61	192,61	192,61		900,00	707,39-
814000-720100	Wirtschaftshofleist. Arbeiter		30.413,00	30.413,00	30.413,00		24.000,00	6.413,00
814000-720110	Wirtschaftshofleist. Saisonarbeiter		10.357,50	10.357,50	10.357,50		13.000,00	2.642,50-
814000-720200	Wirtschaftshofleist. Lkw-u.Maschinen		16.117,00	16.117,00	16.117,00		12.000,00	4.117,00
814000-728000	Entgelte f.sonstige Leistungen		61.708,98	61.708,98	61.708,98		64.000,00	2.291,02-
	Summe Teilabschnitt 81400		131.679,61	131.679,61	131.679,61		126.400,00	5.279,61
81500	Park- und Gartenanlagen		76.4.44	76/ //	76///1		1 200 00	135 50
815000-42000	Gerinow Wirtschaftsgülfer d. Anl Vermögens	ď	101.78	101.78	101.78		1.000.00	898.22-
815000-401000	Wirtschaftsgüter des Umlaufvermögens	•	40,00	40,00	40,00		100,00	-00'09
815000-452000	Treibstoffe		1.488,69	1.488,69	1.488,69		1.500,00	11,31-
815000-616000	Instandh.v. Maschinen u.Masch. Anlagen		1.379,13	1.379,13	1.379,13		1.400,00	20,87-
815000-619000	Instandhaltung von Sonderanlagen		470,09	470,09	470,09		1.000,00	529,91-
815000-711000	Gebühren f.d.Benütz. v.Gemeindeeinricht.		47,55	47,55	47,55		400,00	352,45-
	uanlagen gem.FAG			0	0 1 0 4 0		000	7 004
815000-720100	Wirtschaftshoffeist. Arbeiter		9.712,10	9./12,10	9.712,10		11.000,00	1.287,90-
815000-720110	Wirtschaftshofleist. Saisonarbeiter		18.180,00	18.180,00	18.180,00		20.000,00	1.820,00-
815000-720200	Wirtschaftshofleist. Lkw-u. Maschinen		3.984,00	3.984,00	3.984,00		5.200,00	1.216,00-
815000-728000	Entgelte f.sonstige Leistungen		7.035,32	7.035,32	7.035,32		7.000,00	35,32
815000-752000	Lfd. Transferzhlg.an Abf. Wirtsch. Verb.		4.061,52	4.061,52	4.061,52		4.500,00	438,48-
	Summe Teilabschnitt 81500		47.264,59	47.264,59	47.264,59		54.300,00	7.035,41-

RECHNUNGSABSCHLUSS 2018 - Marktgemeinde St.Paul i. Lav. 2 Ordentlicher Haushalt Einnahmen	18 - Marktgemeinde St.Pa	aul i. Lav.	(1)			Seite:	69
Voranschlagsstelle	Anfängl. Rest	Soll	Gesamtsoll	lst	Schl. Rest	Voranschlag u. Nachtrag	Mehr Weniger

81510

KINDERSPIELPLÄTZE

81700 817000+852000 817000+852010 817000+852100 817000+870000		81600 816000+829000 816000+871200
FRIEDHOF ST.MARTIN Friedhöfe - Grabgebühren Gebühren für Umennischen Friedhof - Erhaltungsbeitrag Kap.Transferzahlung v.Bund (KIG)	Summe Teilabschnitt 81600	Summe Teilabschnitt 81510 Öffentliche Beleuchtung Sonstige Einnahmen Bedarfszuweisung vom Land
120,00 93,02		
2.468,17 1.325,00	4.014,53	14,53 4.000,00
120,00 2.561,19 1.325,00	4.014,53	14,53 4.000,00
300,00 2.404,17 1.325,00	4.014,53	14,53 4.000,00
180,00- 157,02		
2.500,00 2.400,00 1.300,00	4.000,00	4.000,00
2.500,00- 68,17 25,00	14,53	14,53

RECHNUNG 1 Ordentlicher	RECHNUNGSABSCHLUSS 2018 - Marktgemeinde St. 1 Ordentlicher Haushalt Ausgaben		Paul i. Lav.			3	Se	Seite: 70
Voranschlagsstelle		Anfängl. Rest	Soll	Gesamtsoll	<u>st</u>	Schl. Rest	Voranschlag u. Nachtrag	Mehr Weniger
81510	KINDERSPIELPLÄTZE						000	0000
815100-619000	Geringw. Wirtschaftsgüter G. Alli. Veringgens Instandhaltung von Sonderanlagen		264.43	264.43	264.43		300.00	35,57-
815100-701000	Pachtzinse		194,50	194,50	194,50		200,00	5,50-
815100-711000	Gebühren f.d.Benütz. v.Gemeindeeinricht.		134,15	134,15	134,15		100,00	34,15
	uanlagen gem.FAG							
815100-720100	Wirtschaftshofleist. Arbeiter		2.102,00	2.102,00	2.102,00		3.100,00	-00'866
815100-720110	Wirtschaftshofleist. Saisonarbeiter		3.132,50	3.132,50	3.132,50		3.600,00	467,50-
815100-720200	Wirtschaftshofleist. Lkw-u.Maschinen		1.671,25	1.671,25	1.671,25		2.100,00	428,75-
815100-728000	Entgelte f.sonstige Leistungen		401,00	401,00	401,00		400,00	1,00
	Summe Teilabschnitt 81510	1	7.899,83	7.899,83	7.899,83		10.200,00	2.300,17-
81600	Öffentliche Beleuchtung							
816000-050000	Sonderanlagen	14	14.029,30	14.029,30	14.029,30		19.100,00	5.070,70-
816000-400000	Geringwertige Wirtschaftsgüter des		842,88	842,88	842,88		1.600,00	757,12-
	Anlagevermögens							
816000-600000	Strom	0,	9.885,82	9.885,82	9.885,82		13.500,00	3.614,18-
816000-619000	Instandhaltung von Sonderanlagen		1.126,23	1.126,23	1.126,23		5.000,00	3.873,77-
816000-702000	Ausgaben für Finanzierungsleasing	ω	8.577,24	8.577,24	8.577,24		8.600,00	22,76-
816000-720100	Wirtschaftshofleist. Arbeiter	0,	9.486,00	9.486,00	9.486,00		12.000,00	2.514,00-
816000-720110	Wirtschaftshofleist. Saisonarbeiter		127,50	127,50	127,50		1.000,00	872,50-
816000-720200	Wirtschaftshofleist. Lkw-u.Maschinen		1.256,50	1.256,50	1.256,50		1.800,00	543,50-
816000-776000	Kap.Transferzahlg.an	7	4.012,60	4.012,60	4.012,60		4.000,00	12,60
	Finanzuntern. (Finanzierungsmodell LEU)	70	49 344 07	49 344 07	49 344 07		66 600 00	17 255 93-
81700	FRIEDHOF ST.MARTIN	f	10,110.					0000
817000-050000	Sonderanlagen	4,	5.278,62	5.278,62	5.278,62		5.300,00	21,38-
817000-400000	Geringw. Wirtschaftsgüter d. Anl. Vermögens						100,00	100,00-
817000-401000	Wirtschaftsgüter des Umlaufvermögens						100,00	100,00-
817000-580000	DGB zum Ausgleichsfonds für Fam Beihilfe		3,97	3,97	3,97			3,97
817000-581000	DGB zur sozialen Sicherheit		69,18	69,18	69,18			69,18
817000-613000	Instandhaltung v. Grundstückseinricht.	7	4.070,75	4.070,75	4.070,75		4.100,00	29,25-
817000-711000	Gebühren f.d.Benütz. v.Gemeindeeinricht.		1.115,60	1.115,60	1.115,60		1.200,00	84,40-
	uanlagen gem.FAG							
817000-720100	Wirtschaftshofleist. Arbeiter	_	1.445,00	1.445,00	1.445,00		1.800,00	355,00-
817000-720110	Wirtschaftshofleist. Saisonarbeiter	(*)	3.007,50	3.007,50	3.007,50		3.500,00	492,50-

2 Orde	RECH
ntliche	NUN
Haush	GSABS
nalt Eir	$\overline{\Omega}$
ınahm	
en	ISS 2018
	∞
	larkto
	geme
	inde
	St.Pa
	aul i.
	Lav.

Anfängl. Rest

Soll

Gesamtsoll

st

Schl. Rest

Voranschlag u. Nachtrag

Weniger

Mehr

Voranschlagsstelle

Seite: 71

	Summe Teilabschnitt 81700	213,02	3.793,17	4.006,19	4.029,17	22,98-	6.200,00	2.406,83-
81710	AUFBAHRUNGSHALLE ST.PAUL							
817100+817000	Kostenersätze für sonst. Leistungen		972,80	972,80	972,80		1.500,00	527,20-
	(Wolfsb.Stadtw.)							
817100+823000	Rücklagenzinsen		22,12	22,12	22,12			22
817100+824000	Mieteinnahmen (Wolfsb.Stadtwerke)		2.480,00	2.480,00	2.480,00		2.600,00	120,00-
817100+828000	Rückersätze von Ausg.		1.609,86	1.609,86	1.609,86		1.500,00	109,
	(BK-Rückers.Wolfsb.Stadtw.)							

820000+810000 820000+810100	82000		82		
Leistungserlöse - Arbeitsleistung Leistungserlöse - Fahrzeuge u. Maschinen	WIRTSCHAFTSHOF	UND BETRIEBE	BETRIEBSÄHNLICHE EINRICHTUNGEN	Summe Abschnitt 81	Summe Teilabschnitt 81710
				213,02	
252.098,10 58.943,41				12.921,36	5.084,78
252.098,10 58.943,41				13.134,38	5.084,78
252.098,10 58.943,41				13.157,36	5.084,78
				22,98-	
222.000,00 62.000,00				15.800,00	5.600,00
30.098,10 3.056,59-				2.878,64-	515,22-

RECHNUNC 1 Ordentlicher	RECHNUNGSABSCHLUSS 2018 - Marktgemeinde St. 1 Ordentlicher Haushalt Ausgaben	tgemeinde St.	Paul i. Lav.				Se	Seite: 72
Voranschlagsstelle		Anfängl. Rest	Soll	Gesamtsoll	<u>Ist</u>	Schl. Rest	Voranschlag u. Nachtrag	Mehr Weniger
817000-720200	Wirtschaftshofleist. Lkw-u. Maschinen		547,25	547,25	547,25		800,00	252,75-
817000-728000	Entgelte f.sonstige Leistungen		1.419,19	1.419,19	1.419,19		1.200,00	219,19
817000-752000	Abfallbes. Verb., Entsorg. Biog. Abfalle		659,65	659,65	659,65		1.000,00	340,35-
	Summe Teilabschnitt 81700		17.616,71	17.616,71	17.616,71		19.100,00	1.483,29-
81710	AUFBAHRUNGSHALLE ST.PAUL							
817100-298000	Zuführung Rücklagen		16,59	16,59	16,59			16,59
817100-400000	Geringw.Wirtsch.güter des Anlageverm.		12,31	12,31	12,31		200,00	187,69-
817100-565000	Mehrleistungsvergütungen		413,31	413,31	413,31		800,00	386,69-
817100-580000	DGB zum Ausgleichsfonds für		23,53	23,53	23,53			23,53
	Familienbeihilfen							
817100-581000	Sonstige DGB zur sozialen Sicherheit		34,02	34,02	34,02		200,00	165,98-
817100-600000	Strom		815,75	815,75	815,75		1.000,00	184,25-
817100-614000	Instandhaltung von Gebäuden		8,40	8,40	8,40		400,00	391,60-
817100-631000	Telekommunikationsdienste		178,80	178,80	178,80		200,00	21,20-
817100-670000	Versicherungen		376,89	376,89	376,89		400,00	23,11-
817100-701000	Pachtzinse (Friedh.Parkplatz)		26,06	26,06	26,06		100,00	73,94-
817100-710000	Öffentl. Abg. ohne Geb. gemäß FAG		290,00	290,00	290,00		300,00	10,00-
	(Grundumlage)							
817100-710100	Öffentliche Abgaben (Kest)		5,53	5,53	5,53			5,53
817100-711000	Geb.f.d. Benütz. v.Gemeindeeinricht.gemäß	äß	297,62	297,62	297,62		400,00	102,38-
	FAG							
817100-720100	Wirtschaftshofleist. Arbeiter		952,00	952,00	952,00		800,00	152,00
817100-720110	Wirtschaftshofleist. Saisonarbeiter		885,00	885,00	885,00		1.000,00	115,00-
817100-720200	Wirtschaftshofleist. Lkw-u.Maschinen		353,25	353,25	353,25		200,00	146,75-
817100-728000	Entgelte für sonstige Leistungen		381,55	381,55	381,55		00'009	218,45-
	Summe Teilabschnitt 81710		5.070,61	5.070,61	5.070,61		6.900,00	1.829,39-
	Summe Abschnitt 81		259.816,55	259.816,55	259.816,55		284.700,00	24.883,45-
82	BETRIEBSÄHNLICHE EINRICHTUNGEN UND BETRIEBE							
82000	WIRTSCHAFTSHOF							
820000-298000	Zuführung Haushaltsrücklage						100,00	100,00-
820000-400000	Geringw. Wirtschaftsgüter d. Anl. Vermögens	sue	1.574,93	1.574,93	1.574,93		2.100,00	525,07-

820000+864000 Lfd.Trar 820000+871200 BZ vom 820007+963000 Sollüber	TKE-Anlage 820000+823000 Rücklagenzii 820000+828000 Rückersätze 820000+860000 Laufende Tra	820000+810200 Leist.Erl 820000+810300 Leistung 820000+810400 Leistung	Voranschlagsstelle
Einglied.Beihilten Lfd.Transferzhlg.v. sonst.Träg.öff.Recht AMS BZ vom Land (Sonderbeschäft.Programm) Sollüberschuss Vorjahr	TKE-Anlage Rücklagenzinsen Rückersätze von Ausgaben Laufende Transferz. vom Bund	Leist.Erlöse (Ersatz f.Arbu. LKW-Leist) Leistungserlöse - Saisonarbeiter Leistungserlöse Betriebskost.Ersatz von	
Ø		25,25	Anfängl. Rest
49.831,73 3.213,61 134.367,12	963,00 4.720,66	2.242,75 90.876,00 661,50	Soll
49.831,73 3.213,61 134.367,12	963,00 4.720,66	2.268,00 90.876,00 661,50	Gesamtsoll
49.831,73 3.213,61 134.367,12	963,00 4.720,66	2.242,75 90.876,00 661,50	<u>s</u>
		25,25	Schl. Rest
47.000,00 3.200,00 134.400,00	100,00 900,00 4.700,00	4.000,00 112.000,00 800,00	Voranschlag u. Nachtrag
2.831,73 13,61 32,88-	100,00- 63,00 20,66	1.757,25- 21.124,00- 138,50-	Mehr Weniger

RECHNUNGSABSCHLUSS 2018 - Marktgemeinde St.Paul i. Lav. 2 Ordentlicher Haushalt Einnahmen

Seite:

RECHNUNG 1 Ordentlicher	RECHNUNGSABSCHLUSS 2018 - Marktgemeinde St.Paul i. Lav. 1 Ordentlicher Haushalt Ausgaben	gemeinde St.	Paul i. Lav.				S.	Seite: 74
Voranschlagsstelle		Anfängl. Rest	Soll	Gesamtsoll	Ist	Schl. Rest	Voranschlag u. Nachtrag	Mehr Weniger
820000 404000	Wirtechaften iter des I Imlaufvermönens		671 03	671 93	671 93		NO NO	128 07-
82000-451000	Villacianagarei des Offinativerinogens Treibstoffe		8 669 20	8 669 20	8 669 20		8 000 00	669 20
820000-511000	Geldbezüge f. Vertragsbed.in		143,154,68	143.154.68	143.154.68		141.200.00	1.954.68
	handw.Verwend.							
820000-511100	Geldbezüge Arb. neu n.d.K-GMG		49.230,83	49.230,83	49.230,83		49.300,00	69,17-
820000-523000	Geldbezüge der nicht ganzjährig besch.		93.940,70	93.940,70	93.940,70		112.300,00	18.359,30-
	Arbeiter							
820000-560000	Reisegebühren		4.145,02	4.145,02	4.145,02		4.000,00	145,02
820000-565000	Mehrleistungsvergütu ngen		7.753,74	7.753,74	7.753,74		3.900,00	3.853,74
820000-565100	Leistungsprämien		5.020,64	5.020,64	5.020,64		7.300,00	2.279,36-
820000-566000	Zuwendungen aus Anlaß v. Dienstjubiläen		16.689,00	16.689,00	16.689,00		16.500,00	189,00
820000-567000	Belohnungen und Geldaushilfen						200,00	500,00
820000-569000	Sonstige Nebengebühren		2.969,26	2.969,26	2.969,26		3.000,00	30,74-
820000-580000	DGB zum Ausgleichsfond f. Fam.Beihilfe		9.425,07	9.425,07	9.425,07		10.200,00	774,93-
820000-581000	Sonstige DGB zur sozialen Sicherheit		57.137,02	57.137,02	57.137,02		64.000,00	6.862,98-
820000-600000	Strom		1.094,48	1.094,48	1.094,48		1.600,00	505,52-
820000-601000	Brennstoffe (Erdgas)		1.775,02	1.775,02	1.775,02		2.200,00	424,98-
820000-614000	Instandhaltung von Gebäuden		482,99	482,99	482,99		400,00	82,99
820000-616000	Instandh.v. Maschinen u.masch. Anlagen		421,81	421,81	421,81		400,00	21,81
820000-617000	Instandhaltung von Fahrzeugen		6.456,96	6.456,96	6.456,96		5.500,00	956,96
820000-618000	Instandhaltung von sonstigen Anlagen		19,98	19,98	19,98		100,00	80,02-
820000-631000	Telekommunikations- dienste		674,32	674,32	674,32		00'009	74,32
820000-670000	Versicherungen		9.361,92	9.361,92	9.361,92		9.500,00	138,08-
820000-702200	Finanzierungsleasing (LKW Renault)		4.622,28	4.622,28	4.622,28		4.600,00	22,28
820000-710000	Öffentliche Abgaben ohne Geb.gem.FAG		180,00	180,00	180,00		200'00	20,00-
820000-711000	Gebühren f.d.Benütz. v.Gemeindeeinricht.		684,73	684,73	684,73		800,00	115,27-
	uanlagen gem.FAG							
820000-720400	Kostenbeiträge für Pensionsfondsbeitr.		48.000,00	48.000,00	48.000,00		48.000,00	
820000-728000	Entgelte f.sonst. Leistungen		818,87	818,87	818,87		3.000,00	2.181,13-
820007-963000	Sollüberschuss	134.367,12		134.367,12	134.367,12			
820008-967000	Sollüberschuss lfd. Jahr						91.000,00	91.000,00-
820008-967000	Sollüberschuss		122.942,50	122.942,50		122.942,50		122.942,50

RECHNUNG 2 Ordentlicher F	RECHNUNGSABSCHLUSS 2018 - Marktgemeinde St.Paul i. Lav. 2 Ordentlicher Haushalt Einnahmen	xtgemeinde St	.Paul i. Lav.				Sei	Seite: 75
Voranschlagsstelle		Anfängl. Rest	Soll	Gesamtsoll	lst	Schl. Rest	Voranschlag u. Nachtrag	Mehr Weniger
	Summe Teilabschnitt 82000	25,25	597.917,88	597.943,13	597.917,88	25,25	591.100,00	6.817,88
82800 828000+815000	Sonstige Märkte Marktstandsgebühren		152,00	152,00	152,00		200,00	48,00-
	Summe Teilabschnitt 82800		152,00	152,00	152,00		200,00	48,00-
	Summe Abschnitt 82	25,25	598.069,88	598.095,13	598.069,88	25,25	591.300,00	6.769,88
83 83100	BETRIEBSÄHNLICHE EINRICHTUNGENebe SCHWIMMBAD	Vebe						
831000+810000	Leistungserlöse - Eintrittsgebühren		32.812,60	32.812,60	32.812,60		32.800,00	12,60
831000+810200 831000+824000	Leistungserlöse - Volleyball Einnahmen aus Verpachtung		80,53 2.440,78	80,53 2.440,78	80,53 2.440,78		100,00 2.400,00	19,47- 40,78
831000+829000 831000+864000	Sonstige Einnahmen Lauf Transferzhlo v. sonst Träg öff Recht	_	186,05 6.951,85	186,05 6.951,85	186,05 6.951,85		200,00 7.000,00	13,95- 48,15-
00.000	AMS	ŕ						

1 Ordentlicher	RECHNUNGSABSCHLUSS 2018 - Marktgemeinde St. 1 Ordentlicher Haushalt Ausgaben	gemeinde St	Paul i. Lav.				Se	Seite: 76
Voranschlagsstelle	a)	Anfängl. Rest	Soll	Gesamtsoll	Ist	Schl. Rest	Voranschlag u. Nachtrag	Mehr Weniger
82800	Summe Teilabschnitt 82000 Sonstige Märkte	134.367,12	597.917,88	732.285,00	609.342,50	122.942,50	591.100,00	6.817,88
	Summe Teilabschnitt 82800 Summe Abschnitt 82	134.367,12	597.917,88	732.285,00	609.342,50	122.942,50	591.100,00	6.817,88
83	BETRIEBSÄHNLICHE EINRICHTUNGENebe	9e						
83100 831000-043000	SCHWIIMIMBAD Betriebsausstaffund		2.205.51	2.205.51	2.205.51		2.300.00	94.49-
831000-400000	Geringw. Wirtschaftsgüter d. Anl. Vermögens	s	1.104,70	1.104,70	1.104,70		1.100,00	4,70
831000-401000	Wirtschaftsgüter des Umlaufvermögens		5.220,18	5.220,18	5.220,18		5.200,00	20,18
831000-454000	Reinigungsmittel		657,40	657,40	657,40		900,006	242,60-
831000-458000	Mittel zur ärztlichen Betreuung		40,13	40,13	40,13		200,00	159,87-
831000-511000	Geldbezüge d.Vertragsbedienst.in		13.785,36	13.785,36	13.785,36		13.600,00	185,36
	handw.Verwend.							
831000-511100	Vertragsbedienstete-Arbeiter n.d.K-GMG		13.740,64	13.740,64	13.740,64		13.700,00	40,64
831000-523000	Geldbezüge Arb., nicht ganzi. beschäftigt		8.003,25	8.003,25	8.003,25		9.000,00	996,75-
831000-560000	Reisegebühren						100,00	100,000
831000-565000	Mehrleistungsvergütu ngen		2.764,60	2.764,60	2.764,60		4.000,00	1.235,40-
831000-565100	Leistungsprämien		275,40	275,40	275,40		700,00	424,60-
831000-569000	Sonstige Nebengebühren		3,89	3,89	3,89		100,00	96,11-
831000-580000	DGB z.Ausgl.Fonds f. Familienbeih.		1.513,77	1.513,77	1.513,77		1.700,00	186,23-
831000-581000	Sonstige DGB zur sozialen Sicherheit		8.180,94	8.180,94	8.180,94		9.100,00	919,06-
831000-600000	Strom		9.130,31	9.130,31	9.130,31		11.500,00	2.369,69-
831000-614000	Instandhaltung von Gebäuden		129,33	129,33	129,33		800,00	-29'029
831000-616000	Instandh.v. Maschinen u.masch. Anlagen		190,13	190,13	190,13		900,00	709,87-
831000-619000	Instandhaltung von Sonderanlagen		5.438,67	5.438,67	5.438,67		00'009'9	1.161,33-
831000-631000	Telekommunikationsdienste		504,65	504,65	504,65		200,00	4,65
831000-640000	Rechtskosten		1.296,25	1.296,25	1.296,25		1.500,00	203,75-
831000-670000	Versicherungen		828,25	828,25	828,25		800,00	28,25
831000-701000	Pachtzinse		2.806,02	2.806,02	2.806,02		2.800,00	6,02
831000-710000	Öffentliche Abgaben ohne Geb.gem.FAG		1.185,84	1.185,84	1.185,84		1.200,00	14,16-
831000-710300	Öffentliche Abgaben Kommunalsteuer		613,34	613,34	613,34		1.700,00	1.086,66-
831000-711000	Gebühren f.d.Benütz. v.Gemeindeeinricht.		2.545,83	2.545,83	2.545,83		2.700,00	154,17-
	uanlagen gem.FAG							

2 Ordentlicher Haushalt Einnahmen RECHNUNGSABSCHLUSS 2018 - Marktgemeinde St. Paul i. Lav.

Seite: 77

85000 850000+823000 850000+829000 850000+850000 850000+852000 850000+862200		84620 846200+824000 846200+824100 846200+824200		84200 842000+824000		84 84000 840000+824000		Voranschlagsstelle
WASSERVERSORGUNG ST.PAUL/GRANITZTAL Rücklagenzinsen Sonstige Einnahmen Wasseranschlußbeiträge Wasserbezugsgebühren Lfd.Transferzahlung. von Wasserverband	Summe Teilabschnitt 84620 Summe Abschnitt 84	Wohnhaus Granitztal Nr.11 Mieteinnahmen Mietzins- Erhaltungsbeitrag Betriebskosten	Summe Teilabschnitt 84200	Waldbesitz Einnahmen aus Verpachtung (Jagdpacht)	Summe Teilabschnitt 84000	LIEGENSCHAFTEN Grundbesitz Einnahmen aus Verpachtung	Summe Teilabschnitt 83100 Summe Abschnitt 83	
11.407,40 6.265,11	318,61		318,61	318,61				Anfängl. Rest
280,79 47,17 10.324,03 127,579,63 1.813,97	697,56 1.109,92	377,40 161,64 158,52	372,29	372,29	40.07	40,07	42.471,81 42.471,81	Soll
280,79 47,17 21.731,43 133.844,74 1.813,97	697,56 1.428,53	377,40 161,64 158,52	690,90	06,069	40,07	40,07	42.471,81 42.471,81	Gesamtsoll
280,79 47,17 10.324,03 124.082,32 1.813,97	697,56 1.428,53	377,40 161,64 158,52	690,90	690,90	40,07	40,07	42.471,81 42.471,81	lst
11.407,40 9.762,42								Schl. Rest
300,00 200,00 10.300,00 123.000,00 1.800,00	800,00 1.100,00	400,00 200,00 200,00	300,00	300,00			42.500,00 42.500,00	Voranschlag u. Nachtrag
19,21- 152,83- 24,03 4.579,63 13,97	102,44- 9,92	22,60- 38,36- 41,48-	72,29	72,29	40,07	40,07	28,19- 28,19-	Mehr Weniger

RECHNUNG 1 Ordentlicher h	RECHNUNGSABSCHLUSS 2018 - Marktgemeinde St 1 Ordentlicher Haushalt Ausgaben	emeinde St.	.Paul i. Lav.				Sei	Seite: 78
Voranschlagsstelle		Anfängl. Rest	Soll	Gesamtsoll	Ist	Schl. Rest	Voranschlag u. Nachtrag	Mehr Weniger
831000-720100	Wirtschaftshofleist. Arbeiter		10.251,00	10.251,00	10.251,00		13.000,00	2.749,00-
831000-720110	Wirtschaftshofleist. Saisonarbeiter		2.617,50	2.617,50	2.617,50		3.500,00	882,50-
831000-720200	Wirtschaftshofleist. Lkw-u. Maschinen		1.732,00	1.732,00	1.732,00		2.000,00	268,00-
831000-728000	Entgelte f.sonstige Leistungen		8.704,17	8.704,17	8.704,17		8.500,00	204,17
831000-729000	Sonstige Ausgaben		70,83	70,83	70,83		100,00	29,17-
	Summe Teilabschnitt 83100		105.539,89	105.539,89	105.539,89		119.800,00	14.260,11-
	Summe Abschnitt 83		105.539,89	105.539,89	105.539,89		119.800,00	14.260,11-
84	LIEGENSCHAFTEN							
84000	Grundbesitz							
840000-710000	Öffentliche Abgaben ohne Geb.gem.FAG		47,80	47,80	47,80		100,00	52,20-
840000-711000	Geb.f.d.Benütz. v.Gemeindeeinricht.gem.FAG	ŋ	8,00	8,00	8,00			8,00
	Summe Teilabschnitt 84000		55,80	55,80	55,80		100,00	44,20-
84200	Waldbesitz							
842000-720100	Wirtschaftshofleist. Arbeiter						100,00	100,00-
842000-720110	Wirtschaftshofleist. Saisonarbeiter						100,00	100,00-
842000-720200	Wirtschaftshofleist. Lkw-u. Maschinen						100,00	100,00-
842000-728000	Entgelte f.sonstige Leistungen						200,00	-00,002
	Summe Teilabschnitt 84200						200,000	-00'005
84620	Wohnhaus Granitztal Nr.11							
846200-614000	Instandhaltung von Gebäuden		17,10	17,10	17,10		100,00	82,90-
846200-711000	Gebühren f.d.Benütz. v.Gemeindeeinricht.		65,75	62,75	62,75		100,00	34,25-
	uanlagen gem.FAG							
	Summe Teilabschnitt 84620		82,85	82,85	82,85		200,00	117,15-
	Summe Abschnitt 84		138,65	138,65	138,65		800,00	661,35-
85 85000	WASSERVERSORGUNG ST.PAUL/GRANITZTAL							
850000-004000	Wasserbauten		9.046,26	9.046,26	9.046,26		64.000,00	54.953,74-
850000-020000	Maschinen und maschinelle Anlagen						00,009	-00'009
850000-298000	Zuführung an Haushaltsrücklage		99.210,60	99.210,60	99.210,60		99.200,00	10,60
850000-400000	Geringw. Wirtschaftsguter d. Anl. Vermogens	_	9.906,58	9.900,38	9.900,08		9.000,00	906,30
850000-401000	Wirtschaftsguter des Umlautvermogens		183,51	16,581	10,081		200,00	

RECHNUNGSABSCHLUSS 2018 - Marktgemeinde St.Paul i. Lav. 2 Ordentlicher Haushalt Einnahmen

Seite:

79

850000+870000 Kap.Transferzahlung vom Bund (KIP) 850000+871200 BZ vom Land (Rückzhlg.Inneres Darlehen)	Voranschlagsstelle
P) rlehen)	Anfängl. Rest
11.250,00 12.900,00 418.750,18	Soll
11.250,00 12.900,00 418.750,18	Gesamtsoll
11.250,00 12.900,00 418.750,18	Ist
	Schl. Rest
11.300,00 12.900,00 418.800,00	Voranschlag u. Nachtrag
50,00- 49,82-	Mehr Weniger

851000+866000 851000+871200	851000+852000 851000+862000	851000+850000	851000+823000 851000+823100	85100	
Lfd.Transf.Bund - Annuitätenzusch.BA- 04 BZ vom Land (Rückzhlg.Inneres Darl.Ankauf KLF)	Kanalgebühren Lfd.Transferz.v.Gem.(Ann.Erstatt.Gem.St.Geo	Kanalanschlußbeiträge	Rücklagenzinsen Rücklagenzinsen II	ABWASSERBESEITIGUNG	Summe Teilabschnitt 85000
auf	22.092,38 Geo	11.666,57			17.672,51
107.017,58 24.600,00	304.078,12 7.043,48	15.553,88	97,59 529,00		582.945,77
107.017,58 24.600,00	326.170,50 7.043,48	27.220,45	97,59 529,00		600.618,28
107.017,58 24.600,00	303.645,36 7.043,48	15.903,01	97,59 529,00		579.448,46
	22.525,14	11.317,44			21.169,82
107.000,00 24.600,00	304.000,00 7.000,00	15.500,00	100,00 500.00		578.600,00
17,58	78,12 43,48	53,88	2,41- 29.00		4.345,77

Handelswaren Wasserabrechnung Gde, St. Andrä Strom Instandhaltung von Wasserbauten Versicherungen Pachtzinse Öffentliche Abgaben ohne Geb.gem.FAG Sollüberschuss Sollüberschuss Sollüberschuss Sollüberschuss Sollüberschuss Sollüberschuss Sollüberschuss Handel Bah. Dah. Tilgung, AWB- BA 04/05 Kommunalkredit, Dah. Tilgung, AWB- BA 04 Erste Bank, Dah. Tilgung, AWB- BA 04 Erste Bank, Dah. Tilgung, AWB- BA 04 Gw. Wirtsch. Güter d. Anlagevermögens Wirtschaftsgüter des Umlaufwermögens Wirtschaftsgüter des Umlaufwermögens		=	:		:	
Handelswaren Wasserabrechnung Gde, St. Andrä Strom Instandhaltung von Wasserbauten Versicherungen Pachtzinse Öffentliche Abgaben ohne Geb gem.FAG Wirtschaftshoffeist. Lavu-u.Maschinen Entgelte f.sonstige Leistungen Lfd. Transf. Wasserverb.(BK Verb. Schiene) Sollüberschuss Sollüberschus Sollüberschuss Sollüberschus Sollüberschuss Sollübersc		Gesamtsoll	<u>st</u>	Schl. Rest	Voranschlag	Mehr
Handelswaren Wasserabrechnung Gde, St. Andrä Strom Instandhaltung von Wasserbauten Versicherungen Pachtzinse Öffentliche Abgaben ohne Geb.gem.FAG Wirtschaftshoffeist. Abeiter Wirtschaftshoffeist. Abeiter Wirtschaftshoffeist. Abeiter Wirtschaftshoffeist. Lkw-u.Maschinen Entgelte f.sonstige Leistungen Sollüberschuss Sollüberschuss Sollüberschus Sollüberschuss Sollüberschus Sollü					u. Nacritrag	Wernger
1. Strom 1. Instandhaltung von Wasserbauten 1. Versicherungen 1. Versicherungen 1. Versicherungen 1. Versicherungen 1. Verwaltungskosteners atz an Zentralamt 1. Verwaltschoffeist. Law-u. Maschinen 1. Verwaltige Leistungen 1. Lid. Transf. Wasserverb. (BK Verb. Schiene) 1. Verwaltige Leistungen 1. Lid. Transf. Wasserverb. (BK Verb. Schiene) 1. Sollüberschuss 1. Sollüberschuss 1. Sollüberschuss 1. Sollüberschuss 1. Sollüberschnist 85000 1. Lid. Transf. Verb. Schiene) 1. Sollüberschnist 85000 1. Lid. Jahr 1. Sollüberschuss 1. Sollüberschnist 85000 1. Lid. Jahr 1. Sollüberschuss 1. Sollüberschnist 85000 1. Lid. Jahr 1. Sollüberschuss 1. Sollüberschuss 1. Sollüberschnist 85000 1. Lid. Jahr 1. Sollüberschuss 1. Sollüberschnist 85000 1. Lid. Jahr 1. Sollüberschuss 1. Sollüberschnist 85000 1. Lid. Jahr 1. Jahr	6.651,36	6.651,36	6.651,36		7.000,00	348,64-
17.0000	1 122 02	1 122 02	1 122 02		1,300,00	177.98-
1.0000	17 037 52	17 037 52	17 037 52		12.000.00	5.037,52
Pachtzinse 2-701000 Pachtzinse Cifentiliche Abgaben ohne Geb.gem.FAG 1-710100 Verwaltungskosteners atz an Zentralamt Verwaltungskosteners atz an Zentralamt Verwaltungskosteners atz an Zentralamt Virtschaffshofleist. Arbeiter Virtschaffshofleist. Lkw-u.Maschinen 1-720200 Wirtschaffshofleist. Lkw-u.Maschinen 1-720200 Entgelte f.sonstige Leistungen 1-720200 Lfd.Transf. Wasserverb.(BK Verb. Schiene) 2-563000 Sollüberschuss ffd. Jahr Sollüberschuss ffd. Jahr Sollüberschuss ffd. Jahr Sollüberschuss sollüberschuss ffd. Jahr Sollüberschuss ffd. Jah	888.37	888,37	888,37		1.000,00	111,63-
7-710000 Öffentliche Abgaben ohne Geb.gem.FAG 1. 7-710100 Öffentliche Abgaben (Kest) 6. 7-720000 Verwaltungskosteners atz an Zentralamt 6. 7-720100 Wirtschaffshofleist. Arbeiter 31. 7-720100 Wirtschaffshofleist. Lkw-u.Maschinen 4. 7-720200 Entgelte f.sonstige Leistungen 4. 7-720200 Entgelte f.sonstige Leistungen 25. 7-720200 Lfd.Transf. Wasserverb. (BK Verb. Schiene) 25. 8-967000 Sollüberschuss Ifd. Jahr 367. 8-967000 Sollüberschuss Ifd. Jahr 367. 8-967000 Sollüberschuss Ifd. Jahr 367. 9-967000 Sollüberschuss Ifd. Jahr 367. 9-967000 Sollüberschuss Ifd. Jahr 367. 9-967000 Maschinen und maschinelle Anlagen 7. ABWASSERBESEITIGUNG A.Anadi Bank. Dari. Tilgung, AWB- BA 04. 7. 9-346000 Kommunalkredit, Dari. Tilgung, AWB- BA 02 27. 9-346020 Samm. kan. BA 1. Anlagevermögens 9-340000 Gw. Wirtsch. Güter d. Anlagever					200,00	200,000
9-710100 Örfentliche Abgaben (Kest) 6. 9-720000 Verwaltungskosteners atz an Zentralamt 6. 9-720100 Wirtschaftshofleist. Arbeiter 1. 9-72010 Wirtschaftshofleist. Saisonarbeiter 1. 9-72010 Wirtschaftshofleist. Lkw-u.Maschinen 4. 9-72000 Entgelte f.sonstige Leistungen 2. 9-72000 Lfd.Transf. Wasserverb. (BK Verb. Schiene) 25. 9-72000 Lfd.Transf. Wasserverb. (BK Verb. Schiene) 25. 9-967000 Sollüberschuss 20. Sollüberschuss Sollüberschuse 367. Summe Teilabschnitt 85000 418.750,18 58. ABWASSERBESEITIGUNG ABWASSERBESEITIGUNG 7. 9-94000 Kanalisationsbauten 7. Abschinen und maschinelle Anlagen 2. 9-346000 Kommunalkredit, Dari. Tilgung, AWB- BA 04/05 A. 9-346000 Kommunalkredit, Dari. Tilgung, AWB- BA 02 27. 5-346000 Kommunalkredit, Dari. Tilgung, AWB- BA 04 6. 5-346000 Gw. Wirtsch. Güter d. Anlagevermögens 9.	1.424,84	1.424,84	1.424,84		1.400,00	24,84
9-720000 Verwalfungskosteners atz an Zentralamt 6. 9-720100 Wirtschaftshofleist. Arbeiter 31. 9-720100 Wirtschaftshofleist. Arbeiter 1. 9-720200 Wirtschaftshofleist. Lkw-u.Maschinen 4. 9-720200 Entgelte f.sonstige Leistungen 25. 9-752000 Lfd.Transf. Wasserverb. (BK Verb. Schiene) 25. 9-752000 Lfd.Transf. Wasserverb. (BK Verb. Schiene) 25. 9-867000 Sollüberschuss fd. Jahr 26. 9-867000 Sollüberschuss fd. Jahr 367. 9-867000 Kanalisationsbauten 7. 9-28000 Kanalisationsbauten 7. 9-346000 Kanadi Bank, Darl. Tilgung, AWB- BA 04/05 7. 9-346000 Kommunalkredit, Darl. Tilgung, AWB- BA 03 8. 8-34600 Kommunalkredit, Darl. Tilgung, AWB- BA 04 6. 9-346000 Gw. Wirtsch. Güter d. Anlagevermögens <t< td=""><td>70,19</td><td>70,19</td><td>70,19</td><td></td><td>100,00</td><td>29,81-</td></t<>	70,19	70,19	70,19		100,00	29,81-
9-720100 Wirtschaftshoffeist. Arbeiter 31. 9-720110 Wirtschaftshoffeist. Lake-u.Maschinen 4. 9-720200 Erigelte f.sonstige Leistungen 4.18.750,18 9-728000 Lfd. Transf. Wasserverb.(BK Verb. Schiene) 25. 9-728000 Lfd. Transf. Wasserverb.(BK Verb. Schiene) 25. 9-967000 Sollüberschuss 367. ABWASSERBESEITIGUNG 418.750,18 ABWASSERBESEITIGUNG 7. ABWASSERBESEITIGUNG A.Anadi Bank, Darl. Tilgung, AWB- BA 04.005 5-346000 A.Anadi Bank, Darl. Tilgung, AWB- BA 02. 5-346030 Kommunalkredit, Darl. Tilgung, AWB- BA 03. Allersd. A.Anadi Bank, Darl. Tilgung, AWB- BA 04. 5-400000 Gw. Wirtsch. Güter de. Umlaufvermögens 5-400000 Gw. Wirtsch. Güter	00'000'9	00'000'9	00'000'9		6.000,00	
1.720110 Wirtschaftshoffeist. Saisonarbeiter 1. 9-720200 Wirtschaftshoffeist. Lkw-u.Maschinen 4. 9-72000 Entgelte f.sonstige Leistungen 25. 9-752000 Lfd. Transf. Wasserverb. (BK Verb. Schiene) 25. 9-752000 Sollüberschuss 25. 9-967000 Sollüberschuss ifd. Jahr 367. 9-967000 Sollüberschuss 367. 9-967000 Sollüberschuss 367. 9-967000 Sollüberschuss 367. 9-967000 Sollüberschuss 367. 9-967000 Kanalisationsbauten 7. ABWASSERBESEITIGUNG ABWASSERBESEITIGUNG 7. ABWASSERBESEITIGUNG AAnadi Bank, Darl. Tilgung, AWB- BA 04. 7. 9-246000 A.Anadi Bank, Darl. Tilgung, AWB- BA 02. 7. 9-346020 Erste Bank, Darl. Tilgung, AWB- BA 03. 6. Allersd. A.Anadi Bank, Darl. Tilgung, AWB- BA 04. 6. 9-400000 Gw. Wirtsch. Güter de. Umlaufvermögens 9. 9-400000 Wirtschaftsgüter des Umlaufvermögens 9.	31.968,50	31.968,50	31.968,50		24.500,00	7.468,50
9-720200 Wirtschaftshofleist. Lkw-u.Maschinen 4. 9-728000 Entgelte f.sonstige Leistungen 25. 9-752000 Lfd. Transf. Wasserverb. (BK Verb. Schiene) 25. 9-752000 418.750,18 25. 9-967000 Sollüberschuss 367. 9-967000 Sollüberschuss fid. Jahr 367. 9-967000 Sollüberschuss fid. Jahr 367. 9-967000 Sollüberschuss fid. Jahr 367. 9-967000 Summe Teilabschnitt 85000 418.750,18 367. 9-967000 Kanalisationsbauten 7. Naschinen und maschinelle Anlagen 2. 2. 9-298000 Maschinen und maschinelle Anlagen 2. 2-298100 A.Anadi Bank, Darl. Tilgung, AWB- BA 04/05 7. 3-346000 Kommunalkredit, Darl. Tilgung, AWB- BA 03 6. 5-346020 Kommunalkredit, Darl. Tilgung, AWB- BA 04 6. 6-346030 A.Anadi Bank, Darl. Tilgung, AWB- BA 04 6. 7-400000 Gw. Wirtsch. Güter d. Anlagevermögens 7. 8-4010000 6. 6. <td>1.762,50</td> <td>1.762,50</td> <td>1.762,50</td> <td></td> <td>2.700,00</td> <td>937,50-</td>	1.762,50	1.762,50	1.762,50		2.700,00	937,50-
9-728000 Entgelte f.sonstige Leistungen 25. 9-752000 Lfd.Transf. Wasserverb.(BK Verb. Schiene) 25. 9-752000 418.750,18 26. 9-967000 Sollüberschuss 367. 9-967000 Sollüberschuss 367. 9-967000 ABWASSERBESEITIGUNG 418.750,18 582. ABWASSERBESEITIGUNG 418.750,18 582. ABWASSERBESEITIGUNG Ashadisationsbauten 7. ABWASSERBESEITIGUNG Kanalisationsbauten 7. ABWASSERBESEITIGUNG Ashadi Bank,Darl. Tilgung,AWB- BA 04/05 7. 9-246000 A.Anadi Bank,Darl. Tilgung,AWB- BA 02 7. 9-346010 Kommunalkredit,Darl. Tilgung,AWB- BA 03 6. A.Anadi Bank,Darl. Tilgung,AWB- BA 04 A.Anadi Bank,Darl. Tilgung,AWB- BA 04 6. 9-346040 Gw.Wirtsch.Güter des Umlaufvermögens 6. 9-400000 Wirtschaftsgüter des Umlaufvermögens 7.	4.187,50	4.187,50	4.187,50		3.700,00	487,50
25. 26. 27. 26. 27. 26. 26. 26. 26. 26. 26. 26. 26. 26. 26	93,39	93,39	93,39		10.800,00	10.706,61-
-965000 Sollüberschuss Sollüberschuss İfd. Jahr Sollüberschuss İfd. Jahr Sollüberschuss Sollüberschuss Sollüberschuss Sollüberschuss Sollüberschuss Sollüberschuss Sollüberschuss Summe Teilabschnitt 85000 418.750,18 582. ABWASSERBESEITIGUNG Kanalisationsbauten Maschinelle Anlagen Zuführung Haushaltsrücklage Rücklagenzuführung Haushaltsrücklage Rücklagenzuführung A.Anadi Bank, Darl. Tilgung, AWB- BA 02 6.77. Samm.kan. BA11 Kommunalkredit, Darl. Tilgung, AWB- BA 03 Allersd. Samm.kan. BA11 Kommunalkredit, Darl. Tilgung, AWB- BA 03 Allersd. A.Anadi Bank, Darl. Tilgung, AWB- BA 04 6.04.0000 Gw. Wirtsch. Güter d. Anlagevermögens 9.400000 Wirtschaftsgüter des Umlaufvermögens 9.400000 Wirtschaftsgüter des Umlaufvermögens 9.400000 Gw. Wirtschaftsgüter des Umlaufvermögens 9.400000 Gw. Wirtschaftsgüter des Umlaufvermögens 9.400000 Gw. Wirtschaftsgüter des Umlaufvermögens 9.400000 Gw. Wirtschaftsgüter des Umlaufvermögens 9.400000 Gw. Wirtschaftsgüter des Umlaufvermögens 9.400000 Gw. Wirtschaftsgüter des Umlaufvermögens 9.400000 Gw. Wirtschaftsgüter des Umlaufvermögens 9.400000 Gw. Wirtschaftsgüter des Umlaufvermögens 9.400000 Gw. Wirtschaftsgüter des Umlaufvermögens 9.400000 Gw. Wirtschaftsgüter des Umlaufvermögens 9.400000 Gw. Wirtschaftsgüter des Umlaufvermögens 9.400000 Gw. Wirtschaftsgüter des Umlaufvermögens 9.400000 Gw. Wirtschaftsgüter des Umlaufvermögens 9.400000 Gw. Wirtschaftsgüter des Umlaufvermögens 9.400000 Gw. Wirtschaftsgüter des Umlaufvermögens 9.400000 Gw. Wirtschaftsgüter des Umlaufvermögens 9.400000000 Gw. Wirtschaftsgüter des Umlaufvermögens 9.400000 Gw. Wirt	25.501,50	25.501,50	25.501,50		26.100,00	598,50-
Sollüberschuss lfd. Jahr Sollüberschuss lfd. Jahr Sollüberschuss Summe Teilabschnitt 85000 ABWASSERBESEITIGUNG Kanalisationsbauten D-020000 Maschinen und maschinelle Anlagen Zuführung Haushaltsrücklage Rücklagenzuführung A.Anadi Bank, Darl. Tilgung, AWB- BA 02 Samm.kan. BA11 Kommunalkredit, Darl. Tilgung, AWB- BA 03 Samm.kan. BA11 Kommunalkredit, Darl. Tilgung, AWB- BA 03 Allersd. A.Anadi Bank, Darl. Tilgung, AWB- BA 04 Gw. Wirtsch. Güter d. Anlagevermögens Wirtschaftsgüter des Umlaufvermögens Wirtschaftsgüter des Umlaufvermögens		418.750,18	418.750,18			
Sollüberschuss Summe Teilabschnitt 85000 ABWASSERBESEITIGUNG ABWASSERBESEITIGUNG Kanalisationsbauten Maschinen und maschinelle Anlagen Cuführung Haushaltsrücklage Rücklagenzuführung A.Anadi Bank, Darl. Tilgung, AWB- BA 02 Erste Bank, Darl. Tilgung, AWB- BA 03 Samm.kan. BA 11 Kommunalkredit, Darl. Tilgung, AWB- BA 03 Samm.kan. BA 11 Kommunalkredit, Darl. Tilgung, AWB- BA 03 Allersd. A.Anadi Bank, Darl. Tilgung, AWB- BA 04 A.Anadi Bank, Darl.					308.800,00	308.800,00-
ABWASSERBESEITIGUNG ABWASSERBESEITIGUNG Kanalisationsbauten 0-020000 Kanalisationsbauten Maschinen und maschinelle Anlagen 2-298000 Zuführung Haushaltsrücklage Rücklagenzuführung A.Anadi Bank,Darl. Tilgung,AWB- BA 04/05 Creste Bank,Darl. Tilgung,AWB- BA 02 Samm.kan.BA11 Kommunalkredit,Darl. Tilgung,AWB- BA 03 Allersd. A.Anadi Bank,Darl. Tilgung,AWB- BA 03 Allersd. A.Anadi Bank,Darl. Tilgung,AWB- BA 04 Gw.Wirtsch.Güter d. Anlagevermögens O-401000 Wirtschaftsgüter des Umlaufvermögens	367.821,13	367.821,13		367.821,13		367.821,13
ABWASSERBESEITIGUNG Kanalisationsbauten D-020000 Maschinen und maschinelle Anlagen D-298000 Zuführung Haushaltsrücklage Rücklagenzuführung D-346000 A.Anadi Bank,Darl.Tilgung,AWB- BA 02 Camm.kan.BA11 Samm.kan.BA11 Kommunalkredit,Darl.Tilgung,AWB- BA 03 Allersd. A.Anadi Bank,Darl.Tilgung,AWB- BA 04		1.001.695,95	633.874,82	367.821,13	578.600,00	4.345,77
Portion (Amalisationsbauten Maschinen und maschinelle Anlagen Maschinen und maschinelle Anlagen 2-298000 Maschinen und maschinelle Anlagen 2-298000 Zuführung Haushaltsrücklage Rücklagenzuführung Haushaltsrücklage Pasch 2-346000 A.Anadi Bank, Darl. Tilgung, AWB- BA 02 A02 A03 Erste Bank, Darl. Tilgung, AWB- BA 02 A03 Allersd. Samm.kan. BA 1.1 Kommunalkredit, Darl. Tilgung, AWB- BA 03 Allersd. A.Anadi Bank, Darl. Tilgung, AWB- BA 03 Allersd. A.Anadi Bank, Darl. Tilgung, AWB- BA 04 Anlagevermögens Anlagevermögens Anlagevermögens Allersd. Wirtschaftsgüter des Umlaufvermögens Anlagevermögens Anlagevermög						
Maschinen und maschinelle Anlagen Zuführung Haushaltsrücklage Rücklagenzuführung A.Anadi Bank, Darl. Tilgung, AWB- BA 02 Erste Bank, Darl. Tilgung, AWB- BA 02 Samm.kan. BA11 Kommunalkredit, Darl. Tilgung, AWB- BA 03 Allersd. A.Anadi Bank, Darl. Tilgung, AWB- BA 03 Allersd. A.Anadi Bank, Darl. Tilgung, AWB- BA 04 Gw. Wirtsch. Güter d. Anlagevermögens Wirtschaftsgüter des Umlaufvermögens	7 329 40	7 329 40	7 329 40		00 000 6	1 670 60-
A.Anadi Bank, Darl Tilgung, AWB- BA 04/05 Erste Bank, Darl Tilgung, AWB- BA 02 Erste Bank, Darl Tilgung, AWB- BA 02 Erste Bank, Darl Tilgung, AWB- BA 02 Samm.kan. BA11 Kommunalkredit, Darl Tilgung, AWB- BA 03 Allersd. A.Anadi Bank, Darl Tilgung, AWB- BA 04 A.Anadi Bank, Darl Tilgung, AWB- BA 04 Gw. Wirtsch. Güter d. Anlagevermögens Wirtschaftsgüter des Umlaufvermögens	7.325,40	2 705 00	2 705 00		2 700 00	5,00
Aundrung nausnatistucklage Rücklagenzuführung A.Anadi Bank, Darl. Tilgung, AWB- BA 04/05 Kommunalkredit, Darl. Tilgung, AWB- BA 02 Erste Bank, Darl. Tilgung, AWB- BA 02 Samm. kan. BA11 Kommunalkredit, Darl. Tilgung, AWB- BA 03 Allersd. A.Anadi Bank, Darl. Tilgung, AWB- BA 04 Gw. Wirtsch. Güter d. Anlagevermögens Wirtschaftsgüter des Umlaufvermögens	23.700	72.10	2.7 00,000		100,00	26.00 -18.80
Rücklagenzufuhrung A.Anadi Bank, Darl. Tilgung, AWB- BA 04/05 Kommunalkredit, Darl. Tilgung, AWB- BA 02 Erste Bank, Darl. Tilgung, AWB- Samm. kan. BA11 Kommunalkredit, Darl. Tilgung, AWB- BA 03 Allersd. A.Anadi Bank, Darl. Tilgung, AWB- BA 04 Gw. Wirtsch, Güter d. Anlagevermögens Wirtschaftsgüter des Umlaufvermögens	73,19	73,13	61,67		00,00	10,02
A.Anadi Bank, Darl. Tilgung, AWB- BA 04/05 Kommunalkredit, Darl. Tilgung, AWB- BA 02 Erste Bank, Darl. Tilgung, AWB- Samm. kan. BA11 Kommunalkredit, Darl. Tilgung, AWB- BA 03 Allersd. A.Anadi Bank, Darl. Tilgung, AWB- BA 04 Gw. Wirtschaftsgüter d. Anlagevermögens Wirtschaftsgüter des Umlaufvermögens	396,76	396,76	396,76		400,00	3,24
Kommunalkredit, Darl. Tilgung, AWB- BA 02 Erste Bank, Darl. Tilgung, AWB- Samm.kan. BA11 Kommunalkredit, Darl. Tilgung, AWB- BA 03 Allersd. A.Anadi Bank, Darl. Tilgung, AWB- BA 04 Gw. Wirtsch Güter d. Anlagevermögens Wirtschaftsgüter des Umlaufvermögens	7.224,00	7.224,00	7.224,00		7.200,00	24,00
Erste Bank, Darl. Tilgung, AWB- Samm.kan. BA11 Kommunalkredit, Darl. Tilgung, AWB- BA 03 Allersd. A. Anadi Bank, Darl. Tilgung, AWB- BA 04 Gw. Wirtsch Güter d. Anlagevermögens Wirtschaftsgüter des Umlaufvermögens	40.352,07	40.352,07	40.352,07		40.400,00	47,93-
Samm.kan.BA11 Kommunalkredit,Darl.Tilgung,AWB- BA 03 Allersd. A.Anadi Bank,Darl.Tilgung,AWB- BA 04 Gw.Wirtsch.Güter d. Anlagevermögens Wirtschaftsgüter des Umlaufvermögens	27.881,34	27.881,34	27.881,34		27.900,00	18,66-
Kommunalkredit, Darl. Tilgung, AWB- BA 03 Allersd. A.Anadi Bank, Darl. Tilgung, AWB- BA 04 Gw. Wirtsch, Güter d. Anlagevermögens Wirtschaftsgüter des Umlaufvermögens						
A.Anadi Bank,Darl.Tilgung,AWB- BA 04 Gw.Wirtsch.Güter d. Anlagevermögens Wirtschaftsgüter des Umlaufvermögens	6.370,42	6.370,42	6.370,42		6.400,00	29,58-
Gw.Wirtsch.Güter d. Anlagevermögens Wirtschaftsgüter des Umlaufvermögens	151.319,42	151.319,42	151.319,42		151.300,00	19,42
Wirtschaftsgüter des Umlaufvermögens	116,66	116,66	116,66		200,000	383,34-
Č	62,03	62,03	62,03		100,00	37,97-
851000-600000 Strom 3.771,81	3.771,81	3.771,81	3.771,81		3.400,00	371,81
Instandhaltung von Kanalisationsbauten	12.478,36	12.478,36	12.478,36		12.000,00	478,36

DECUNITING	DECUNIUNCE ABECUI LICE 2018 - Marktgamainda St Dauli I av	empinde St	Daul i I av				Seite:	e: 81
2 Ordentlicher	2 Ordentlicher Haushalt Einnahmen		2					
Voranschlagsstelle	P	Anfängl. Rest	Soll	Gesamtsoll	lst	Schl. Rest	Voranschlag u. Nachtrag	Mehr Weniger
851007+963000	Sollüberschuss Vorjahr		328.395,53	328.395,53	328.395,53		328.400,00	4,47-
	Summe Teilabschnitt 85100	33,758,95	787.315,18	821.074,13	787.231,55	33.842,58	787.100,00	215,18
85200 852000+806000	ABFALLBESEITIGUNG Erlös für Metall und E-Geräte		5.232,14	5.232,14	5.232,14		2.000,00	3.232,14
852000+810100	Leistungserlöse - Ers.Altreifen und		39,54	39,54	25,00	14,54	300,00	260,46-
852000+823000	Autowracks Rücklagenzinsen		92,48	92,48	92,48		100,00	7,52-
852000+829000	Sonstige Einnahmen (Infrastrukturentg.)		1.046,27	1.046,27	1.046,27		800,00	246,27
852000+852000	Müllabfuhrgebühren	15.702,80	248.132,29	263.835,09	247.108,03	16.727,06	235.000,00	13.132,29
852000+852100 852000+862000	Müllabfuhrgebühren (Verkauf Müllsäcke) Lfd. Transferz. von AWV		1.284,31 2.347,35	1.284,31 2.347,35	1.284,31 2.347,35		1.200,00 1.800,00	84,31 547,35
852000+865000	(Kunstst.,Altöl,Altkleider) Lfd.Transferzahlung. von Unternehmungen		23.690,67	23.690,67	23.690,67		23.000,00	690,67
	(BRG)							

Voranschlagsstelle		Anfängl. Rest	Soll	Gesamtsoll	Ist	Schl. Rest	Voranschlag	Mehr
							d. Hadiad	2
851000-650100	Komm.Kr.,Kreditzinsen, AWB - BA 02		11.120,07	11.120,07	11.120,07		11.100,00	20,07
851000-650200	Erste B., Kreditzinsen, AWB Samm. kan. BA11		1.121,64	1.121,64	1.121,64		1.100,00	21,64
851000-650300	Komm.Kr., Kreditzinsen, AWB- BA 03 Allersd.		1.935,58	1.935,58	1.935,58		1.900,00	35,58
851000-650400	A.Anadi B., Kreditzinsen, AWB- BA 04		4.030,78	4.030,78	4.030,78		4.000,00	30,78
851000-650600	A.Anadi B.,Darl.Zinsen- BA 04/05		2.583,73	2.583,73	2.583,73		2.600,00	16,27-
851000-670000	Versicherungen		932,15	932,15	932,15		1.000,00	67,85-
851000-701000	Pachtzinse		546,43	546,43	546,43		800,00	253,57-
851000-710100	Öffentliche Abgaben (Kest)		24,40	24,40	24,40			24,40
851000-710110	Öffentliche Abgaben (Kest) II		132,24	132,24	132,24		100,00	32,24
851000-720000	Verwaltungskostenersatz an Zentralamt		15.100,00	15.100,00	15.100,00		15.100,00	
851000-720100	Wirtschaftshofleist. Arbeiter		13.047,50	13.047,50	13.047,50		14.000,00	952,50-
851000-720110	Wirtschaftshofleist. Saisonarbeiter		675,00	675,00	675,00		1.100,00	425,00-
851000-720200	Wirtschaftshofleist. Lkw-u. Maschinen		2.040,50	2.040,50	2.040,50		2.500,00	459,50-
851000-728000	Entgelte f.sonstige Leistungen		1.846,85	1.846,85	1.846,85		60.500,00	58.653,15-
851000-752000	Lfd.Transferzhlg.an Reinhalteverband		79.039,21	79.039,21	79.039,21		79.000,00	39,21
851007-963000		328.395,53		328.395,53	328.395,53			
851008-967000	Sollüberschuss Ifd. Jahr						330.900,00	330.900,00-
851008-967000	Sollüberschuss		393.058,64	393.058,64		393.058,64		393.058,64
	Summe Teilabschnitt 85100 32	328.395,53	787.315,18	1.115.710,71	722.652,07	393.058,64	787.100,00	215,18
85200	ABFALLBESEITIGUNG							
852000-043000	Betriebsausstattung		3.048,00	3.048,00	3.048,00		2.000,00	1.048,00
852000-050000	Sonderanlagen						2.000,00	2.000,00-
852000-298000	Zuführung - Haushaltsrücklage		96'69	98'69	96'69		100,00	30,64-
852000-400000	Gw.Wirtsch.Güter des Anlagevermögens		286,18	286,18	286,18		1.500,00	1.213,82-
852000-403000	Handelswaren (Müllsäcke)		787,72	787,72	787,72		1.100,00	312,28-
852000-619000	Instandh von Sonderanlagen (Umweltinseln)		102,08	102,08	102,08		200'00	397,92-
852000-670000	Versicherungen		533,02	533,02	533,02		00'009	-86'99
852000-700000	Mietzinse (Umw.Insel)		244,55	244,55	244,55		200,00	44,55
852000-710100	Öffentliche Abgaben (Kest)		23,12	23,12	23,12			23,12
852000-720000	Verwaltungskostenersatz an Zentralamt		11.700,00	11.700,00	11.700,00		11.700,00	
852000-720100	Wirtschaftshofleist. Arbeiter		21.080,00	21.080,00	21.080,00		18.000,00	3.080,00

85300 853000+823000 853000+824400 853000+824410 853000+8244710 853000+824710	852007+963000	Voranschlagsstelle
Summe Teilabschnitt 85200 Wohnhaus Schießstattstraße Nr.9 Rücklagenzinsen WH Schießstattstr.9 Mieteinnahmen Betriebskosten WH Schießstattstr. 9 Heizkosten - Wohnh. Schießstattstraße 9 Heizkosten-NZ Schießstattstr. 9 Sonstige Einnahmen Kap.Transferz.Land Ann.Zusch. Bank Austria f.San.	Sollüberschuss Vorjahr	
15.702,80 1.576,47 225,32 219,61		Anfängl. Rest
390.845,49 0,01 18.412,22 6.366,62 2.628,42 347,75 7.556,60	108.980,44	Soll
406.548,29 0,01 19.988,69 6.591,94 2.848,03 347,75 7.556,60	108.980,44	Gesamtsoll
389.806,69 0,01 18.606,95 6.529,44 2.855,83 7.556,60	108.980,44	lst
16.741,60 1.381,74 62,50 7,80- 347,75		Schl. Rest
373.200,00 100,00 18.200,00 5.500,00 2.500,00 300,00 7.600,00	109.000,00	Voranschlag u. Nachtrag
17.645,49 99,99- 212,22 866,62 128,42 300,00- 347,75 43,40-	19,56-	Mehr Weniger

RECHNUNG 1 Ordentlicher	RECHNUNGSABSCHLUSS 2018 - Marktgemeinde St 1 Ordentlicher Haushalt Ausgaben		Paul i. Lav.				S	Seite: 84
Voranschlagsstelle		Anfängl. Rest	Soll	Gesamtsoll	Ist	Schl. Rest	Voranschlag u. Nachtrag	Mehr Weniger
852000-720200 852000-728000	Wirtschaftshofleist. Lkw-u.Maschinen Entgelte f.sonstige Leistungen		2.770,19 44.077,89	2.770,19 44.077,89	2.770,19 44.077,89		3.000,00	229,81- 3.577,89
852000-728100 852000-728200	(Restmullentsorgung) Entgelte f. sonst.Leistungen (Entrümpelung) Entgelte f. Gewerbetreib. (Problemstoffe)		13.059,87 9.760,62	13.059,87 9.760,62	13.059,87 9.760,62		14.200,00	2.239,38-
852000-729000 852000-752000 852000-752010	Sonstige Ausgaben Lfd.Transf.Abf. Wirtsch.Verb. (Deponieuml. Lfd.Transf.Abf. Wirtsch.Verb. (Altpapier)		120.429,51 13.644,24	120.429,51 13.644,24	120.429,51 13.644,24		200,00 110.000,00 12.000,00	200,005 10.429,51 1.644,24
852000-752020 852000-752030	Lfd.Transf.Abf. Wirtsch.Verb. (Biomüll) Lfd.Transf.Abf. Wirtsch.Verb.		10.034,34 3.094,24	10.034,34 3.094,24	10.034,34 3.094,24		9.900,00	134,34 294,24
852000-752040	(Kompost.Verursach.) Lfd.Transf.an Abfallbes.Verb.(Kompost.Bereitstell.)		1.678,24	1.678,24	1.678,24		1.700,00	21,76-
852007-963000 852008-967000 852008-967000		108.980,44	131.474,82	108.980,44	108.980,44	131.474,82	126.000,00	126.000,00- 131.474,82
		108.980,44	390.845,49	499.825,93	368.351,11	131.474,82	373.200,00	17.645,49
853000-298000 853000-298000	Wohnhaus Schießstattstraße Nr.9 Zuführung an Haushaltsrücklage		0,01	0,01	0,01		100,00	99,99-
853000-344000	BWSF, Darl Tilgung		606,73	606,73	606,73 5 788 55		600,000	6,73
853000-400000 853000-400000	Gw. Wirtsch. Güter des Anlagevermögens		483.61	483.61	483.61		400,00 300,00	400,00-
853000-603000	Fernwärme Inchmytholthing von Cobbindon		1.707,03	1.707,03	1.707,03		3.000,00	992,97-
853000-614100	Instandhaltung von Gebäuden				, , , , , , , , , , , , , , , , , , ,		200,000	200,00-
853000-650000 853000-650400	BWSF, Kreditzinsen LWSF, Kreditzinsen		158,51 152,13	158,51 152,13	158,51 152,13		200,00	41,49- 47,87-
853000-650820 853000-670000 853000-711000	Bank Austria, Darl. Zinsen (Generalsanierung) Versicherungen Gebühren f.d. Benütz. v. Gemeindeeinricht.		4.062,85 1.266,56 2.830,52	4.062,85 1.266,56 2.830,52	4.062,85 1.266,56 2.830,52		4.100,00 1.300,00 2.900,00	37,15- 33,44- 69,48-
853000-720000	uanlagen gem.FAG Kostenbeiträge für Verwalt.Leistungen an ZA		1.615,50	1.615,50	1.615,50		1.600,00	15,50

85310 853100+823000 853100+823100 853100+824000 853100+824200 853100+824200 853100+824300 853100+871000		853007+963000	Voranschlagsstelle
Wohnhaus Schießstattstraße Nr. 10 Rücklagenzinsen Rücklagenzinsen II Mieteinnahmen Betriebskosten Vorauszahlungen Heizkosten- Vorauszahlungen Heizkosten- Endabrechn.Nachzhlg. Kap.Transferz.Land-Ann.zusch Bank Austria f.San.	Summe Teilabschnitt 85300	Sollüberschuss Vorjahr	
509,00 0,92 18,33	2.021,40		Anfängl. Rest
4,77 18.285,60 5.730,52 2.591,41 7.958,30	46.098,06	10.786,44	Soll
4,77 18.794,60 5.731,44 2.609,74 7.958,30	48.119,46	10.786,44	Gesamtsoll
4,77 17.972,15 5.665,87 2.483,78 7.958,30	46.335,27	10.786,44	lst
822,45 65,57 125,96	1.784,19		Schl. Rest
100,00 18.000,00 5.200,00 2.500,00 500,00 8.000,00	4 5.000,00	10.800,00	Voranschlag u. Nachtrag
100,00- 4,77 285,60 530,52 91,41 500,00- 41,70-	1.098,06	13,56-	Mehr Weniger

RECHNUNG 1 Ordentlicher	RECHNUNGSABSCHLUSS 2018 - Marktgemeinde St 1 Ordentlicher Haushalt Ausgaben	gemeinde St.	.Paul i. Lav.				Se	Seite: 86
Voranschlagsstelle		Anfängl. Rest	Soll	Gesamtsoll	lst	Schl. Rest	Voranschlag u. Nachtrag	Mehr Weniger
853000-720100	Wirtschaftshofleist Arheiter	ĸ	102 00	102 00	102 00		300 00	198 00-
853000-720110	Wirtschaftshofleist Saisonarheiter		127.50	127.50	127.50		20,000	72.50-
853000-720200	Wirtschaftshofleist 1 kw-u Maschinen		22,01	22.01	22,01		100 00	-66 ZZ
853000-722100	Rückersätze v.Einn. Heizkost. Guthaben				Î		400,00	400.00-
853000-728000	Entgelte für sonst. Leistungen						100,00	100,00
853000-728100	Entgelte f.so.Leist.		320,09	320,09	320,09		400,00	79,91-
	v. GewerbetreibHeizk. Abrechn.							
853007-963000	Sollüberschuss	10.786,44		10.786,44	10.786,44			
853008-967000	Soll-Überschuss laufendes Jahr						19.900,00	19.900,00-
853008-967000	Sollüberschuss		25.352,48	25.352,48		25.352,48		25.352,48
	Summe Teilabschnitt 85300	10.786,44	46.098,06	56.884,50	31.532,02	25.352,48	45.000,00	1.098,06
85310	Wohnhaus Schießstattstraße Nr. 10							
853100-298000	Zuführung an Haushaltsrücklage						100,00	100,00-
853100-298100	Rücklagenzuführung		3,58	3,58	3,58			3,58
853100-341000	Darlehenstilgung Land (LWSF)		123,54	123,54	123,54		100,00	23,54
853100-344000	Darlehenstilgung Träg.öff.Rechts (BWSF)		701,31	701,31	701,31		200,007	1,31
853100-346000	Darlehenstilgung Bank Austria		6.196,18	6.196,18	6.196,18		6.200,00	3,82-
	(Generalsanierung)							
853100-400000	Geringwertige Wirtschaftsgüter des						400,00	400,00-
	Anlagevermögens							
853100-600000	Strom		158,27	158,27	158,27		200,00	41,73-
853100-603000	Fernwärme		2.315,93	2.315,93	2.315,93		2.800,00	484,07-
853100-614000	Instandhaltung von Gebäuden		332,25	332,25	332,25		3.000,00	2.667,75-
853100-614100	Instandhaltung von Gebäuden Heizung		622,75	622,75	622,75		200,00	422,75
853100-650000	Zinsen für Finanzschulden- BWSF		219,17	219,17	219,17		200,00	19,17
853100-650100	Zinsen für Finanzschulden- LWSF		120,45	120,45	120,45		100,00	20,45
853100-650200	Darlehenszinsen, Bank Austria		4.348,98	4.348,98	4.348,98		4.300,00	48,98
	(Generalsanierung)							
853100-670000	Versicherungen		1.271,23	1.271,23	1.271,23		1.300,00	28,77-
853100-710110	Öffentliche Abgaben (Kest)		1,19	1,19	1,19			1,19
853100-711000	Gebühren f.d.Benütz. v.Gemeindeeinricht.		2.800,11	2.800,11	2.800,11		2.800,00	0,11
	uanlagen gem.FAG							,
853100-720000	Kostenbeiträge für Verwalt Leistungen an ZA	ΑZ	1.615,50 238.00	1.615,50 238.00	1.615,50 238 00		300,00	15,50 62 00-
000 100-170 100	Wittedialeners. Albeiter		200,000	20,00	20,007		00,000	06,00

853200+871000 Ka	853200+829000 Sc	853200+824500 He	853200+824300 He	Ŭ	853200+824000 M	853200+823100 Ri	853200+823000 Ri	85320 W	ပ္သ	853107+963000 Sc	Voranschlagsstelle
Kap.Transferz.Land-Ann.zusch Bank Austria	Sonstige Einnahmen	Heizkosten- Endabrechn.Nachzhlg.	Heizkosten- Vorauszahlungen	Betriebskosten Vorauszahlungen	Mieteinnahmen	Rücklagenzinsen II	Rücklagenzinsen	Wohnhaus Schießstattstraße Nr.11	Summe Teilabschnitt 85310	Sollüberschuss Vorjahr	
-			2,16	3,30					528,25		Anfängl. Rest
7.837,40	123,95		2.379,69	5.706,28	17.635,00	10,93	0,01		45.940,02	11.369,42	Soll
7.837,40	123,95		2.381,85	5.709,58	17.635,00	10,93	0,01		46.468,27	11.369,42	Gesamtsoll
7.837,40	123,95		2.379,69	5.706,28	17.635,00	10,93	0,01		45.454,29	11.369,42	Ist
			2,16	3,30					1.013,98		Schl. Rest
7.800,00		200,00	2.600,00	5.200,00	17.100,00		100,00		45.700,00	11.400,00	Voranschlag u. Nachtrag
37,40	123,95	200,00-	220,31-	506,28	535,00	10,93	99,99-		240,02	30,58-	Mehr Weniger

f.San.

Voranschliegsstelle Antfängl. Rest Soll Gesamtsoll Ist 863100-72000 Winschaftshofleist Saisonarbeifer 127,50 127,50 127,50 863100-72000 Winschaftshofleist Law. Maschinen 55,01 55,01 55,01 863100-72000 Winschaftshofleist Law. Maschinen 55,01 55,01 55,01 863100-72000 Heizkostenguth. 11,389,42 318,95 318,95 863100-72020 Entigele für sonst. Leistungen 11,389,42 11,389,42 11,389,42 863100-967000 Sollicherschuss 24,370,12 24,370,12 24,370,12 863200-288100 Sollicherschuss 11,389,42 45,940,02 57,300,44 32,538,32 863200-288100 Sollicherschuss Sollicherschuss 11,389,42 42,370,12 113,889,42 113,89,42 863200-288100 Sollicherschuss Sollicherschuss 11,389,42 42,370,12 113,889,42 113,89,42 863200-28010 Sollicherschuss Sollicherschuss 11,389,42 42,370,12 11,389,42 11,389,42	1 Ordentlicher	1 Ordentlicher Haushalt Ausgaben							
P.720110 Wirtschaftsholleist. Saisonarbeiter 127.50 127.50 127.50 P.720200 Wirtschaftsholleist. Lkw-u,Maschinen 55.01 55.01 55.01 P.720200 Roiderestabte von Einnahmen 11.389,42 318.95 318.95 P.722000 Eringelle für sonst. Leistungen 11.389,42 318.95 11.389,42 P.72200 Sollüberschuss laufendes Jahr 24.370,12 24.370,12 24.370,12 Sollüberschuss laufendes Jahr 11.389,42 45.940,02 57.309,44 32 Sollüberschuss laufendes Jahr 11.389,42 45.940,02 57.309,44 32 Sollüberschuss laufendes Jahr 11.369,42 45.940,02 57.309,44 32 Sollüberschus laufendes Jahr 11.369,42 45.940,02 57.309,44 32 Sollüberschus laufendes Jahr 11.369,42 45.940,02 57.309,44 32 Jahrenstilgung Lauf LiviSh Roidestabtentil Beschint Laufendes 11.369,42 42.370,12 42.370,12 Jahrenstilgung Lauf LiviSh Roidestabtentille LiviSh 11.369,42 42.370,12 42.370,	Voranschlagsstellk	o.	Anfängl. Rest	Soll	Gesamtsoll	<u>I</u>	Schl. Rest	Voranschlag u. Nachtrag	Mehr Weniger
P.722000 Rückersätze von Einnahmen P.722000 Rückersätze von Einnahmen P.722000 Eriggelte für sonst. Leistungen 318,95 318,95 P.72200 Entgelte für sonst. Leistungen 11,369,42 11,369,42 11,369,42 P.72200 Entgelte für sonst. Leistungen 11,369,42 11,369,42 11,369,42 11,369,42 P.62000 Sollüberschuss Leistungen 11,369,42 43,300,44 32 Ser7000 Sollüberschuss Sollüberschuss 24,370,12 <th>853100-720110 853100-720200</th> <th>Wirtschaftshofleist. Saisonarbeiter Wirtschaftshofleist. Lkw-u.Maschinen</th> <th></th> <th>127,50 55,01</th> <th>127,50 55,01</th> <th>127,50 55,01</th> <th>1</th> <th>200,00</th> <th>72,50- 44,99-</th>	853100-720110 853100-720200	Wirtschaftshofleist. Saisonarbeiter Wirtschaftshofleist. Lkw-u.Maschinen		127,50 55,01	127,50 55,01	127,50 55,01	1	200,00	72,50- 44,99-
Finger Finger	353100-722000 353100-728000	Rückersätze von Einnahmen (Heizkostenguth.) Entoelte für sonst. Leistungen						300,00	300,00-
1.963000 Solliüberschuss 11.369,42 12.369,44 13.369,44 13.369,42	353100-728200	Entgelte für sonst. Leistungen Heizungsanlage		318,95	318,95	318,95		400,00	81,05-
Solitioerschuss 24,370,12 24,370,12 24,370,12 Self7000 Solitioerschuss 11.369,42 45,940,02 57.309,44 3 Summe Teilabschriitt 85310 11.369,42 45,940,02 57.309,44 3 P.298000 Zuführung an Haushaltsrücklage 8.20 8.20 8.20 D-344000 Darlehenstilgung Land (LWSF) 779,82 779,82 779,82 D-344000 Darlehenstilgung Träg öff Rechts (BWSF) 779,82 779,82 779,82 D-346000 Darlehenstilgung Bank Austria 5.829,30 5.829,30 5.829,30 D-400000 Generalsanierung) 273,33 273,33 273,33 D-60000 Generalsanierung 285,346 1.853,46 1.853,46 D-61000 Fernwährente 1.863,46 1.853,46 1.853,46 1.853,46 D-61000 Fernwährenten Fin Finanzschulden - LWSF 2.86,30 2.86,30 2.86,30 D-61000 Zinsen für Finanzschulden - LWSF 4.091,46 4.091,46 4.091,46 D-65000 Versicherungen	353107-963000 353108-967000	Sollüberschuss Soll-Überschuss laufendes Jahr	11.369,42		11.369,42	11.369,42		20.300.00	20.300.00-
Summe Teliabschnirti 85310 11.369,42 45.940,02 57.309,44 3 P.298000 Zuführung an Haushaltsrücklage No.11 0.01 0.01 P.298100 Rücklagenzuführung 8,20 8,20 D-344000 Darlehenstilgung Träg öff Rechts (BWSF) 779,82 779,82 D-344000 Darlehenstilgung Träg öff Rechts (BWSF) 779,82 779,82 D-346000 Darlehenstilgung Bank Austria 5,829,30 5,829,30 D-346000 Generalsanierung) 273,33 273,33 D-400000 Geningwertige Wirtschaftsgüter des 1,853,46 1,853,46 D-400000 Genralsanierung) 273,33 273,33 D-60000 Strom 1,853,46 1,853,46 D-614000 Instandhaltung von Gebäuden 263,92 263,92 D-614000 Instandhaltung von Gebäuden 286,30 286,30 D-65000 Zinsen für Finanzschulden - BWSF 1,18,14 1,18,14 D-65000 Versicherungen 2,73 2,73 D-71000 Versicherungen 2,73	353108-967000	Sollüberschuss		24.370,12	24.370,12		24.370,12		24.370,12
D-298000 Wohnhaus Schießstatistraße Nr.11 0,01 0,01 D-298000 Zuführung an Haushaltsrücklage 8.20 8.20 D-24000 Bücklagenzuführung 123,54 123,54 D-344000 Darlehenstilgung Land (LWSF) 779,82 779,82 D-346000 Darlehenstilgung Träg öff Rechts (BWSF) 779,82 779,82 D-346000 Darlehenstilgung Bank Austria 5.829,30 5.829,30 Generalsanierung) 779,82 779,82 D-400000 Geringwertige Wirtschaftsgüter des 273,33 273,33 D-400000 Geringwertige Wirtschaftsgüter des 1.853,46 1.853,46 D-600000 Strom 1.853,46 1.853,46 1.853,46 D-614000 Instandhaltung von Gebäuden Heizung 286,30 288,30 288,30 D-614000 Instandhaltung von Gebäuden Heizung 286,30 288,30 288,30 D-614000 Instandhaltung von Gebäuden Heizung 286,30 273 273 D-614000 Versicherungen 1.266,55 1.616,50 273		Summe Teilabschnitt 85310	11.369,42	45.940,02	57.309,44	32.939,32	24.370,12	45.700,00	240,02
Zuführung an Haushaltsrücklage 0,01 0,01 Rücklagenzuführung 8,20 8,20 Darlehenstigung Land (LWSF) 123,54 123,54 Darlehenstigung Land (LWSF) 779,82 779,82 Darlehenstigung Dank Austria 5,829,30 5,829,30 Generalsanierung) 273,33 273,33 Generalsanierung) 273,33 273,33 Anlagevermögens 273,46 1,853,46 Strom 1,853,46 1,853,46 Instandhaltung von Gebäuden Heizung 263,92 263,92 Instandhaltung von Gebäuden Heizung 286,30 286,30 Zinsen für Finanzschulden- LWSF 118,14 118,14 Darlehenszinsen, Bank Austria (Generalsanierung) 1,266,55 1,266,55 Versicherungen 0,091,46 4,091,46 4,091,46 4,091,46 (Generalsanierung) 1,266,55 2,73 2,73 Gebühren f.d. Benütz. v. Gemeindeeinricht. 2,73 2,73 2,73 Gebühren f.A. Benütz. v. Gemeindeeinricht. 2,73 2,73 2,73 Kostenbeiträge für Verwalt. Leistungen an ZA 1,615,50 1,615,50	35320	Wohnhaus Schießstattstraße Nr.11		•	6			000	6
Auchagenzulaniung U. 25, 54 123,54 123,54 123,54 123,54 123,54 123,54 123,54 123,54 123,54 123,54 123,54 123,54 123,54 123,54 123,54 123,54 123,54 123,54 123,54 179,82 779,82 779,82 779,82 779,82 779,82 779,82 779,82 779,82 779,82 773,33 773,33 773,33 773,33 773,33 773,33 773,33 773,33 773,33 773,33 773,33 773,33 773,33 773,33 773,33 773,33 773,33 773,46 773,46 773,46 773,46 773,46 773,46 773,46 773,46 773,46 773,47	853200-298000 853200-298000	Zuführung an Haushaltsrücklage		0,01	0,01 8 20	9,01		100,00	-99,99 -00,8
Darlehenstilgung Träg öff. Rechts (BWSF) 779,82 779,82 Darlehenstilgung Bank Austria 5.829,30 5.829,30 (Generalsanierung) 273,33 273,33 Geringwertige Wirtschaftsgüter des 273,33 273,33 Anlagevermögens 152,15 152,15 Anlagevermögens 1.853,46 1.853,46 Anlagevermögens 263,92 263,92 Strom 1.853,46 1.853,46 Instandhaltung von Gebäuden 263,92 286,30 Instandhaltung von Gebäuden 286,30 286,30 Zinsen für Finanzschulden- BWSF 286,30 286,30 Zinsen für Finanzschulden- LWSF 4.091,46 4.091,46 Generalsanierung) Versicherungen 2.73 2.73 Versicherungen 2.73 2.73 Öffentliche Abgaben (Kest) 2.73 2.73 Gebühren f. d. Benütz. v. Gemeindeeinricht. 2.873,89 2.873,89 uanlagen gem. FAG 1.615,50 1.615,50 Wirtschaffshofleist. Arbeiter 2.55,00 2.55,00	35200-298100 353200-341000	Nucriage Izului II di 19 Darlehenstildi ing Land (LWSF)		123.54	123.54	123.54		100.00	23,54
Darlehenstilgung Bank Austria 5.829,30 5.829,30 (Generalsanierung) 273,33 273,33 Geringwertige Wirtschaftsgüter des 152,15 152,15 Anlagevermögens 152,15 152,15 Strom 1.853,46 1.853,46 Instandhaltung von Gebäuden Heizung 263,92 263,92 Instandhaltung von Gebäuden Heizung 286,30 286,30 Zinsen für Finanzschulden- BWSF 118,14 118,14 Zinsen für Finanzschulden- LWSF 4.091,46 4.091,46 Generalsanierung) Versicherungen 2.73 Versicherungen 2.73 2.73 Öffentliche Abgaben (Kest) 2.73 2.73 Gebühren f.d. Benütz. v. Gemeindeeinricht. 2.73 2.73 Gebühren f.d. Benütz. v. Gemeindeeinricht. 2.873,89 1.615,50 Wirtschaffshofleist. Arbeiter 2.55,00 255,00	353200-344000	Darlehenstilgung Träg.öff.Rechts (BWSF)		779,82	779,82	779,82		800,00	20,18-
(Generalsanierung) 273,33 273,33 Geringwertige Wirtschaftsgüter des 261,33 273,33 Anlagevermögens 152,15 152,15 Strom 1.853,46 1.853,46 Fernwärme 263,92 263,92 Instandhaltung von Gebäuden Heizung 286,30 286,30 Zinsen für Finanzschulden- BWSF 118,14 118,14 Zinsen für Finanzschulden- LWSF 4.091,46 4.091,46 Generalsanierung) 1.266,55 1.266,55 Versicherungen 2,73 2,73 Gebühren fd.Benütz. v. Gemeindeeinricht. 2,873,89 2,873,89 uanlagen gem. FAG 1.615,50 1.615,50 Wirtschaftshofleist. Arbeiter 255,00 255,00	353200-346000	Darlehenstilgung Bank Austria		5.829,30	5.829,30	5.829,30		5.800,00	29,30
Geringwertige Wirtschaftsgüter des 273,33 273,33 Anlagevermögens 152,15 152,15 Strom 1.853,46 1.853,46 Instandhaltung von Gebäuden 263,92 263,92 Instandhaltung von Gebäuden 286,30 286,30 Zinsen für Finanzschulden- BWSF 118,14 118,14 Zinsen für Finanzschulden- LWSF 4.091,46 4.091,46 Darlehenszinsen, Bank Austria 2,73 2,73 Generalsanierung) 1.266,55 1.266,55 Versicherungen 2,73 2,73 Gebühren f.d. Benütz. v. Gemeindeeinricht. 2,73 2,73 uanlagen gem. FAG Kostenbeiträge für Verwalt. Leistungen an ZA 1.615,50 Wirtschaftshofleist. Arbeiter 255,00 255,00		(Generalsanierung)							
Strom 152,15 152,15 Strom 1.853,46 1.853,46 Instandhaltung von Gebäuden Heizung 263,92 263,92 Zinsen für Finanzschulden- BWSF 286,30 286,30 Zinsen für Finanzschulden- LWSF 118,14 118,14 Darlehenszinsen, Bank Austria 4.091,46 4.091,46 (Generalsanierung) Versicherungen 2,73 2,73 Versicherungen 2,73 2,73 2,73 Gebühren f.d.Benütz. v.Gemeindeeinricht. 2,873,89 2,873,89 uanlagen gem. FAG Kostenbeiträge für Verwalt. Leistungen an ZA 1.615,50 Wirtschaftshofleist. Arbeiter 255,00 255,00	353200-400000	Geringwertige Wirtschaftsgüter des		273,33	273,33	273,33		200,00	226,67-
Eernwärme 1.853,46 1.853,46 Instandhaltung von Gebäuden 263,92 263,92 Instandhaltung von Gebäuden Heizung 286,30 286,30 Zinsen für Finanzschulden- BWSF 118,14 118,14 Zinsen für Finanzschulden- LWSF 4.091,46 4.091,46 Darlehenszinsen, Bank Austria 1.266,55 1.266,55 Öffentliche Abgaben (Kest) 2,73 2,73 Gebühren f.d. Benütz. v. Gemeindeeinricht. 2,73 2,73 debühren f.d. Benütz. v. Gemeindeeinricht. 2,873,89 1.615,50 Wirtschaftshofleist. Arbeiter 2,55,00 255,00	853200 600000	Aliageverillogeris Atom		152 15	152 15	152 15		300 00	147 85-
Instandhaltung von Gebäuden Heizung Zinsen für Finanzschulden- BWSF Zinsen für Finanzschulden- LWSF Zinsen für Finanzschulden- Res, 30 Zinsen für Finanzschulden- Res,	353200-603000	Fernwärme		1.853.46	1.853.46	1.853,46		2.300,00	446,54-
Instandhaltung von Gebäuden Heizung Zinsen für Finanzschulden- BWSF Zinsen für Finanzschulden- LWSF Darlehenszinsen, Bank Austria (Generalsanierung) Versicherungen Versicherungen Zyra Zyra Zyra Zyra Zyra Zyra Zyra Zyra	353200-614000	Instandhaltung von Gebäuden		263,92	263,92	263,92		3.000,00	2.736,08-
Zinsen für Finanzschulden- BWSF 286,30 286,30 Zinsen für Finanzschulden- LWSF 118,14 118,14 Darlehenszinsen, Bank Austria 4.091,46 4.091,46 (Generalsanierung) 1.266,55 1.266,55 Versicherungen 2,73 2,73 Öffentliche Abgaben (Kest) 2,73 2,73 Gebühren f.d.Benütz. v.Gemeindeeinricht. 2,873,89 2.873,89 uanlagen gem.FAG 1.615,50 1.615,50 Wirtschaftshofleist. Arbeiter 255,00 255,00	353200-614100	Instandhaltung von Gebäuden Heizung						200,00	200,00-
Zinsen für Finanzschulden- LWSF 118,14 118,14 Darlehenszinsen, Bank Austria 4.091,46 4.091,46 (Generalsanierung) 1.266,55 1.266,55 Versicherungen 2,73 2,73 Öffentliche Abgaben (Kest) 2,73 2,73 Gebühren f.d.Benütz. v.Gemeindeeinricht. 2.873,89 2.873,89 uanlagen gem.FAG Kostenbeiträge für Verwalt. Leistungen an ZA 1.615,50 Wirtschaftshofleist. Arbeiter 255,00 255,00	353200-650000	Zinsen für Finanzschulden- BWSF		286,30	286,30	286,30		300,00	13,70-
Darlehenszinsen, Bank Austria (Generalsanierung) Versicherungen Öffentliche Abgaben (Kest) Gebühren f.d.Benütz. v.Gemeindeeinricht. uanlagen gem.FAG Kostenbeiträge für Verwalt.Leistungen an ZA Wirtschaftshofleist. Arbeiter 2,73 2,73 2,873,89 2.873,89 1.615,50 255,00	353200-650100	Zinsen für Finanzschulden- LWSF		118,14	118,14	118,14		100,00	18,14
(Generalsanierung)1.266,551.266,55Versicherungen2,732,73Öffentliche Abgaben (Kest)2,873,892.873,89Gebühren f.d.Benütz. v.Gemeindeeinricht.2.873,892.873,89uanlagen gem.FAG1.615,501.615,50Kostenbeiträge für Verwalt. Leistungen an ZA255,00255,00	353200-650200	Darlehenszinsen, Bank Austria		4.091,46	4.091,46	4.091,46		4.100,00	8,54-
Versicherungen U.266,55 Üffentliche Abgaben (Kest) Gebühren f.d.Benütz. v.Gemeindeeinricht. Uanlagen gem.FAG Kostenbeiträge für Verwalt Leistungen an ZA Wirtschaffsholleist. Arbeiter 1.266,55 2,73 2.873,89 2.873,89 1.615,50 255,00		(Generalsanierung)							
Offentliche Abgaben (Kest) Cebühren f.d.Benütz. v.Gemeindeeinricht. Uanlagen gem.FAG Kostenbeiträge für Verwalt.Leistungen an ZA Wirtschaftshofleist. Arbeiter	353200-670000	Versicherungen		1.266,55	1.266,55	1.266,55		1.300,00	33,45-
Gebunitei 1.0. berlutz. v. Germeindeermicht. uanlagen gem. FAG Kostenbeiträge für Verwalt Leistungen an ZA Wirtschaftshofleist. Arbeiter	353200-710110 353200-710110	Offentliche Abgaben (Kest)		2,73	2,73	2,13		000000	2,73
Kostenbeiträge für Verwalt Leistungen an ZA 1.615,50 1.615,50 Virtschaftshofleist. Arbeiter 255,00	33200-711000	Gebunren I.d.berlutz. v. Gerneindeeimight uanlagen gem.FAG		60,070.7	2.07.3,63	2.01.5,03		7.300,00	20,1
Wirtschaftshofleist. Arbeiter 255,00 255,00	353200-720000	Kostenbeiträge für Verwalt.Leistungen an	ZA	1.615,50	1.615,50	1.615,50		1.600,00	15,50
	353200-720100	Wirtschaftshofleist. Arbeiter		255,00	255,00	255,00		300,00	45,00-

853207+963000	Voranschlagsstelle
Sollüberschuss Vorjahr	
	Anfängl. Rest
9.666,29	Soll
9.666,29	Gesamtsoll
9.666,29	Ist
	Schl. Rest
9.700,00	Schl. Rest Voranschlag u. Nachtrag
33,71-	Mehr Weniger

853307+963000	853300+829000	853300+824200	853300+824100	853300+824000	853300+823100	853300+823000	85330	
Sollüberschuss Vorjahr	Sonstige Einnahmen	Betriebskosten- Vorauszahlungen	Mietzins- Erhaltungsbeiträge	Mieteinnahmen	Rücklagenzinsen II	Rücklagenzinsen	Wohnhaus Schießstattstraße Nr.14/16	Summe Teilabschnitt 85320
		722,97		1.886,71				5,46
78.771,47	187.50	13.752,64	2.888,50	26.409,85	285,64	187,55		43.359,55
78.771,47	187,50	14.475,61	2.888,50	28.296,56	285,64	187,55		43.365,01
78.771,47		13.332,12	2.888,63	25.725,79	285,64	187,55		43.359,55
	187,50	1.143,49	0,13-	2.570,77				5,46
78.800,00		13.400,00	2.800,00	24.900,00	300,00	200,00		42.700,00
28,53-	187,50	352,64	88,50	1.509,85	14,36-	12,45-		659,55

RECHNUN 1 Ordentlicher	RECHNUNGSABSCHLUSS 2018 - Marktgemeinde St.Paul i. Lav. 1 Ordentlicher Haushalt Ausgaben	tgemeinde St.	Paul i. Lav.				Se	Seite: 90
Voranschlagsstelle		Anfängl. Rest	Soll	Gesamtsoll	<u>st</u>	Schl. Rest	Voranschlag u. Nachtrag	Mehr Weniger
853200-720110 853200-720200 853200-722000	Wirtschaftshofleist. Saisonarbeiter Wirtschaftshofleist. Lkw-u.Maschinen Rückersätze von Einnahmen	1	24,75	24,75	24,75		100,00 100,00 300,00	100,00- 75,25- 300,00-
853200-728000 853200-728200	(Heizkostenguth.) Entgelte für sonst. Leistungen Entgelte für sonst. Leistungen Heizingsaplage		314,66	314,66	314,66		100,00	100,00-
853207-963000 853208-967000 853208-967000	Sollüberschuss Soll-Überschuss laufendes Jahr Sollüberschuss	9.666,29	23.226,84	9.666,29	9.666,29	23.226,84	18.100,00	18.100,00- 23.226,84
,	Summe Teilabschnitt 85320	9.666,29	43.359,55	53.025,84	29.799,00	23.226,84	42.700,00	659,55
85330 853300-298000	Wohnhaus Schießstattstraße Nr.14/16 Zuführung an Haushaltsrücklage		140.67	140.67	140.67		100.00	40.67
853300-298100	Rücklagenzuführung		214,23	214,23	214,23		200,000	14,23
853300-341000	Darlehenstilgung Land (LWSF)		3.046,02	3.046,02	3.046,02		3.000,00	46,02
853300-400000	Geringwertige Wirtschaftsgüter des Anlagevermögens						300,00	300'00-
853300-600000	Strom		641,07	641,07	641,07		200,007	58,93-
853300-614000	Instandhaltung von Gebäuden		6.091,71	6.091,71	6.091,71		4.000,00	2.091,71
853300-650000	Zinsen für Finanzschulden- LWSF		616,70	616,70	616,70		00'009	16,70
853300-670000	Versicherungen		2.197,66	2.197,66	2.197,66		2.200,00	2,34-
853300-710100	Öffentliche Abgaben (Kest)		46,88	46,88	46,88			46,88
853300-710110	Öffentliche Abgaben (Kest) II		71,41	71,41	71,41		100,00	28,59-
853300-711000	Gebühren f.d.Benütz. v.Gemeindeeinricht.		5.990,98	5.990,98	5.990,98		00'000'9	9,02-
853300-720000	uanlagen gem.rAG Kostanbaiträga für Verwalt Leistungen		3 758 73	3 758 73	3 758 73		3 600 00	158 73
	(Verw.Kost.Btg.an Zentralamt)							
853300-720100	Wirtschaftshofleist. Arbeiter		6.341,00	6.341,00	6.341,00		1.300,00	5.041,00
853300-720110	Wirtschaftshofleist. Saisonarbeiter		276,00	276,00	276,00	*)	200,00	224,00-
853300-720200	Wirtschaftshofleist. Lkw-u.Maschinen		488,95	488,95	488,95		300,00	188,95
853300-722000	Rückersätze von Einnahmen (Betr.Kost Guthaben)						200,00	200,00-
853300-728000	Entgelte für sonst. Leistungen		1.874,20	1.874,20	1.874,20		2.000,00	125,80-
853307-963000 853308-967000	Sollüberschuss Sollüberschuss lfd. Jahr	78.771,47		78.771,47	78.771,47		95.300,00	95.300,00-

Voranschlagsstelle		Anfängl. Rest	Soll	Gesamtsoll	Ist	Schl. Rest	Voranschlag u. Nachtrag	Mehr Weniger
	Summe Teilabschnitt 85330	2.609,68	122.483,15	125.092,83	121.191,20	3.901,63	120.400,00	2.083,15
85340	Wohnhaus Trattenstraße Nr. 19/21							
853400+823000	Rücklagenzinsen		423,05	423,05	423,05		400,00	23,05
853400+823100	Rücklagenzinsen II		427,05	427,05	427,05		400,00	27,05
853400+824000	Mieteinnahmen	415,15	33.324,64	33.739,79	32.902,78	837,01	32.000,00	1.324,64
853400+824100	Mietzins- Erhaltungsbeiträge	0,03	2.818,32	2.818,35	2.818,32	0,03	2.800,00	18,32
853400+824200	Betriebskosten- Vorauszahlungen	104,29	14.842,95	14.947,24	14.762,63	184,61	14.500,00	342,95
853400+824300	Heizkosten- Vorauszahlungen	352,70	11.833,63	12.186,33	11.833,23	353,10	15.800,00	3.966,37-
853407+963000	Sollüberschuss Vorjahr		72.587,34	72.587.34	79 587 34		72.600,00	12,66-

27.917,17	2.781.900,00	79.836,28	2.803.708,99	2.883.545,27	2.809.817,17	73.728,10	Summe Gruppe 8
24.044,20	2.131.200,00	79.834,01	2.148.581,41	2.228.415,42	2.155.244,20	73.171,22	Summe Abschnitt 85
2.243,02	138.500,00	1.374,75	135.754,40	137.129,15	136.256,98	872,17	Summe Teilabschnitt 85340

Voranschlagsstelle 853308-967000 853400-298100 853400-298100 853400-400000 853400-600000 853400-600000 853400-600000	Solliiberschuss							
5-967000 1-298000 1-298100 1-400000 1-600000 1-600000 1-614000 1-614000 1-650000	Solliiberschuss	Anfängl. Rest	Soll	Gesamtsoll	<u>Ist</u>	Schl. Rest	Voranschlag u. Nachtrag	Mehr Weniger
7-298000 7-298100 7-341000 7-400000 7-600000 7-614000	CODINO		90.686,94	90.686,94		90.686,94		90.686,94
7-298000 7-298100 7-400000 7-400000 7-600000 7-614000 7-650000	Summe Teilabschnitt 85330	78.771,47	122.483,15	201.254,62	110.567,68	90.686,94	120.400,00	2.083,15
	Wohnhaus Trattenstraße Nr.19/21							
	Zuführung an Haushaltsrücklage		317,29	317,29	317,29		300,00	17,29
	Rücklagenzuführung		50.320,29	50.320,29	50.320,29		50.300,00	20,29
	Darlehenstilgung Land (LWSF)		625,11	625,11	625,11		00,009	25,11
	Geringwertige Wirtschaftsgüter des		50,68	50,68	20,68		400,00	349,32-
	Anlagevermögens							
	Strom		576,54	576,54	576,54		00'006	323,46-
	Fernwärme		10.640,43	10.640,43	10.640,43		17.500,00	6.859,57-
	Instandhaltung von Gebäuden		3.273,39	3.273,39	3.273,39		5.000,00	1.726,61-
	Zinsen für Finanzschulden- LWSF		137,95	137,95	137,95		100,00	37,95
853400-670000	Versicherungen		2.863,25	2.863,25	2.863,25		2.800,00	63,25
	Öffentliche Abgaben (Kest)		105,76	105,76	105,76		100,00	5,76
853400-710110 Č	Öffentliche Abgaben (Kest) II		106,76	106,76	106,76		100,00	9,76
	Gebühren f.d.Benütz. v.Gemeindeeinricht.		7.212,16	7.212,16	7.212,16		7.300,00	87,84-
ר	uanlagen gem.FAG							
853400-720000 K	Kostenbeiträge für Verwalt. Leistungen		4.781,88	4.781,88	4.781,88		4.600,00	181,88
)	(Kost.Ers.an Zentralamt)							
853400-720100 V	Wirtschaftshofleist. Arbeiter		2.244,00	2.244,00	2.244,00		1.200,00	1.044,00
853400-720110 V	Wirtschaftshofleist. Saisonarbeiter		345,00	345,00	345,00		00'009	255,00-
853400-720200 V	Wirtschaftshofleist. Lkw-u.Maschinen		203,50	203,50	203,50		300,00	-96,50-
853400-722000 F	Rückersätze von Einnahmen						3.000,00	3.000,000
)	(Heizkostenguthaben)							
853400-728000 E	Entgelte für sonst. Leistungen						300,00	300,000
853400-728200 E	Entgelte für sonst. Leistungen		744,23	744,23	744,23		200,00	44,23
	Heizungsanlage							
853407-963000	Sollüberschuss	72.587,34		72.587,34	72.587,34			
853408-967000	Sollüberschuss lfd. Jahr						42.400,00	42.400,00-
853408-967000	Solfüberschuss		51.708,76	51.708,76		51.708,76		51.708,76
ردا	Summe Teilabschnitt 85340	72.587,34	136.256,98	208.844,32	157.135,56	51.708,76	138.500,00	2.243,02-
	Summe Abschnitt 85	1.039.307,11	2.155.244,20	3.194.551,31	2.086.851,58	1.107.699,73	2.131.200,00	24.044,20
100	Summe Gruppe 8	1.173.674,23	3.118.657,17	4.292.331,40	3.061.689,17	1.230.642,23	3.127.600,00	8.942,83-

N	70
0	REC
ᇫ	C
9	I
€	Z
ဌ	\subseteq
<u> </u>	
ĭ	3
=	Z
<u>s</u>	Œ
halt Ei	S
m	<u>Ω</u>
፷.	Ξ
ᇗ	' -
₹	RECHNUNGSABSCHLUSS 2018
₫	S
_	N
	9
	$\overline{\circ}$
	1
	3
	<u>a</u>
	초
	G
	0
	₹
	9
	inc
	e
	S
	70
	Ĭ
	neinde St.Paul i. Lav.
	Lav.
	<
	•

Seite: 93

89,96	13.400,00		13.489,96	13.489,96	13.489,96		Summe Teilabschnitt 92100	
89,96	13.400,00		13.489,96	13.489,96	13.489,96		Tourismusabgabe	921000+834000
							Ertragsanteile	92100
9.055,48	1.873.100,00	52.275,55	1.863.483,01	1.915.758,56	1.882.155,48	33.603,08	Summe Teilabschnitt 92000	
48,00-	900,00	32,00	828,03	860,03	852,00	8,03	Kommissionsgebühren	920000+857000
25,50-	9.000,00	20,70	8.940,80	8.961,50	8.974,50	13,00-	Verwaltungsabgaben	920000+856000
22,00-	100,00	22,52	55,48	78,00	78,00		Gerichtsgebühren Exekutionen	920000+849100
456,59-	1.000,00	1.932,54	603,73	2.536,27	543,41	1.992,86	Nebenansprüche	920000+849000
522,40	5.600,00	1.062,37	6.326,41	7.388,78	6.122,40	1.266,38	Zweitwohnsitzabgabe	920000+843000
40,00	5.800,00	466,56	5.593,44	6.060,00	5.840,00	220,00	Hundeabgabe	920000+838000
8,75	1.600,00	66,16	1.608,75	1.674,91	1.608,75	66,16	Vergnügungssteuer	920000+837000
3.184,00	7.300,00	4.558,29	6.703,13	11.261,42	10.484,00	777,42	Ortstaxe	920000+834000
7.969,92-	1.624.000,00	20.260,90	1.610.478,63	1.630.739,53	1.616.030,08	14.709,45	Kommunalsteuer	920000+833000
6.831,39	201.000,00	14.934,02	207.368,82	222.302,84	207.831,39	14.471,45	Grundsteuer B (Grundstücke)	920000+831000
6.990,95	16.800,00	8.919,49	14.975,79	23.895,28	23.790,95	104,33	Grundsteuer A (Land- u.Forstw.Betriebe)	920000+830000
							Ausschließliche Gemeindeabgaben	92000
							OFFENTLICHE ABGABEN	92
5.011,29	1.600,00		6.611,29	6.611,29	6.611,29		Summe Abschnitt 91	
							Summe Teilabschnitt 91700	
							omangen ome eig.neomopersonion.	9 7 00
24,00-	100,00		70,00	/6,00	/6,00		Summe eliabschnitt 91400	04700
24,00	100,00		70,00	70,00	70,00		Dividenden und Gewinnanteile	914000+822000
24 00-	100 00		76 00	76 00	76 00		Beteiligungen	91400
5.035,29	1.500,00		6.535,29	6.535,29	6.535,29		Summe Teilabschnitt 91000	
1.215,41- 6.250,70	1.500,00		284,59 6.250,70	284,59 6.250,70	284,59 6.250,70		FINANZWIRTSCHAFT KAPITALVERMÖGEN UND STIFTUNGEN Geldverkehr Kontokorrentzinsen Inkamerierung von Geldbeträgen VereinnA-Reste Vorj	91 91 91000 910000+823000 910000+878000
Mehr Weniger	Voranschlag u. Nachtrag	Schl. Rest	lst	Gesamtsoll	Soll	Anfängl. Rest		Voranschlagsstelle

RECHNUNG 1 Ordentlicher I	RECHNUNGSABSCHLUSS 2018 - Marktgemeinde St.Paul i. Lav. 1 Ordentlicher Haushalt Ausgaben	gemeinde St.Pa	aul i. Lav.				Sei	Seite: 94
Voranschlagsstelle		Anfängl. Rest	Soll	Gesamtsoll	lst	Schl. Rest	Voranschlag u. Nachtrag	Mehr Weniger
9 91 91000	FINANZWIRTSCHAFT KAPITALVERMÖGEN UND STIFTUNGEN Geldverkehr							
910000-657000	Geldverkehrsspesen Schadensfälle		3.603,92	3.603,92	3.603,92		4.800,00	1.196,08-
910000-710000	Gerichtsgebühren (Schadensfälle) Öffentliche Abgaben (Kest)		70,00	70,00 92,07	70,00		400,00	330,00- 307,93-
91400	Summe Teilabschnitt 91000 Beteiligungen		4.765,99	4.765,99	4.765,99		6.600,00	1.834,01-
	Summe Teilabschnitt 91400							
91700 917000-619000	Stiffungen ohne eig.Rechtspersönlichk. Instandh.v. Sonderanl.(Grab Schropper)		235,60	235,60	235,60		200,000	35,60
	Summe Teilabschnitt 91700		235,60	235,60	235,60		200,00	35,60
	Summe Abschnitt 91		5.001,59	5.001,59	5.001,59		6.800,00	1.798,41-
92 92000	ÖFFENTLICHE ABGABEN Ausschließliche Gemeindeabgaben		6		181			
92100	Summe Teilabschnitt 92000 Ertragsanteile							
	Summe Teilabschnitt 92100							

2 Ordentlicher	RECHNUNG
Haushalt Einnahmen	SABSCHLUSS 2
	2018 - Marktgemeii
	nde St.Paul i. Lav
	Seite:

95

98 98000 980000+910200 980000+910600		94500 945000+861000	94 94100 941000+860100 941000+861400	93 93000	Voranschlagsstelle 92500 925000+859400
HAUSHAL I SAUSGLEICH Zuführungen von und an den außerord. Haushalt Zuführung vom AOH "Bildungscampus" Zuführung vom AOH (Scharerstraße)	Summe Teilabschnitt 94500 Summe Abschnitt 94	Summe Teilabschnitt 94100 Sonstige Zuschüsse des Bundes Lfd.Transferzhig.vom Land	Summe Teilabschnitt 93000 Summe Abschnitt 93 FINANZZUWEISUNGEN UND ZUSCHÜSSE Sonst.Finanzzuweisungen nach dem FAG Finanzzuweisung des Bundes gem. § 24 FAG Finanzzuweisung gem. § 23 Abs. 1 FAG	n.abgest.Bevölkerungsschlüssel Summe Teilabschnitt 92500 Summe Abschnitt 92 UMLAGEN Landesumlage	Ertragsanteile a.gemeinsch.Bundesabgaben Ertragsanteile
			6	33.603,08	Anfängl. Rest
242.700,00 8,67	107.995,28 161.864,28	53.869,00	48.089,00 5.780,00	2.656.199,28 4.551.844,72	Soll 2.656.199,28
242.700,00 8,67	107.995,28 161.864,28	53.869,00	48.089,00 5.780,00	2.656.199,28 4.585.447,80	Gesamtsoll 2.656.199,28
242.700,00 8,67	53.923,46 107.792,46	53.869,00 53.923,46	48.089,00 5.780,00	2.656.199,28 4.533.172,25	lst 2.656.199,28
	54.071,82 54.071,82	54.071,82		52.275,55	Schl. Rest
242.700,00	107.800,00 144.400,00	36.600,00 107.800,00	36.600,00	2.637.200,00 4.523.700,00	Voranschlag u. Nachtrag 2.637.200,00
8,67	195,28 17.464,28	17.269,00 195,28	11.489,00	18.999,28 28.144,72	Mehr Weniger 18.999,28

Summe Teilabschnitt 98000

242.708,67

242.708,67

242.708,67

242.700,00

8,67

Voranschlagsstelle		Anfängl. Rest	Soll	Gesamtsoll	Ist	Schl. Rest	Voranschlag u. Nachtrag	Mehr Weniger
92500	Ertragsanteile a.gemeinsch.Bundesabgaben							
	Summe Teilabschnitt 92500							
	Summe Abschnitt 92							
93	UMLAGEN							
93000	Landesumlage		11		0		2000	2
930000-751000	Ltd. I ransterz.an Lander (Landesumlage)		357.951,27	357.951,27	357.951,27		354.600,00	3.351,27
	Summe Abschnift 93000		357 951 27	357 951 97	357 951 27		354.600,00	3 351 27
70	EINANIZZI MAEICI INGEN I IND ZI ICCHI I CE		12,100	12,100.100	12,100,100		00,000	4.00.0
94100	Sonst. Finanzzuweisungen nach dem FAG							
	Summe Teilabschnitt 94100							
94500	Sonstige Zuschüsse des Bundes							
	Summe Teilabschnitt 94500							
	Summe Abschnitt 94							
98	HAUSHALTSAUSGLEICH Zuffibringen von und en den außerord							
	Haushalt							
980000-910220	Zuführung an AOH - "Schulhof Neugestaltung"		351.000,00	351.000,00	351.000,00		351.000,00	
980000-910610	Zuführung an den AOH - Straßensanierung 2018		171.500,00	171.500,00	171.500,00		171.500,00	
980000-910670	Zuführung an AOH "Unwetterschäden 2017"		35.502,85	35.502,85	35.502,85		35.500,00	2,85
980000-910720	Zuführung an AOH - Straßensanierung "Modell Kärnten"		16.164,65	16.164,65	16.164,65		16.200,00	35,35-
980000-910750	Zuführung an AOH "Radtourismuskonzept"		2.000,00	2.000,00	2.000,00		2.000,00	
	Summe Teilabschnitt 98000		576.167,50	576.167,50	576.167,50		576.200,00	32,50-

RECHNUNG	RECHNUNGSABSCHLUSS 2018 - Marktgemeinde St.Paul i. Lav.	gemeinde S	t.Paul i. Lav.
Voranschlagsstelle		Anfängl. Rest	Soll
	Summe Abschnitt 98		242.708,67
	Summe Gruppe 9	33.603,08	4.963.028,96
	Summe lfd. Jahr	113.528,87	8.643.997,30
	Abwicklung der Ergebnisse des Vorjahres		
99000/+961000	Sollüberschuss Voriahr	1.465.933,27	399.972.26
	Gesamtsumme der Einnahmen	1.579.462,14	9.043.969,56
	Ergebnisse des Haushaltsjahres		
990008+965000	Istüberschuss		1.208.527,26
	Summe Ordentlicher Haushalt Einnahmen	1.579.462,14	10.252.496,82
2 Ordentlicher H	2 Ordentlicher Haushalt Einnahmen oranschlagsstelle	Anfängl. Rest	Soll

1.208.527,26 11.831.958,96

10.359.854,70

1.472.104,26 1.208.527,26

9.010.900,00

33.069,56

10.623.431,70

10.359.854,70

263.577,00

9.010.900,00

33.069,56

400.000,00

27,74-

1.465.933,27 399.972,26

1.465.933,27 399.972,26

4.996.632,04 8.757.526,17

4.890.284,67 8.493.949,17

263.577,00 106.347,37

4.912.400,00 8.610.900,00

50.628,96 33.097,30

Gesamtsoll

st

Schl. Rest

Voranschlag u. Nachtrag

Weniger

Mehr

Seite:

97

242.700,00

8,67

242.708,67

242.708,67

RECHNUN 1 Ordentlicher	RECHNUNGSABSCHLUSS 2018 - Marktgemeinde St 1 Ordentlicher Haushalt Ausgaben		t.Paul i. Lav.				Š	Seite: 98
Voranschlagsstelle		Anfängl. Rest	Sol	Gesamtsoll	<u>s</u> t	Schl. Rest	Voranschlag u. Nachtrag	Mehr Weniger
	Summe Abschnitt 98		576.167,50	576.167,50	576.167,50		576.200,00	32,50-
	Summe Gruppe 9		939.120,36	939.120,36	939.120,36		937.600,00	1.520,36
	Summe lfd. Jahr	1.179.489,88	8.803.115,03	9.982.604,91	8.751.355,18	1.231.249,73	9.010.900,00	207.784,97-
	Abwicklung der Ergebnisse des Vorjahres							
00002-963000	Sollüberschuss	399.972,26		399.972,26	399.972,26			
	Gesamtsumme der Ausgaben	1.579.462,14	8.803.115,03	10.382.577,17	9.151.327,44	1.231.249,73	9.010.900,00	207.784,97-
	Ergebnisse des Haushaltsjahres							
00004-900066	Sollüberschuss		240.854,53	240.854,53		240.854,53		240.854,53
990008-965000	Istüberschuss		1.208.527,26	1.208.527,26	1.208.527,26			
	Summe Ordentlicher Haushalt Ausgaben	1.579.462,14	10.252.496,82	11.831.958,96	10.359.854,70	1.472.104,26	9.010.900,00	33.069,56

RECHNUNG 6 Außerordent	RECHNUNGSABSCHLUSS 2018 - Marktgemeinde St.Paul i. Lav. 6 Außerordentlicher Haushalt Einnahmen	ktgemeinde St.F	Paul i. Lav.				Seite:	99
Voranschlagsstelle		Anfängl. Rest	Soll	Gesamtsoll	lst	Schl. Rest	Voranschlag u. Nachtrag	Mehr Weniger
0001	SANIERUNG v. STRASSEN - "MODELL							
710400+861000	Landesmittel (Modell Kärnten)		18.898,00	18.898,00	18.898,00		18.900,00	2,00-
710400+910000	Zuführung aus d.ordentl.Haushalt		16.164,65	16.164,65	16.164,65		16.200,00	35,35-
	Summe lfd. Jahr		35.062,65	35.062,65	35.062,65		35.100,00	37,35-
	Gesamtsumme der Einnahmen		35.062,65	35.062,65	35.062,65		35.100,00	37,35-
	Ergebnisse des Haushaltsjahres							
	Summe Vorhaben 1		35.062,65	35.062,65	35.062,65		35.100,00	37,35-

RECHNUNC 5 Außerordentl	RECHNUNGSABSCHLUSS 2018 - Marktgemeinde St.Paul i. Lav. 5 Außerordentlicher Haushalt Ausgaben	gemeinde St.P	aul i. Lav.				Seite:	100
Voranschlagsstelle		Anfängl. Rest	Soll	Gesamtsoll	<u>st</u>	Schl. Rest	Voranschlag u. Nachtrag	Mehr Weniger
0001	SANIERUNG v. STRASSEN - "MODELL							
710400-611000	KARNTEN" 2018 Instandhaltung von Strassenbauten		35.062,65	35.062,65	35.062,65		35.100,00	37,35-
	Summe lfd. Jahr		35.062,65	35.062,65	35.062,65		35.100,00	37,35-
	Gesamtsumme der Ausgaben		35.062,65	35.062,65	35.062,65		35.100,00	37,35-
	Ergebnisse des Haushaltsjahres							
	Summe Vorhaben 1		35.062,65	35.062,65	35.062,65		35.100,00	37,35-

Voranschlagsstelle		Anfängl. Rest	Soll	Gesamtsoll	Ist	Schl. Rest	Voranschlag u. Nachtrag	Mehr Weniger
0003	GEWERBEPARK							
789000+828000	Rückersätze von Ausgaben		2.756,00	2.756,00	2.756,00			2.756,00
789000+871100	Bedarfszuweisung vom Land						264.200,00	264.200,00-
	Summe lfd. Jahr		2.756,00	2.756,00	2.756,00		264.200,00	261.444,
	Abwicklung der Ergebnisse des Vorjahres							
990007+961003	Istüberschuss	41.578,17		41.578,17	41.578,17			
990007+963003	Sollüberschuss Vorjahr		41.578,17	41.578,17	41.578,17		41.600,00	21,83-
	Gesamtsumme der Einnahmen	41.578,17	44.334,17	85.912,34	85.912,34		305.800,00	261.465,83-
	Ergebnisse des Haushaltsjahres							
990008+965003	Istüberschuss		40.374,17	40.374,17		40.374,17		
	Summe Vorhaben 3	41.578,17	84.708,34	126.286,51	85.912,34	40.374,17	305.800,00	261.465,83-

RECHNUNG 5 Außerordent	RECHNUNGSABSCHLUSS 2018 - Marktgemeinde S 5 Außerordentlicher Haushalt Ausgaben	rktgemeinde St.	t.Paul i. Lav.				Se	Seite: 102
Voranschlagsstelle		Anfängl. Rest	Soll	Gesamtsoll	ıst	Schl. Rest	Voranschlag u. Nachtrag	Mehr Weniger
0003 789000-728000	GEWERBEPARK Entgelte für sonstige Leistungen		3.960,00	3.960,00	3.960,00		305.800,00	301.840,00-
	Summe lfd. Jahr Abwicklung der Ergebnisse des Vorjahres	les	3.960,00	3.960,00	3.960,00		305.800,00	301.840,00-
80002-963003	Sollüberschuss	41.578.17		41.578.17	41.578.17			
	Gesamtsumme der Ausgaben	41.578,17	3.960,00	45.538,17	45.538,17		305.800,00	301.840,00-
990008-967003	Ergebnisse des Haushaltsjahres Sollüberschuss		40.374.17	40.374.17		40.374.17		40.374,17
990008-965003	Istüberschuss		40.374,17	40.374,17	40.374,17			
	Summe Vorhaben 3	41.578,17	84.708,34	126.286,51	85.912,34	40.374,17	305.800,00	261.465,83-

RECHNUNG 6 Außerordent	RECHNUNGSABSCHLUSS 2018 - Marktgemeinde St.Paul i. Lav. 6 Außerordentlicher Haushalt Einnahmen	ktgemeinde St.P	aul i. Lav.				Seite	Seite: 103
Voranschlagsstelle	V	Anfängl. Rest	Soll	Gesamtsoll	lst	Schl. Rest	Voranschlag u. Nachtrag	Mehr Weniger
0004 710000+871100	GÜTERWEG "SCHARERSTRASSE" Kap. Transferz.von Ländern - BZ		1.900,00	1.900,00	1.900,00		4.000,00	2.100,00-
	Summe lfd. Jahr		1.900,00	1.900,00	1.900,00		4.000,00	2.100,00-
	Gesamtsumme der Einnahmen		1.900,00	1.900,00	1.900,00		4.000,00	2.100,00-
	Ergebnisse des Haushaltsjahres							
	Summe Vorhaben 4		1.900,00	1.900,00	1.900,00		4.000,00	2.100,00-

RECHNUNG 5 Außerordent	RECHNUNGSABSCHLUSS 2018 - Marktgemeinde St.Paul i. Lav. 5 Außerordentlicher Haushalt Ausgaben	rktgemeinde St.	Paul i. Lav.				Seite:	104
Voranschlagsstelle		Anfängl. Rest	Soll	Gesamtsoll	<u>st</u>	Schl. Rest	Voranschlag u. Nachtrag	Mehr Weniger
0004	GÜTERWEG "SCHARERSTRASSE"							
710000-777000	Kap.Transferzhlg. an Bring.Gem.		1.891,33	1.891,33	1.891,33		4.000,00	2.108,67-
	Scharerstraße							
710000-910000	Zuführung an ordentl. Haushalt		8,67	8,67	8,67			8,67
	Summe lfd. Jahr		1.900,00	1.900,00	1.900,00		4.000,00	2.100,00-
	Gesamtsumme der Ausgaben		1.900,00	1.900,00	1.900,00		4.000,00	2.100,00-
	Ergebnisse des Haushaltsjahres							
	Summe Vorhaben 4		1.900,00	1.900,00	1.900,00		4.000,00	2.100,00-

RECHNUNG 6 Außerordent	RECHNUNGSABSCHLUSS 2018 - Marktgemeinde St.Paul i. Lav. 6 Außerordentlicher Haushalt Einnahmen	arktgemeinde St.Pa	ul i. Lav.				Seit	Seite: 105
Voranschlagsstelle	,	Anfängl. Rest	Soll	Gesamtsoll	Ist	Schl. Rest	Voranschlag	Mehr Weniger
0007	EDV - Amtsausstattung							60.000.00-
	Summe lfd. Jahr						60.000,00	60.000,00-
	Gesamtsumme der Einnahmen							60.000,00-
	Ergebnisse des Haushaltsjahres							
	Summe Vorhaben 7						60.000,00	60.000,00-

RECHNUN 5 Außerordent	RECHNUNGSABSCHLUSS 2018 - Marktgemeinde St.Paul i. Lav. 5 Außerordentlicher Haushalt Ausgaben	Marktgemeinde St.Pa	ul i. Lav.				Seite	Seite: 106
Voranschlagsstelle		Anfängl. Rest	Soll	Gesamtsoll	<u>ts</u>	Schl. Rest	Voranschlag u. Nachtrag	Mehr Weniger
0007	EDV - Amtsausstattung Amtsausstattung						60.000,00	-00'000'09
	Summe lfd. Jahr						00'000'09	-00'000'09
	Gesamtsumme der Ausgaben						00'000'09	-00'000'09
	Ergebnisse des Haushaltsjahres							
	Summe Vorhaben 7						00'000'09	-00'000'09

Se
ite
•
_

Voranschlagsstelle		Anfängl. Rest	Soll	Gesamtsoll	lst	Schl. Rest	Voranschlag u. Nachtrag	Mehr Weniger
0009	BEHEBUNG UNWETTERSCHÄDEN 2017							
612290+870000	Kap.Transferzahlung von Bund		35.503,83	35.503,83	35.503,83		35.500,00	3,83
	(Katastrophenfonds)							
612290+910000	Zuführung vom ordentlichen Haushalt		35.502,85	35.502,85	35.502,85		35.500,00	2,85
	Summe lfd. Jahr		71.006,68	71.006,68	71.006,68		71.000,00	6,68
	Abwicklung der Ergebnisse des Vorjahres							
990007+964009	Sollabgang Vorjahr	71.006,68		71.006,68	71.006,68			
	Gesamtsumme der Einnahmen	71.006,68	71.006,68	142.013,36	142.013,36		71.000,00	6,68
	Ergebnisse des Haushaltsjahres							
	Summe Vorhaben 9	71.006,68	71.006,68	142.013,36	142.013,36		71.000,00	6,68

RECHNUNG 5 Außerordent	RECHNUNGSABSCHLUSS 2018 - Marktgemeinde St.Paul i. Lav. 5 Außerordentlicher Haushalt Ausgaben	ırktgemeinde St.	Paul i. Lav.				Seite	Seite: 108
Voranschlagsstelle		Anfängl. Rest	Soll	Gesamtsoll	<u>st</u>	Schl. Rest	Voranschlag u. Nachtrag	Mehr
6000	BEHEBUNG UNWETTERSCHÄDEN 2017	2017						
	Summe lfd. Jahr							
	Abwicklung der Ergebnisse des Vorjahres	ıres						
990007-962009	Istabgang	71.006,68		71.006,68	71.006,68			
990007-964009	Sollabgang Vorjahr		71.006,68	71.006,68	71.006,68		71.000,00	6,68
	Gesamtsumme der Ausgaben	71.006,68	71.006,68	142.013,36	142.013,36	8	71.000,00	6,68
	Ergebnisse des Haushaltsjahres							
	Summe Vorhaben 9	71.006,68	71.006,68	142.013,36	142.013,36		71.000,00	6,68

RECHNUNC 6 Außerordenti	RECHNUNGSABSCHLUSS 2018 - Marktgemeinde St.Paul i. Lav. 6 Außerordentlicher Haushalt Einnahmen	tgemeinde St.P	aul i. Lav.				Seit	Seite: 109
Voranschlagsstelle		Anfängl. Rest	Soll	Gesamtsoll	lst	Schl. Rest	Voranschlag u. Nachtrag	Mehr Weniger
0010 710100+871100	GÜTERWEG "KOGLERSTRASSE" Lfd.Transferzahlung. von Ländern - BZ						36.000,00	36.000,00-
	Summe lfd. Jahr						36.000,00	36.000,00-
	Gesamtsumme der Einnahmen Ergebnisse des Haushaltsjahres						36.000,00	36.000,00-
990008+968010 990008+966010	Sollabgang Istabgang		44.761,75 44.761,75	44.761,75 44.761,75	44.761,75	44.761,75		44.761,75
	Summe Vorhaben 10		89.523,50	89.523,50	44.761,75	44.761,75	36.000,00	8.761,75

RECHNUNG 5 Außerordent	RECHNUNGSABSCHLUSS 2018 - Marktgemeinde St.Paul i. Lav. 5 Außerordentlicher Haushalt Ausgaben	rktgemeinde St.	Paul i. Lav.				Seit	Seite: 110
Voranschlagsstelle		Anfängl. Rest	Soll	Gesamtsoll	<u>st</u>	Schl. Rest	Voranschlag u. Nachtrag	Mehr Weniger
0010 710100-777000	GÜTERWEG "KOGLERSTRASSE" Kap.Transferzhlg. an Bring.Gem. Koolerstraße		44.761,75	44.761,75	44.761,75		36.000,00	8.761,75
	Summe lfd. Jahr Gesamtsumme der Ausgaben		44.761,75 44.761,75	44.761,75 44.761,75	44.761,75 44.761,75		36.000,00	8.761,75
990008-966010	Ergebnisse des Haushaltsjahres Istabgang		44.761,75	44.761,75	44 761 75	44.761,75	36 000 00	8 761 75

RECHNUNG 6 Außerordent	RECHNUNGSABSCHLUSS 2018 - Marktgemeinde St.Paul i. Lav. 6 Außerordentlicher Haushalt Einnahmen	emeinde St.	Paul i. Lav.				Seit	Seite: 111
Voranschlagsstelle		Anfängl. Rest	Soll	Gesamtsoll	lst	Schl. Rest	Voranschlag u. Nachtrag	Mehr Weniger
0013 612210+861000	BEHEBUNG UNWETTERSCHÄDEN 2018 Landesmittel (Modell Ktn.)		16.700,00	16.700,00	16.700,00			16.700,00
	Summe ltd. Jahr		16.700,00	16.700,00	16.700,00			16.700,00
	Gesamtsumme der Einnahmen		16.700,00	16.700,00	16.700,00			16.700,00
	Ergebnisse des Haushaltsjahres							
	Sollahgang		112.028,38	112.028,38		112.028,38		112.028,38
990008+968013	COllabyally							
990008+968013 990008+966013	Istabgang		112.028,38	112.028,38	112.028,38			

RECHNUNG 5 Außerordenti	RECHNUNGSABSCHLUSS 2018 - Marktgemeinde S 5 Außerordentlicher Haushalt Ausgaben	St.Paul i. Lav.				Seite	Seite: 112
Voranschlagsstelle	Anfängl. Rest	t Soll	Gesamtsoll	ISt	Schl. Rest	Voranschlag u. Nachtrag	Mehr Weniger
0013	BEHEBUNG UNWETTERSCHÄDEN 2018						
612210-611000	Instandhaltung von Straßenbauten	114.840,63	114.840,63	114.840,63			114.840,63
612210-720100	Wirtschaftshofleist, Arbeiter	9.231,00	9.231,00	9.231,00			9.231,00
612210-720110	Wirtschaftshofleist. Saisonarbeiter	4.005,00	4.005,00	4.005,00			4.005,00
612210-720200	Wirtschaftshofleist, Lkw-u.Maschinen	651,75	651,75	651,75			651,75
	Summe lfd. Jahr	128.728,38	128.728,38	128.728,38			128.728,38
	Gesamtsumme der Ausgaben	128.728,38	128.728,38	128.728,38			128.728,38
	Ergebnisse des Haushaltsjahres			# # # # # # # # # # # # # # # # # # #			
990008-966013	Istabgang	112.028,38	112.028,38		112.028,38		
	Summe Vorhaben 13	240.756,76	240.756,76	128.728,38	112.028,38		128.728,38

RECHNUNG 6 Außerordenti	RECHNUNGSABSCHLUSS 2018 - Marktgemeinde St.Paul i. Lav. 6 Außerordentlicher Haushalt Einnahmen	t.Paul i. Lav.				Seit	Seite: 113
Voranschlagsstelle	Anfängl. Rest	Soll	Gesamtsoll	lst	Schl. Rest	Voranschlag u. Nachtrag	Mehr Weniger
0022	SCHULHOF Neugestaltung St. Paul	1 900 00	1 900 00	1 900 00		1 900 00	
211010+870000	Kap.Transferzahlung v. Bund (KIG)	44.204,88	44.204,88	44.204,88		27.100,00	17.104,88
211010+910000	Zuführung vom ordentl. Haushalt	351.000,00	351.000,00	351.000,00		351.000,00	
	Summe lfd. Jahr	397.104,88	397.104,88	397.104,88		380.000,00	17.104,88
	Gesamtsumme der Einnahmen	397.104,88	397.104,88	397.104,88		380.000,00	17.104,88
	Ergebnisse des Haushaltsjahres						
990008+965022	Istüberschuss	23.338,72	23.338,72		23.338,72		
	Summe Vorhaben 22	420.443,60	420.443,60	397.104,88	23.338,72	380.000,00	17.104,88

RECHNUNG 5 Außerordentl	RECHNUNGSABSCHLUSS 2018 - Marktgemeinde St.Paul i. Lav. 5 Außerordentlicher Haushalt Ausgaben	ktgemeinde St.	Paul i. Lav.				Sei	Seite: 114
Voranschlagsstelle		Anfängl. Rest	Soll	Gesamtsoll	lst	Schl. Rest	Voranschlag u. Nachtrag	Mehr Weniger
0022 211010-006000	SCHULHOF Neugestaltung St. Paul Sonstige Grundstückseinrichtigungen		373.438,66	373.438,66	373.438,66		380.000,00	6.561,34-
211010-720100 211010-720200	Wirtschaftshofleist. Arbeiter Wirtschaftshofleist. Lkw-u.Maschinen		289,00 38,50 373,766,16	289,00 38,50 373,766,16	289,00 38,50 373,766,16		380 000 00	289,00 38,50 6,233,84-
	Gesamtsumme der Ausgaben Errobnisse des Hausbaltsiahres		373.766,16	373.766,16	373.766,16		380.000,00	6.233,84-
990008-967022 990008-965022	Erigeoriisse des nausiransjanres Sollüberschuss Istüberschuss		23.338,72 23.338,72	23.338,72 23.338,72	23.338,72	23.338,72		23.338,72
	Summe Vorhaben 22		420.443,60	420.443,60	397.104,88	23.338,72	380.000,00	17.104,88

RECHNUNG 6 Außerordentli	RECHNUNGSABSCHLUSS 2018 - Marktgemeinde St.Paul i. Lav. 6 Außerordentlicher Haushalt Einnahmen	ktgemeinde St.	Paul i. Lav.				Seit	Seite: 115
Voranschlagsstelle		Anfängl. Rest	Soll	Gesamtsoll	lst	Schl. Rest	Voranschlag u. Nachtrag	Mehr Weniger
0026	STRASSENSANIERUNGEN 2017 - 2019	9						
612100+871100	Bedarfszuweisung vom Land		55.600,00	55.600,00	55.600,00		55.600,00	
612100+871110	Bedarfszuweisung v.Land		126.500,00	126.500,00	126.500,00		139.500,00	13.000,00-
	(Komm.Bauoffensive)		171 500 00	171 500 00	171 500 00		171 500 00	
	Summe lfd. Jahr		353.600,00	353.600,00	353.600,00		366.600,00	13.000,00-
	Gesamtsumme der Einnahmen		353.600,00	353.600,00	353.600,00		366.600,00	13.000,00-
	Ergebnisse des Haushaltsjahres							
990008+968026	Sollabgang		12.876,19	12.876,19		12.876,19		12.876,19
990008+966026	Istabgang		12.876,19	12.876,19	12.876,19			
	Summe Vorhaben 26		379.352.38	379.352.38	366.476.19	12.876,19	366.600,00	123,81-

RECHNUNG 5 Außerordent	RECHNUNGSABSCHLUSS 2018 - Marktgemeinde St.Paul i. Lav. 5 Außerordentlicher Haushalt Ausgaben	gemeinde St.	Paul i. Lav.				Seite	Seite: 116
Voranschlagsstelle		Anfängl. Rest	Soll	Gesamtsoll	<u>st</u>	Schl. Rest	Voranschlag u. Nachtrag	Mehr Weniger
0026 612100-611000	STRASSENSANIERUNGEN 2017 - 2019 Instandhaltung von Straßenbauten		366.476,19	366.476,19	366.476,19		366.600,00	123,81-
	Summe Ifd. Jahr Gesamtsumme der Ausgaben Ergebnisse des Haushaltsiahres		366.476,19 366.476,19	366.476,19	366.476,19 366.476,19		366.600,00	123,81-
990008-966026	Istabgang Summe Vorhaben 26		12.876,19 379.352,38	12.876,19 379.352,38	366.476,19	12.876,19 12.876,19	366.600,00	123,81-

6 Außerordentlicher Haushalt Einnahm	RECHNUNGSABSCHLUSS 2018
en	3 - Marktgemeinde S
	t.Paul i. Lav.

60,11-	780.600,00	291.155,63	1.342.637,97	1.633.793,60	1.071.695,52	562.098,08	Summe Vorhaben 30	
		291.155,63		291.155,63	291.155,63		Ergebnisse des Haushaltsjahres Istüberschuss	990008+965030
	780.600,00		1.342.637,97	1.342.637,97	780.539,89	562.098,08	Abwicklung der Ergebnisse des Vorjanres Gesamtsumme der Einnahmen	
	562.100,00		562.098,08 562.098,08	562.098,08 562.098,08	562.098,08	562.098,08	Abwicklung der Ergebnisse des Vorjahres Istüberschuss Sollüberschuss Vorjahr	990007+961030 990007+963030
	218.500,00		218.441,81	218.441,81	218.441,81		Summe lfd. Jahr	
	5.900,00 4.600,00 208.000,00		5.886,81 4.555,00 208.000,00	5.886,81 4.555,00 208.000,00	5.886,81 4.555,00 208.000,00		BILDUNGSCAMPUS ST. PAUL Kostenbeiträge (Kostenersätze) SchGV Kapitaltransferzhlg. vom Land (Fernwärme) KapTransferzahlg.vom Schulbaufonds	0030 211000+817000 211000+871000 211000+874000
Mehr Weniger	Voranschlag u. Nachtrag	Schl. Rest	Ist	Gesamtsoli	Soll	Anfängl. Rest		Voranschlagsstelle

RECHNUNG 5 Außerordent	RECHNUNGSABSCHLUSS 2018 - Marktgemeinde St.Paul i. Lav. 5 Außerordentlicher Haushalt Ausgaben	gemeinde St.	Paul i. Lav.				Se	Seite: 118
Voranschlagsstelle		Anfängl. Rest	Soll	Gesamtsoll	<u>s</u> t	Schl. Rest	Voranschlag u. Nachtrag	Mehr
0030	BILDUNGSCAMPUS ST. PAUL							
211000-010000	Gebäude Gebände (Anteil KG)		215.516,74 23.879.55	215.516,74	215.516,74 23.879.55		240.900,00	25.383,26- 23.879.55
211000-043000	Betriebsausstattung		7.287,97	7.287,97	7.287,97		7.500,00	212,03-
211000-720100	Wirtschaftshofleist. Arbeiter						200,00	-00'009
211000-720110	Wirtschaftshofleist. Saisonarbeiter						300,00	300,000
211000-720200	Wirtschaftshofleist. Lkw-u.Maschinen						200,00	200,00-
211000-910000	Zuführung an den ordentl. Haushalt		242.700,00	242.700,00	242.700,00		242.700,00	
	Summe Ifd. Jahr		489.384,26	489.384,26	489.384,26		492.100,00	2.715,74-
	Abwicklung der Ergebnisse des Vorjahres							
	Abwicklung der Ergebnisse des Vorjahres							
990007-963030	Sollüberschuss	562.098,08		562.098,08	562.098,08			
990008-967030	Soll-Überschuss Ifd. Jahr						288.500,00	288.500,00-
	Gesamtsumme der Ausgaben	562.098,08	489.384,26	1.051.482,34	1.051.482,34		780.600,00	291.215,74-
	Ergebnisse des Haushaltsjahres							
990008-967030	Sollüberschuss		291.155,63	291.155,63		291.155,63		291.155,63
990008-965030	Istüberschuss		291.155,63	291.155,63	291.155,63			
	Summe Vorhaben 30	562.098,08	1.071.695,52	1.633.793,60	1.342.637,97	291.155,63	780.600,00	60,11-

RECHNUNGS 6 Außerordentlich	RECHNUNGSABSCHLUSS 2018 - Marktge 6 Außerordentlicher Haushalt Einnahmen	Marktgemeinde St.Paul i.	aul i. Lav.
Voranschlagsstelle	An	Anfängl. Rest	Soll
	RAD-KOMPETENZZENTRUM LAVANTTAL		20.000.00
771000+871110	bedarfszuweisung vom Land (SBR)		20.000,00
	Kap.Transferzahlg.v.sonst.Trägern		12.201,16
771000+910000	öffentl.Rechtes (LEADER) Zuführung vom ordentl. Haushalt		2.000,00
	Summe Ifd. Jahr		34.201,16
990007+961035	Abwicklung der Ergebnisse des Vorjahres Istilherschuss	13 149 50	
	Sollüberschuss Vorjahr		13.149,50
	Abwicklung der Ergebnisse des Vorjahres		
	Gesamtsumme der Einnahmen	13.149,50	47.350,66
990008+988035	Ergebnisse des Haushaltsjahres		40 908 24
	Istabgang		40.908,24
W 211	Summe Vorhaben 35	13.149,50	129.167,14

60.500,16

60.500,16

125.100,00

77.749,34-

40.908,24 40.908,24 142.316,64

40.908,24 101.408,40

40.908,24

125.100,00

36.841,10-

40.908,24

40.908,24

13.149,50 13.149,50

13.149,50 13.149,50

13.100,00

49,50

2.000,00 34.201,16

2.000,00

2.000,00 112.000,00

77.798,84-

12.201,16

12.201,16

20.000,00

20.000,00

20.000,00 8.000,00 82.000,00

69.798,84-

8.000,00-

Gesamtsoll

S

Schl. Rest

Voranschlag u. Nachtrag

Weniger

Mehr

RECHNUNG 5 Außerordentli	RECHNUNGSABSCHLUSS 2018 - Marktgemeinde S 5 Außerordentlicher Haushalt Ausgaben	gemeinde St.F	t.Paul i. Lav.				Seite:	e: 120
Voranschlagsstelle		Anfängl. Rest	Soll	Gesamtsoll	<u>s</u> t	Schl. Rest	Voranschlag u. Nachtrag	Mehr Weniger
0035 771000-050000 771000-403000	RAD-KOMPETENZZENTRUM LAVANTTAL Sonderanlagen Handelswaren (Werbemittel)		51.294,08	51.294,08	51.294,08		50.300,00	994,08
771000-728000	Entgelte für sonstige Leistungen Summe lfd. Jahr		29.074,77	29.074,77	29.074,77		40.000,00	10.925,23-
990007-963035	Abwicklung der Ergebnisse des Vorjahres Abwicklung der Ergebnisse des Vorjahres Sollüberschuss	13.149,50		13.149,50	13.149,50			
990008-967035	Soll-Uberschuss lfd. Jahr Gesamtsumme der Ausgaben Ergebnisse des Haushaltsjahres	13.149,50	88.258,90	101.408,40	101.408,40		14.700,00	36.841,10-
990008-966035	Istabgang Summe Vorhaben 35	13.149,50	40.908,24 129.167,14	40.908,24 142.316,64	101.408,40	40.908,24	125.100,00	36.841,10-

990007+961039 990007+963039 0039 990008+965039 Voranschlagsstelle Istüberschuss Ergebnisse des Haushaltsjahres Istüberschuss Abwicklung der Ergebnisse des Vorjahres Summe lfd. Jahr **HOCHWASSERSCHUTZ St. Paul** Summe Vorhaben 39 Sollüberschuss Vorjahr Gesamtsumme der Einnahmen Anfängl. Rest 182.260,00 182.260,00 182.260,00 158.515,70 340.775,70 182.260,00 182.260,00 Soll 182.260,00 182.260,00 Gesamtsoll 523.035,70 364.520,00 158.515,70 182.260,00 182.260,00 364.520,00 364.520,00 st 158.515,70 158.515,70 Schl. Rest Voranschlag u. Nachtrag 182.300,00 182.300,00 182.300,00 Weniger 40,00-40,00-40,00-Mehr

RECHNUNG 5 Außerordentl	RECHNUNGSABSCHLUSS 2018 - Marktgemeinde St.Paul i. Lav. 5 Außerordentlicher Haushalt Ausgaben	rktgemeinde St	Paul i. Lav.				Se	Seite: 122
Voranschlagsstelle		Anfängl. Rest	Soll	Gesamtsoll	<u>s</u> t	Schl. Rest	Voranschlag u. Nachtrag	Mehr Weniger
0039 639000-001000	HOCHWASSERSCHUTZ St. Paul Unbebaute Grundstücke		741,30	741,30	741,30		7.000,00	6.258,70-
639000-728000 639000-751000	Entgelte für sonstige Leistungen Lfd.Transferzahlung. an Länder		15.003,00	15.003,00	15.003,00		152.300,00 15.000,00	152.300,00- 3,00
639000-910000	(Wasserwirtschaft) Zuführung an den ordentl. Haushalt		8.000,00	8.000,00	8.000,00		8.000,00	
	(Summe lfd. Jahr		23.744,30	23.744,30	23.744,30		182.300,00	158.555,70-
	Abwicklung der Ergebnisse des Vorjanres	res S						
990007-963039	Sollüberschuss	182.260,00		182.260,00	182.260,00			
	Gesamtsumme der Ausgaben	182.260,00	23.744,30	206.004,30	206.004,30		182.300,00	158.555,70-
990008-967039	Ergebnisse des Haushaltsjahres Sollüberschuss		158.515,70	158.515,70		158.515,70		158.515,70
990008-965039	Istüberschuss	00000	158.515,70	158.515,70	158.515,70	160 646 70	100 200 00	VO 04
	Summe Vorhaben 39	182.260,00	340.775,70	523.035,70	304.320,00	07,010,001	102.300,000	40,00

GSABSCHLUSS 2018 - Marktgemeinde St.Paul i. Lav.	emeinde St.F	aul i. Lav.				Seite	Seite: 123
licher Haushalt Einnahmen							
	Anfängl. Rest	Soll	Gesamtsoll	lst	Schl. Rest	Voranschlag u. Nachtrag	Mehr Weniger
WOHNMOBIL-ABSTELLPLATZ							
Kap.Transferzahlung v. Bund (KIG)		1.500,00	1.500,00	1.500,00			1.500,00
Summe lfd. Jahr		1.500,00	1.500,00	1.500,00			1.500,00
Abwicklung der Ergebnisse des Vorjahres							
lstüberschuss	6.000,00		6.000,00	6.000,00			
Sollüberschuss Vorjahr		6.000,00	6.000,00	6.000,00		6.000,00	
	6 000 00	7.500.00	13.500,00	13.500.00		6.000,00	1.500,00

990007+961040 990007+963040

990008+965040

Istüberschuss

Summe Vorhaben 40

6.000,00

7.479,50 14.979,50

7.479,50 20.979,50

13.500,00

7.479,50 7.479,50

6.000,00

1.500,00

0040

Voranschlagsstelle


771010+870000

RECHNUNG 5 Außerordentli	RECHNUNGSABSCHLUSS 2018 - Marktgemeinde St.Paul i. Lav. 5 Außerordentlicher Haushalt Ausgaben	tgemeinde St.	Paul i. Lav.				Seite	Seite: 124
Voranschlagsstelle		Anfängl. Rest	Soll	Gesamtsoll	<u> S</u>	Schl. Rest	Voranschlag u. Nachtrag	Mehr Weniger
0040 771010-050000	WOHNMOBIL-ABSTELLPLATZ Sonderanlagen (Wohnmobil-Abstellplatz)		20,50	20,50	20,50		6.000,00	5.979,50-
	Summe Ifd. Jahr		20,50	20,50	20,50		00'000'9	5.979,50-
	Abwicklung der Ergebnisse des Vorjahres	6						
990007-963040	Sollüberschuss	6.000,00		6.000,00	6.000,00			
	Gesamtsumme der Ausgaben	6.000,00	20,50	6.020,50	6.020,50		00'000'9	5.979,50-
	Ergebnisse des Haushaltsjahres							
990008-967040	Sollüberschuss		7.479,50	7.479,50		7.479,50		7.479,50
990008-965040	Istüberschuss		7.479,50	7.479,50	7.479,50			
	Summe Vorhaben 40	6.000,00	14.979,50	20.979,50	13.500,00	7.479,50	6.000,00	1.500,00

10
V.
Ð
-
•
Œ
•
_
_
N
12

Voranschlagsstelle		Anfängl. Rest	Soll	Gesamtsoll	lst	Schl. Rest	Voranschlag u. Nachtrag	Mehr Weniger
0042	ORTSKERNBELEBUNG							
031000+861000	Lfd. Transferzahlungen von Ländern						30.000,00	30.000,00-
	Summe lfd. Jahr						30.000,00	30.000,00-
	Abwicklung der Ergebnisse des Vorjahres							
990007+961042	lstüberschuss	14.837,36		14.837,36	14.837,36			
990007+963042	Sollüberschuss Vorjahr		14.837,36	14.837,36	14.837,36		14.800,00	37,36
	Gesamtsumme der Einnahmen	14.837,36	14.837,36	29.674,72	29.674,72		44.800,00	29.962,64-
	Ergebnisse des Haushaltsjahres							
990008+966042	lstabgang		24.396,41	24.396,41	24.396,41			
990008+968042	Sollabgang		24.396,41	24.396,41		24.396,41		24.396,41
	Summe Vorhaben 42	14.837,36	63.630,18	78.467,54	54.071,13	24.396,41	44.800,00	5.566,23-
	Summe Außerordentlicher Haushalt	890.929,79	2.943.001,95	3.833.931,74	3.078.097,05	755.834,69	2.397.300,00	210.132,74-
	Einnahmen							

RECHNUNG 5 Außerordentli	RECHNUNGSABSCHLUSS 2018 - Marktgemeinde 5 Außerordentlicher Haushalt Ausgaben		St.Paul i. Lav.				Sei	Seite: 126
Voranschlagsstelle		Anfängl. Rest	Soll	Gesamtsoll	<u>s</u> t	Schl. Rest	Voranschlag u. Nachtrag	Mehr Weniger
0042 031000-728000	ORTSKERNBELEBUNG Entgelte für sonstige Leistungen Summe Ifd. Jahr		39.233,77	39.233,77	39.233,77 39.233,77		44.800,00	5.566,23-
	Abwicklung der Ergebnisse des Vorjahres							
990007-963042	Sollüberschuss Gesamtsumme der Ausgaben	14.837,36 14.837,36	39.233,77	14.837,36 54.071,13	14.837,36 54.071,13		44.800,00	5.566,23-
990008-966042	Ergebnisse des Haushaltsjahres Istabgang		24.396,41	24.396,41		24.396,41		
	Summe Vorhaben 42 Summe Außerordentlicher Haushalt	14.837,36	63.630,18	78.467,54	54.071,13	24.396,41	44.800,00	5.566,23-210.132,74-
	Ausgaben							




	Summe OH + AOH 1.921.523,35 2.656.199,28 683.542,52 623.152,97 223.420,16 544.568,35 139.548,25 620.551,92	davon 85-89 25.877,91 0,00 681.074,35 39,54 187.945,16 11.204,80	Summe o.A85-89 1.895.645,44 2.656.199,28 2.468.17
	1.921.523,35 2.656.199,28 683.542,52 623.152,97 223.420,16 544.568,35 139.548,25 0,00 129.597,04 6 921,551,92	25.877,91 0,00 681.074,35 39,54 187.945,16 11.204,80	1.895.645 _, 44 2.656.199,28 2.468.17
	1.921.523,35 2.656.199,28 683.542,52 623.152,97 223.420,16 544.568,35 139.548,25 129.597,04 6 921.551.92	25.877,91 0,00 681.074,35 39,54 187.945,16 11.204,80	1.895.645,44 2.656.199,28 2.468.17
	1.921.523,35 2.656.199,28 683.542,52 623.152,97 223.420,16 544.568,35 139.548,25 0,00 129.597,04 6 921.551.92	25.877,91 0,00 681.074,35 39,54 187.945,16 11.204,80 130.708,25	1.895.645,44 2.656.199,28 2.468.17
	2.656.199,28 683.542,52 623.152,97 223.420,16 544.568,35 139.548,25 0,00 129.597,04 6 921.551.92	0,00 681.074,35 39,54 187.945,16 11.204,80 130.708,25	2.656.199,28 2.468,17
0	683.542,52 623.152,97 223.420,16 544.568,35 139.548,25 0,00 129.597,04 6 921.551.92	681.074,35 39,54 187.945,16 11.204,80 130.708,25	2.468.17
	623.152,97 223.420,16 544.568,35 139.548,25 0,00 129.597,04 6 921.551.92	39,54 187.945,16 11.204,80 130.708,25	
	223.420,16 544.568,35 139.548,25 0,00 129.597,04 6 921.551.92	187.945,16 11.204,80 130.708,25	623.113,43
•	544.568,35 139.548,25 0,00 129.597,04 6 921.551.92	11.204,80 130.708,25	35.475,00
-	139.548,25 0,00 129.597,04 6 921.551.92	130.708,25	533.363,55
-	0,00 129.597,04 6 921 551 92		8.840,00
	129.597,04	00'0	00'0
18 Einnahmen aus Veräußerungen und sonstige Einnahmen	6 921 551 92	6.984,78	122.612,26
19 SUMME 1: laufende Einnnahmen	10.00	1.043.834,79	5.877.717,13
Ausgaben der laufenden Gebarung	R		
20 Leistungen für Personal	1.539.006,00	00'0	1.539.006,00
21 Pensionen und sonst. Ruhebezüge	00'0	00'0	00'0
22 Bezüge der gewählten Organe	125.538,46	00'0	125.538,46
_	160.072,49	18.388,05	141.684,44
24 Verwaltungs- und Betriebsaufwand	1.929.485,43	310.618,22	1.618.867,21
	42.885,39	35.104,44	7.780,95
26 Laufende Transferzahlungen an Träger des öffentlichen Rechts	2.913.253,84	253.421,28	2.659.832,56
27 Sonstige laufende Transferausgaben	163.226,81	00'0	163.226,81
28 Zuschüsse an nettoveranschlagte wirtschaftliche Unternehmen	00'0	00'0	00'0
	6.873.468,42	617.531,99	6.255.936,43
	48.083,50	426.302,80	378.219,30-
Einnahmen der Vermögensgebarung ohne Finanztransaktionen			
30 Veräußerung von unbeweglichem Vermögen	00'0	00'0	00'0
	00'0	00'0	00,00
_	0,00	00'0	00'0
	830.455,78	72.102,30	758.353,48
	6.250,70	00'0	6.250,70
39 SUMME 3: Einnahmen der Vermögensgebarung ohne Finanztransaktionen	836.706,48	72.102,30	764.604,18

echnungsquerschnitt	echnungsabschluss 2018 - Markt
	8 - Marktgemeinde St.Paul i. Lav.
	av.
	Seite
	128

Ausgaben aus Finanztransaktionen Erwerb von Wertpapieren und Beteiligungen Zuführung an Rücklagen Gewährung von Darlehen an Träger des öffentlichen Rechts Gewährung von Darlehen an Andere und von Bezugsvorschüssen Rückzahlung von Finanzschulden bei Trägern des öffentlichen Rechts Rückzahlung von Finanzschulden bei Anderen Investitions- und Tilgungszuschüsse zw Unternehmungen u. marktbest. Betrieben SUMME 6: Ausgaben aus Finanztransaktionen SALDO 3: Ergebnis der Finanztransaktionen SALDO 4: Jahreergebnis ohne Verrechnung zw. o. und ao. Haushalt	Einnahmen aus Finanztransaktionen Veräußerung von Wertpapieren und Beteiligungen Enthahmen aus Rücklagen Rückzahlung von Darlehen an Träger des öffentlichen Rechts Rückzahlung von Darlehen an Andere und von Bezugsvorschüssen Aufnahmen von Finanzschulden von Trägern des öffentl. Rechts Aufnahme von Finanzschulden von Anderen Investitions- und Tilgungszuschüsse zw. Unternehmen u. marktbest. Betrieben SUMME 5: Einnahmen aus Finanztransaktionen	Ausgaben der Vermögensgebarung ohne Finanztransaktionen Erwerb von unbewegl. Vermögen Erwerb von beweglichem Vermögen Erwerb von aktivierungsfähigen Rechten Kapitaltransfer zahlungen an Träger des öffentlichen Rechts Sonstige Kapital transferausgaben SUMME 4: Ausgaben der Vermögensgebarung ohne Finanztransaktionen SALDO 2: Ergebnis der Vermögensgebarung ohne Finanztransaktionen
0,00 150.770,78 0,00 0,00 87.000,50 250.961,28 0,00 488.732,56 471.270,88- 565.173,41-	0,00 0,00 0,00 17.461,68 0,00 0,00 0,00 17.461,68	Summe OH + AOH 710.068,24 76.874,59 0,00 7.800,00 183.949,68 978.692,51 141.986,03-
0,00 150.754,19 0,00 0,00 6.168,35 250.961,28 0,00 407.883,82 407.883,82 68.392,62	0,00 0,00 0,00 0,00 0,00	davon 85-89 16.375,66 5.753,00 0,00 0,00 0,00 22.128,66 49.973,64
0,00 16,59 0,00 0,00 80.832,15 0,00 0,00 80.848,74 63.387,06- 633.566,03-	0,00 0,00 0,00 17.461,68 0,00 0,00 17.461,68	Summe o.A85-89 693.692,58 71.121,59 0,00 7.800,00 183.949,68 656.563,85 191.959,67-

Rechnungsabschluss 2018 - Marktgemeinde St.Paul i. Lav. Rechnungsquerschnitt			Seite: 129
Bezeichnung	Summe OH + AOH	davon 85-89	Summe o.A85-89
ı			
70 Jahresergebnis Haushalt ohne A85-89 und ohne Finanztransaktionen	00'0	00'0	-24,178,97-
71 Überrechnung Jahresergebnis A 85 - 89	00'0	00'0	68.392,62
95 Finanzierungssaldo ("Maastrichtergebnis")	00'0	00'0	501.786,35-
III. Übersicht Gesamthaushalt			
80 Einnahmen der laufenden und der Vermögensgebarung	7.775.720,08	00'0	00'0
81 Zuführung aus dem o. Haushalt und Rückführung aus dem ao. Haushalt	826.876,17	00'0	00'0
82 Abwicklung Soll-Überschüsse Vorjahre	2.393.569,60	00'0	00'0
83 Abwicklung Soll-Abgang laufendes Jahr	234.970,97	00'0	00'0
79 Summe 7: Gesamteinnahmen	11.231.136,82	00*0	00'0
84 Ausgaben der laufenden und der Vermögensgebarung	8.340.893,49	00'0	00'0
85 Zuführung an den ao. Haushalt und Rückführung an den o. Haushalt	826.876,17	00.0	00'0
86 Abwicklung der Sollabgänge Vorjahre	71.006,68	00'0	00'0
87 Abwicklung Sollüberschuss lfd. Jahr	1.992.360,48	00'0	00'0
89 Summe 8: Gesamtausgaben	11.231.136,82	00'0	00'0
99 Administratives Jahresergebnis	00'0	00,00	00'0



RECHNUNGSABSCHLUSS 2018 - Marktgemeinde St.Paul i. Lav. Nachweis über die Leistungen für Personal sowie über die Pensionen und sonstigen Ruhebezüge		
8 - Marktge nal sowie über		
8 - Marktge nal sowie über		
8 - Marktge nal sowie über		
8 - Marktge nal sowie über		
8 - Marktge nal sowie über		ebezüge
8 - Marktge nal sowie über		gen Ruh
8 - Marktge nal sowie über	Ii. Lav	d sonsti
8 - Marktge nal sowie über	St.Pau	onen und
8 - Marktge nal sowie über	einde (e Pensic
RECHNUNGSABSCHLUSS 2018 - Mar Nachweis über die Leistungen für Personal sowi	ktgem	e über di
RECHNUNGSABSCHLUSS 2018 Nachweis über die Leistungen für Persor	3 - Mar	al sowie
RECHNUNGSABSCHLUS Nachweis über die Leistungen fü	\$ 2018	r Persor
RECHNUNGSABSC Nachweis über die Leistu	HLUS	ıngen fü
RECHNUNGS Nachweis über d	SABSC	Leist
RECH! Nachweit	UNGS	übe
11	RECHI	hwei

Bezeichnung	Post	Summe
Beamte der Verwaltung	200000	216.501,15
Vertragsbedienstete der Verwaltung n.d. K-GMG	510100	203.097,44
Beamte in handwerklicher Verwendung	501000	0,00
Vertragsbedienstete der Verwaltung	510000	133.029,24
Vertragsbedienstete in handwerklicher Verwendung	511000	305.187,80
Vertragsbedienstete-Arbeiter n.d.K-GMG	511100	107.479,31
Angestellte ganzjährig beschäftigt (Lehrl.Verw.Assistenten)	520000	9.842,86
Angestellte nicht ganzjährig beschäftigt	522000	44.188,10
Geldbezüge der nicht ganzj.besch.Angest.	522010	0,00
Geldbezüge d.Angest.nicht ganzj.besch.(GTS)	522020	5.892,01
Arbeiter nicht ganzjährig beschäftigt	523000	156.935,46
Sachbezüge Vertragsbedienstete in handwerklicher Verwendung	541000	0,00
Sachbezüge Angestellte ganzjährig beschäftigt	550000	00'0
Sachbezüge Arbeiter ganzjährig beschäftigt	551000	00'0
Sachbezüge Angestellte nicht ganzjährig beschäftigt	552000	00'0
Betriebliche Kollektivversicherung gem. §72 K-GMG	581300	1.180,84
Reisegebühren	260000	7.748,48
Sonstige Aufwandsentschädigungen	563000	00'0
Mehrleistungsvergütungen	565000	39.490,76
Leistungsprämien	565100	19.024,11
Zuwendungen aus Anlass von Dienstjubiläen	266000	23.381,30
Belohnungen und Geldaushilfen	567000	00'0
Sonstige Nebengebühren	269000	13.495,14
Dienstgeberbeitrag zum Ausgleichsfonds für Familienbeihilfen	280000	41.413,92
Sonstige Dienstgeberbeiträge zur sozialen Sicherheit	581000	211.118,08
Beitrag an den Pensionsfonds Beamte	581100	00'0
Leistungen aus der Selbstträgerschaft	582000	0,00
Freiwillige Sozialleistungen	590000	00'0
Gesamtsumme		1.539.006,00

Summe	590000	582000	581100	581000	580000	569000	567000	566000	565100	565000	563000	560000	581300	552000	551000	550000	541000	523000	522020	522010	522000	520000	511100	511000	510000	501000	510100	500000	Post	
3.699,88	0,00	0,00	0,00	3.699,88	0,00	0,00	0,00	0,00	0,00	0,00	0,00	0,00	0,00	0,00	0,00	0,00	0,00	0,00	0,00	0,00	0,00	0,00	0,00	0,00	0,00	0,00	0,00	0,00	Gemeinderat	00000
507.108,61	0,00	0,00	0,00	48.724,93	14.644,14	10.521,99	0,00	3.900,46	6.484,41	28.280,06	0,00	2.764,64	1.012,00	0,00	0,00	0,00	0,00	7.925,27	0,00	0,00	10.637,78	9.842,86	0,00	0,00	33.982,88	0,00	111.886,04	216.501,15	ZENIRALAMI	01000
457,97	0,00	0,00	0,00	340,09	71,08	0,00	0,00	0,00	46,80	0,00	0,00	0,00	0,00	0,00	0,00	0,00	0,00	0,00	0,00	0,00	0,00	0,00	0,00	0,00	0,00	0,00	0,00	0,00	Feuerwehr St.Paul	16300
58.707,32	0,00	0,00	0,00	8.668,91	1.288,42	0,00	0,00	1.395,92	13,43	0,00	0,00	0,00	0,00	0,00	0,00	0,00	0,00	0,00	0,00	0,00	0,00	0,00	0,00	47.340,64	0,00	0,00	0,00	0,00	VOIKSSCHUIE St. Paul	21100
24.379,23	0,00	0,00	0,00	4.043,98	769,67	0,00	0,00	0,00	961,79	0,00	0,00	0,00	0,00	0,00	0,00	0,00	0,00	0,00	0,00	0,00	0,00	0,00	5.267,36	13.336,43	0,00	0,00	0,00	0,00	Granitztal	21120

RECHNUNGSABSCHLUSS 2018 - Marktgemeinde St.Paul i. Lav. Nachweis über die Leistungen für Personal sowie über die Pensionen und sonstigen Ruhebezüge

RECHNUN Nachweis übe	RECHNUNGSABSCHLUSS 2018 - Marktgemeinde St.Paul Nachweis über die Leistungen für Personal sowie über die Pensionen und	RECHNUNGSABSCHLUSS 2018 - Marktgemeinde St.Paul i. Lav. Nachweis über die Leistungen für Personal sowie über die Pensionen und sonstigen Ruhebezüge	Lav. onstigen Ruhebezüge		Seite: 132
Post	24000 Kindergarten St. Paul	24010 Kindergruppe im Bildungscampus	24020 Kindergarten Granitztal	25000 Schülerhorte - Tagesheim	26200 Sportanlagen St. Paul
500000	00'0	00'0	00,0	0,00	00'0
510100	60.465,60	00'0	30.745,80	00'0	00'0
501000	0,00	00'0	0000	00'0	00'0
510000	56.047,88	42.998,48 3 589 37	0,00 26 377 05	0,00	00,00
511100	18.250,56	20.989,92	00'0	00'0	00'0
520000	00'0	00'0	00'0	00,00	00'0
522000	0,00	3.791,09	00'0	29.759,23	00'0
522010	00'0	0,00	00'0	00'0	00'0
522020	00'0	00'0	00'0	5.892,01	00'0
523000	38.455,39	0,00	00'0	00,0	8.610,85
541000	00'0	0,00	00'0	00,00	00'0
550000	00'0	00'0	00'0	00,00	00,00
551000	00'0	00'0	00'0	00,00	00,00
552000	00'0	00'0	00'0	00,00	00,00
581300	00'0	168,84	00'0	00,00	00,00
260000	371,94	117,08	181,80	168,00	00'0
563000	00'0	00'0	00'0	00,00	00,00
565000	109,13	00'0	169,92	00,00	00,00
565100	1.772,76	1.238,53	2.273,40	683,44	174,46
266000	00'0	00'0	00'0	00,00	00,00
267000	00'0	00'0	00'0	00,00	00,00
269000	00'0	00'0	00'0	00,00	00,00
580000	6.478,08	2.815,47	2.333,38	1.462,09	342,62
581000	40.300,26	14.869,89	12.705,71	8.515,19	1.994,62
581100	00'0	00'0	00'0	00,00	00,00
582000	0,00	0,00	00'0	00'0	00'0
290000	00'0	0,00	00'0	00'0	00'0
Summe	266.080,99	90.578,67	74.787,06	46.479,96	11.122,55

0,00
0,00
000
3,97
,00
0,00
0,00
0
0
0
Ō
ō
ŏ
ŏ
ŏ
0,00
ŏ
8
ŏ
0
ŏ
8
ō
ŏ
00
0,00
0,00
81700 FRIEDHOF ST.MARTIN

RECHNUNGSABSCHLUSS 2018 - Marktgemeinde St.Paul i. Lav. Nachweis über die Leistungen für Personal sowie über die Pensionen und sonstigen Ruhebezüge

Seite: 134

RECHNUNGSABSCHLUSS 2018 - Marktgemeinde St.Paul i. Lav. Nachweis über die Leistungen für Personal sowie über die Pensionen und sonstigen Ruhebezüge

83100 SCHWIMMBAD Post

00'0	00,00	00,0	00'0	13.785,36	13.740,64	00,0	00'0	00'0	00,0	8.003,25	00'0	00'0	00'0	00'0	00'0	00'0	00'0	2.764,60	275,40	00,00	00,00	3,89	1.513,77	8.180,94	00'0	00'0	00'0	48.267,85
200000	510100	501000	510000	511000	511100	520000	522000	522010	522020	523000	541000	550000	551000	552000	581300	260000	263000	265000	565100	266000	267000	269000	580000	581000	581100	582000	290000	Summe

Gesamtzusammenstellung des Personalaufwandes

	81710 AUFBAHRUNGSHALLE ST.PAUL	Summe Gruppe 5 81700 FRIEDHOF ST.MARTIN	52800 Tierkörperbeseitigungsanlage	- 1	32000 Musikschule	- 1						21120 Volksschule Granitztal	21100 Volksschule St.Paul		16300 Freiwillige Feuerwehr St.Paul	- 1		00000 Cemeinderat
48.267,85 438.277,82	470,86 389.465,96	605,96 73,15	605,96	16 710 08	16.719,98	572.135,78	11.122,55	46.479,96	74.787,06	90.578,67	266.080,99	24.379,23	58.707,32	457,97	457,97	510.808,49	507.108,61	3.699,88

RECHNUNGSABSCHLUSS 2018 - Marktgemeinde St.P Nachweis über Finanzzuweisungen, Zuschüsse oder Beiträge von und	RECHNUNGSABSCHLUSS 2018 - Marktgemeinde St.Paul i. Lav. Nachweis über Finanzzuweisungen, Zuschüsse oder Beiträge von und an Träger des öffentlichen Rechts	Seite: 136
Voranschlagsstelle		Ergebnis
01 Einnahmen - Bund		
2/925000+859400 Ertragsanteile a.ge	Ertragsanteile a.gemeinsch.Bundesabgaben	2.656.199,28
		1.413,33 3.834,66 32.895,00
2/240000+860000 Kindergarren St.Paul 2/250000+864000 Schülerhorte - Tagesheim 2/262000+864000 Sportanlagen St.Paul	desheim Paul	3.695,50 7.250,14 7.808,09
Z/8Z0000+860000 WIRTSCHAFTSHOF Z/820000+864000 WIRTSCHAFTSHOF Z/831000+864000 SCHWIMMBAD		4.720,00 49.831,73 6.951,85 107.017.58
	Sonst. Finanzzuweisungen nach dem FAG	48.089,00 273.507,54
2/240000+870000 Kindergarten St.Paul 2/262000+870000 Sportanlagen St.Paul 2/817000+870000 FRIEDHOF ST.MARTIN 2/850000+870000 WASSERVERSORGUNG ST.P 6/211010+870000 SCHULHOF Neugestaltung St. 6/612290+870000 BEHEBUNG UNWETTERSCHÄ	Kindergarten St.Paul Sportanlagen St.Paul FRIEDHOF ST.MARTIN WASSERVERSORGUNG ST.PAUL/GRANITZTAL SCHULHOF Neugestaltung St. Paul BEHEBUNG UNWETTERSCHÄDEN 2017 WOHNMOBIL-ABSTELLPLATZ	2.375,00 1.875,00 1.325,00 11.250,00 44.204,88 35.503,83 1.500,00
01 Einnahmen Summe - Bund		3.027.740,53
02 Einnahmen - Länder		
2/411000+828000 Maßnahmen der a	Maßnahmen der allgemeinen Sozialhilfe	70.232,93
2/921000+834000 Ertragsanteile		13.489,96

RECHNUNGSABSCHLUSS 2018 - Marktgemeinde St.Paul i. Lav.

Seite: 137

Nachweis über Finanzzuweisungen, Zuschüsse oder Beiträge von und an Träger des öffentlichen Rechts

2/010000+871250 2/163000+871200 2/211000+871210 2/211200+871200 2/816000+871200 2/820000+871200 2/850000+871200 2/851000+871200 2/853100+871000 2/853100+871000 6/211000+871100 6/612100+871110 6/612100+871110	Voranschlagsstelle 2/133000+861000 2/240000+861000 2/240000+861000 2/240100+861200 2/240200+861200 2/240200+861200 2/240200+861000 2/2512000+861000 2/512000+861000 2/528100+861000 2/528100+861000 2/528100+861000 2/5412000+861000 2/612000+861000 2/945000+861000 6/612210+861000 6/710400+861000	
ZENTRALAMT Freiwillige Feuerwehr St. Paul Volksschule St. Paul Volksschule Granitztal Öffentliche Beleuchtung WIRTSCHAFTSHOF WASSERVERSORGUNG ST. PAUL/GRANITZTAL ABWASSERBESEITIGUNG Wohnhaus Schießstattstraße Nr. 10 Wohnhaus Schießstattstraße Nr. 11 BILDUNGSCAMPUS ST. PAUL STRASSENSANIERUNGEN 2017 - 2019 STRASSENSANIERUNGEN 2017 - 2019 GÜTERWEG "SCHARERSTRASSE"	Veterinärpolizei Kindergarten St. Paul Kindergarten St. Paul Kindergruppe im Bildungscampus Kindergruppe im Bildungscampus Kindergruppe im Bildungscampus Kindergarten Granitztal Kindergarten Granitz	
69.000,00 1.000,00 88.600,00 7.000,00 4.000,00 3.213,61 12.900,00 24.600,00 7.556,60 7.958,30 7.837,40 4.555,00 55.600,00 126.500,00	13.489,96 13.489,96 34,50 88.418,60 6.959,99 23.483,00 17.613,20 32.467,80 4.952,24 1.563,64 23.483,00 8.078,74 3.225,00 966,60 6.254,00 5.780,00 107.995,28 16.700,00 18.898,00	1

RECHNUNGSABSCHLUSS 2018 - Marktgemeinde St.Paul i. Lav. Nachweis über Finanzzuweisungen, Zuschüsse oder Beiträge von und an Träger des öffentlichen Rechts	Seite: 138
Voranschlagsstelle	Ergebnis
6/771000+871100 RAD-KOMPETENZZENTRUM LAVANTTAL	20.000,00
02 Einnahmen Summe - Länder	892.817,39
03 Einnahmen - Gemeinden	
2/210000+817000 Allgemeinbildende Pflichtschulen 2/320000+817000 Musikschule 2/528000+817200 Tierkörperbeseitigungsanlage	833,33 3.549,29 2.265,25 6.647,87
2/851000+862000 ABWASSERBESEITIGUNG	7.043,48 7.043,48
03 Einnahmen Summe - Gemeinden	13.691,35
04 Einnahmen - Gemeindeverbände	
2/850000+862200 WASSERVERSORGUNG ST.PAUL/GRANITZTAL 2/852000+862000 ABFALLBESEITIGUNG	1.813,97 2.347,35 4.161,32
04 Einnahmen Summe - Gemeindeverbände	4.161,32
06 Einnahmen - Sonstige Träger öffentlichen Rechts	
6/211000+874000 BILDUNGSCAMPUS ST. PAUL 6/771000+874000 RAD-KOMPETENZZENTRUM LAVANTTAL	208.000,00 12.201,16 220.201,16
06 Einnahmen Summe - Sonstige Träger öffentlichen Rechts	220.201,16
Einnahmen Gesamtsumme	4.158.611,75

RECHNUNGSABSCHLUSS 2018 - Marktgemeinde St.Paul i. Lav.

Nachweis über Finanzzuweisungen, Zuschüsse oder Beiträge von und an Träger des öffentlichen Rechts **Seite: 139**

5.019,00 5.019,00	1/012000-720000 Hilfsamt
	04 Ausgaben - Gemeindeverbände
617,99	Ausgaben Summe - Gemeinden
617,99 617,99	1/320000-720000 Musikschule
	03 Ausgaben - Gemeinden
2.016.074,06	Ausgaben Summe - Länder
7.800,00	1/631000-771000 Konkurrenzgewässer
0,00 368,06 1.042,82 58.343,10 61.646,01 979.180,23 8.395,75 31.017,42 478.226,40 17.100,00 357.951,27 15.003,00 2.008.274,06	01 Ausgaben - Bund Ausgaben Summe - Bund 02 Ausgaben - Länder 1/163000-751000 Freiwillige Feuerwehr St.Paul 1/210000-751000 Allgemeinbildende Pflichtschulen 1/229000-751000 Sonstige Einrichtungen und Maßnahmen 1/411000-751000 Medizinische Bereichsversorgung 1/530000-751000 Rettungsdienste - ROTES KREUZ 1/560000-751000 Krankenanstalten - Betriebsabgangsdeckung 1/631000-751000 Konkurrenzgewässer 1/930000-751000 Landesumlage 5/639000-751000 Wasserschutzbauten
Fraebnis	Nacimels abel cilidizzameisungen, zuschasse oder behage von die an Hager des onenwenen Neones

RECHNUNGSAB: Nachweis über Finanz	RECHNUNGSABSCHLUSS 2018 - Marktgemeinde St.Paul i. Lav. Nachweis über Finanzzuweisungen, Zuschüsse oder Beiträge von und an Träger des öffentlichen Rechts	Seite: 140
Voranschlagsstelle		Ergebnis
1/000000-752000 G	Gemeinderat	18 080 00
	Pensionen	00.060.808
	Freiwillige Feuerwehr St. Paul	458,22
1/163200-752000 Fr	Freiwillige Feuerwehr Granitztal	136,50
1/210000-752000 AI	Allgemeinbildende Pflichtschulen	190.171,75
1/411000-752000 Ma	Maßnahmen der allgemeinen Sozialhilfe	17.703,00
1/771000-757000 Ma	Maßnahmen z.Förderung d.Fremdenverkehrs	2.956,56
	WASSERVERSORGUNG ST.PAUL/GRANITZTAL	25.501,50
1/851000-752000 AE	ABWASSERBESEITIGUNG	79.039,21
1/852000-752000 AE	ABFALLBESEITIGUNG	120.429,51
_	ABFALLBESEITIGUNG	13.644,24
1/852000-752020 AE	ABFALLBESEITIGUNG	10.034,34
1/852000-752030 AE	ABFALLBESEITIGUNG	3.094,24
1/852000-752040 AE	ABFALLBESEITIGUNG	1.678,24
		791.017,31
Ausgaben Summe - Gemeindeverbände	semeindeverbände	796.036,31
)		
06 Ausgaben - Sonstiç	06 Ausgaben - Sonstige Träger öffentlichen Rechts	
1/012000-720300 Hi	Hilfsamt Reiträge an Verhände Vereine II Organis	2.973,15
		6.699,15
1/091000-754000 Pe	Personalausbildung u Personalfortbildung	1.770.00
	Allgemeinbildende Pflichtschulen	53.654,36
	Natur- und Landschaftsschutz	100,00
	Konkurrenzgewässer	14.508,00
1/690000-754000 Ve	Verkehr, Sonstiges	38.633,00
		108.665,36
Ausgaben Summe - S	Ausgaben Summe - Sonstige Träger öffentlichen Rechts	115.364,51
Alisaspen Gesamtellmme	a	7 928 092 87
Adogabeli Ocoaliicali	ט 	.)(1)

Voranschlagsstelle			Ergebnis
Gesamtübersicht	Einnahmen	Ausgaben	Differenz
Bund	3.027.740,53	0,00	3.027.740,53
Länder	892.817,39	2.016.074,06	1.123.256,67-
Gemeinden	13.691,35	617,99	13.073,36
Gemeindeverbände	4.161,32	796.036,31	791.874,99-
Sonstige Träger öffentlichen Rechts	220.201,16	115.364,51	104.836,65
Gesamtsumme	4.158.611,75	2.928.092,87	1.230.518,88

RECH	RECHNUNGSABSCHLUSS 2018 - Marktgemeinde St. Nachweis über Zuführungen an und Entnahmen aus Rücklagen	Paul i. Lav.			Seite: 142
Konto Nr.	Bezeichnung Verwendungszweck	Stand am Jahresbeginn	Zuführungen Ist	Entnahmen Ist	Iststand am Jahresende
200001	sorg YERS Dadi	63.817,83	210,60	0,00	64.028,43
200002		21.019,19	210,60 69,36	00'0	21.088,55
	Abraccus Serricons Austrian Anadi Bank AG, Fil.St.Paul IBAN: AT755200017377560477 Zinsen: 2/852000/823000 KEst.: 1/852000/710100 Zuführung: 1/852000/298000		92,48	23,12	
200004		17.694,92	16,59	00'0	17.711,51
	Kaimelsenbank St. Paul IBAN: AT083950000030096556 Zinsen: 2/817100/823000 KEst.: 1/817100/71010 Zuführung: 1/817100/298000		22,12	5,53	
200006	WH Schießstattstr. 9 Wohnhaus Schießstattstraße Nr.9 Austrian Anadi Bank AG, Fil. St.Paul IBAN: AT085200000440365493 Zinsen: 2/853000/823000 Zuführung: 1/853000/298000	21.394,77	0,01	00'0	21.394,78

larktgemeinde St.Paul i. Lav. en aus Rücklagen

	200011			2000	200010				200009		200008	200007		Konto Nr.
Austrian Anadi Bank AG, Fil. St.Paul IBAN: AT315200017377560493 Zinsen: 2/853300/823100 KEst.: 1/853300/710110		Zuführung: 1/853400/298000	1: A I 1052			Zuführung: 1/853300/298000		Austrian Anadi Bank AG, Fil. St.Paul IBAN: AT655200000440365728		IBAN: AT215200000440365647 Zinsen: 2/853200/823000 Zuführung: 1/853200/298000	WH Schießstattstr.11 Wohnhaus Schießstattstraße Nr.11 Austrian Anadi Bank AG, Fil. St.Paul	WH Schielstattstr.10 Wohnhaus Schießstattstraße Nr. 10 Austrian Anadi Bank AG, Fil. St.Paul IBAN: AT035200017377704363	- 1	Bezeichnung Verwendungszweck
	64.920,10			90.143,20	06 140 20				42.626,15		35.953,74	33.138,70	22 420 78	Stand am Jahresbeginn
285,64	214,23	317,29	423,05	017,40	317 20	140,67	187,55		140,67	0,01 0,01	0,01	,,,,	0 00	Zuführungen Ist
71,41	0,00		105 76	Ç	0 00	90,00	46 88		0,00		0,00	c, cc	0.00	Entnahmen Ist
	65.134,33			00.100,10	06 /66 /0				42.766,82		35.953,75	00. 100, 70	22 120 78	Iststand am Jahresende

RECHNUNGSABSCHLU Nachweis über Zuführungen al	RECHNUNGSABSCHLUSS 2018 - Marktgemeinde St.Paul I. Lav. Nachweis über Zuführungen an und Entnahmen aus Rücklagen	r.Paul I. Lav.			Seite: 144
Konto Nr. Bezeichnung Verwendungszweck		Stand am Jahresbeginn	Zuführungen Ist	Entnahmen Ist	Iststand am Jahresende
Zuführung: 1/8533	1/853300/298100		214,23		
200012 GWH Trattenstr. 19/21; II Wohnhaus Trattenstraße Nr.19/21 Austrian Anadi Bank AG, Fil. St.Paul	21; II iraße Nr.19/21 : AG, Fil. St.Paul	95.249,94	50.320,29	00'0	145.570,23
AT1952(:	00017377560515 2/853400/823100		427,05	or 90 t	
KESt.: 1/8534 Zuführung: 1/8534	1/853400/710110 1/853400/298100		50.320,29	07,00	
200014 Biolog.Abwasserbes. ABWASSERBESEITIGUNG	: TIGUNG	65.059,06	73,19	00'00	65.132,25
oarkasse AT2520 [.] 1:	AG. 70608210041334 2/851000/823000		97,59	0, 70	
KESt.: 1/8510 Zuführung: 1/8510	7/851000/298000 1/851000/298000		73,19	24,40	
200015 Abwasserbeseitigung II ABWASSERBESEITIGUNG	g II TIGUNG	159.072,45	396,76	00'0	159.469,21
IBAN: AT285200017377560450 Zinsen: 2/851000/823100	2/851000/823100		529,00		
KEst.: 1/8510 Zuführung: 1/8510	1/851000/710110 1/851000/298100		396,76	132,24	
200017 GWH Schießstattstr. 10 Wohnhaus Schießstattstraße Nr. Raiffeisenbank St. Paul im Lav.	. 10 attstraße Nr. 10 aul im Lav.	3.818,97	3,58	00'0	3.822,55
AT5039(50000030063499 2/853100/823100 4/853100/710110		4,77	, 0,	
Zuführung: 1/8537	1/853100/298100		3,58	<u>.</u>	

RECHNUNGSABSCHLUSS 2018 - Marktgemeinde St.Paul i. Lav. Nachweis über Zuführungen an und Entnahmen aus Rücklagen	Z N	굕	
	hweis	CHN	
	über z	UNG	
	2 uführt	SABS	
	ngen	CHL	
	an und	SSU	
	Entna	2018	
	hmen	- Mar	
	aus Ri	ktge	
	icklag	mein	
	n	de St.	
		Paul	
		i. Lav	
Seite: 145			ı
Seite: 145			
eite: 145		(A)	
145		eite:	
		145	

رم ا	N:	200020 \		200019 \	N :	. N. —	_	200018 (Konto Nr. I
Summe	Kalileiseilbark St. Faui IBAN: AT563950000030070957 Zuführung: 1/850000/298000	200020 Wasserversorgung II WASSERVERSORGUNG ST.PAUL/GRANITZTAL	WIRTSCHAFTSHOF Kärntner Sparkasse IBAN: AT632070604404392120	Wirtschaftshof	KEst.: 1/853200/710110 Zuführung: 1/853200/298100	isenbank า:	Wohnhaus Schießstattstraße Nr.11	200018 GWH Schießstattstr. 11	Verwendungszweck	Konto Nr. Bezeichnung
808.659,55		0,00		80.000,00				8.743,45	Jahresbeginn	Stand am
150.770,78	99.000,00	99.000,00		0,00	8,20	10,93		8,20	Ist	Zuführungen
0,00		0,00		0,00	2,73) 1		0,00	lst	Entnahmen
959.430,33		99.000,00		80.000,00				8.751,65	Jahresende	Iststand am

RECHNUNGSABSCHLUSS 2018 - Marktgemeinde St.Paul i. Lav. Nachweis über den Schuldendienst und den Schuldenstand am Ende des Haushaltsjahres	rktgemeinde St.	t.Paul i. Lav. nde des Haushaltsjahres			Seite: 146
Kontonummer Darlehensgeber Verwendung	Schuldenart	urspr. Höhe Anf. Stand Zugang	Zinsen Tilgung SD gesamt	Ersätze Nettoaufwand	schl. Stand
100020/211000 Kärntner Regionalfonds (Anadi-Bank) Errichtung Bildungscampus Laufzeit: 2016 - 2025 IBAN: AT255200000789629013 Zinssatz: 1,500 % Aufsichtsbehörde: 27.07.2016 Darlehensnummer: 943.001-723;002-029	3.b 29013 16	668.000,00 609.107,96- 0,00	7.780,95 80.832,15 88.613,10	0,00 88.613,10	528.275,81-
01 Schulden, deren Schuldendienst durch d. Gebietsk. mehr als z.		Hälfte a.allg.Deckungsmitteln getragen wird	itteln getragen wird		
		668.000,00 609.107,96- 0,00	7.780,95 80.832,15 88.613,10	0,00 88.613,10	528.275,81-

Nachweis über den Schuldendienst und den Schuldenstand am Ende des Haushaltsjahres
RECHNUNGSABSCHLUSS 2018 - Marktgemeinde St.Paul i. Lav.

91.392,37-	0,00 29.002,98	1.121,64 27.881,34 29.002,98	812.845,65 119.273,71- 0,00	9 N	100007/851000 Erste Bank AG (Reinhalteverband) AWB Sammelkanal BA 11 Laufzeit: 1987 - 2028 IBAN: AT085200000005010772 Zinssatz: 1,000 %
501.920,48-	0,00 51.472,14	11.120,07 40.352,07 51.472,14	1.379.039,70 542.272,55- 0,00	ë V	100006/851000 Kommunalkredit Austria AG Ortskanalisation BA 02 Laufzeit: 1997 - 2029 Zinssatz: 2,000 %
383.697,23-	107.017,58 48.332,62	4.030,78 151.319,42 155.350,20	2.325.530,69 535.016,65- 0,00	29	100004/851000 Austrian Anadi Bank AG Abwasserbeseit. BA 04 Laufzeit: 1994 - 2021 Zinssatz: 4,450 %
91.470,07-	7.043,48 1.262,52	1.935,58 6.370,42 8.306,00	216.928,40 97.840,49- 0,00	.2 .a	100001/851000 Kommunalkredit Austria AG AWB Allersdorf - BA 03 Laufzeit: 1998 - 2031 Zinssatz: 2,000 %
46.924,00-	0,00 9.807,73	2.583,73 7.224,00 9.807,73	130.000,00 54.148,00- 0,00	2 2	1/851000 Austrian Anadi Bank AG Abwasserbeseit.BA 04/05 Laufzeit: 2007 - 2025 IBAN: AT255200000789629013 Zinssatz: 4,870 % Darlehensnummer: 789.511-012
schl. Stand	Ersätze Nettoaufwand	Zinsen Tilgung SD gesamt	urspr. Höhe Anf. Stand Zugang	Schuldenart	Kontonummer Darlehensgeber Verwendung

Nachweis über den Schuldendienst und den Schuldenstand am Ende des Haushaltsjahres	n Schuldenstand am Ende	e des Haushaltsjahres			
Kontonummer Darlehensgeber Verwendung	Schuldenart	urspr. Höhe Anf. Stand Zugang	Zinsen Tilgung SD gesamt	Ersätze Nettoaufwand	schl. Stand
100008/853000 Bundes-Wohn-u.Siedl.Fonds WH Schießstattstr. 9 Laufzeit: 1953 - 2023 Zinssatz: 4,000 %	3.a	22.891,94 4.416,29- 0,00	158,51 606,73 765,24	0,00 765,24	3.809,56-
100009/853100 Bundes-Wohn-u.Siedl.Fonds Wohnh.Schießstattstr. 10 Laufzeit: 1955 - 2023 Zinssatz: 4,000 %	ය. ග්	27.252,31 6.003,54- 0,00	219,17 701,31 920,48	0,00	5.302,23-
100010/853200 Bundes-Wohn-u.Siedl.Fonds Wohnh.Schießstattstr. 11 Laufzeit: 1955 - 2023 Zinssatz: 4,000 %	S. sa	31.249,31 7.740,52- 0,00	286,30 779,82 1.066,12	0,00	6.960,70-
100012/853000 Landes-Wohn-u.Siedl.Fonds Wohnh.Schießstattstr.9 Laufzeit: 1953 - 2052 Zinssatz: 2,500 %	3.b	16.206,04 6.125,99- 0,00	152,13 162,28 314,41	0,00	5.963,71-
100013/853100 Landes-Wohn-u.Siedl.Fonds Wohnh.Schießstattstr. 10 Laufzeit: 1955 - 2054 Zinssatz: 2,500 %	3.b	12.354,38 4.756,50- 0,00	120,45 123,54 243,99	0,00 243,99	4.632,96-

RECHNUNGSABSCHLUSS 2018 - Marktgemeinde St.Paul i. Lav. Nachweis über den Schuldendienst und den Schuldenstand am Ende des Haushaltsjahres	Nachweis über den Sc	RECHNUNGSABS
res	uldendienst und den Schuldenstand am Ende des Haushaltsjah	RECHNUNGSABSCHLUSS 2018 - Marktgemeinde St.Paul i. Lav.
Seite	es	
<u>ب:</u> ب		Seite: 1

RECHNUNGSABSCHLUSS 2018 - Marktgemeinde St.Paul i. Lav. Nachweis über den Schuldendienst und den Schuldenstand am Ende des Haushaltsjahres	tgemeinde St.	Paul i. Lav. e des Haushaltsjahres			Seite: 150
Kontonummer Darlehensgeber Verwendung	Schuldenart	urspr. Höhe Anf. Stand Zugang	Zinsen Tilgung SD gesamt	Ersätze Nettoaufwand	schl. Stand
100044/853200 Bank Austria Unicredit Group Generalsan. Wohnh. Schießstattstr. 11 Laufzeit: 2013 - 2033 Zinssatz: 3,360 % Darlehensnummer: 10001821569	2°.a	143.000,00 121.567,20- 0,00	4.091,46 5.829,30 9.920,76	7.837,40 2.083,36	115.737,90-
100045/851000 Amt der Kärntner Landesregierung,Wasserwirtschaft Abwasserbeseit. BA 06 Laufzeit: 2002 - 2035	3.b naft	32.337,00 32.337,00- 0,00	00'0	00'0	32.337,00-
02 Schulden, deren Schuldendienst mindestens z. Hälfte durch Gebühren, Entgelte od. Tarife abgedeckt wird	Hälfte durch Geb	ühren,Entgelte od.Tari	fe abgedeckt wird		
		5.677.278,57 1.864.501,87- 0,00	35.104,44 257.129,63 292.234,07	137.413,36 154.820,71	1.607.372,24-
Gesamt		6.345.278,57 2.473.609,83- 0,00	42.885,39 337.961,78 380.847,17	137.413,36 243.433,81	2.135.648,05-

Nachweis über den Schuldenstand nach Gläubigern am Ende des Haushaltsjahres	RECHNUNGSABSCHLUSS 2018 - Marktgemeinde St. Paul i. Lav.
le des Haushaltsjahres	nde St.Paul i. Lav.
	Seite: 151

Gläubiger	Gesamthaushalt	davon Abschn. 85-89	Differenz
2.a Finanzschulden aus Inlandsanleihen und Darlehen bei inländischen Finanzunternehmungen (Kreditinstituten, Versicherungsgesellschaften und rechtlich	1.469.092,56	1.469.092,56	0,00
selbständigen Pensionskassen) und sonstigen Unternehmungen			
a) für den eigenen Haushalt			
3.a Finanzschulden aus Darlehen von Trägern des öffentlichen Rechtes (Sektor Staat)	16.072,49	16.072,49	0,00
3 h Finanzschulden aus Darlehen von Trägern des öffentlichen Rechtes (Sektor Staat)	650.483.00	122.207,19	528.275,81
b) Finanzschulden aus Darlehen von Ländern, Landesfonds und Landeskammern			
Gesamt	2.135.648,05	1.607.372,24	528.275,81

RECHN	RECHNUNGSABSCHLUSS 2018 - Marktgemeinde St.Paul i. Lav.	St.Paul i. Lav.				Seite: 152
Sammelna	Sammelnachweis über den Schuldendienst					
U.Ab.	Bezeichnung	Lilgung	Zinsen	Insgesamt	Ersätze	Nettoaufw
211000	211000 Volksschule St.Paul	80.832,15	7.780,95	88.613,10	0,00	88.613,10
851000	ABWASSERBESEITIGUNG	233.147,25	20.791,80	253.939,05	114.061,06	139.877,99
853000	Wohnhaus Schießstattstraße Nr.9	6.557,56	4.373,49	10.931,05	7.556,60	3.374,45
853100	Wohnhaus Schießstattstraße Nr. 10	7.021,03	4.688,60	11.709,63	7.958,30	3.751,33
853200	Wohnhaus Schießstattstraße Nr.11	6.732,66	4.495,90	11.228,56	7.837,40	3.391,16
853300	Wohnhaus Schießstattstraße Nr.14/16	3.046,02	616,70	3.662,72	00,00	3.662,72
853400	853400 Wohnhaus Trattenstraße Nr.19/21	625,11	137,95	763,06	00'0	763,06

763,06

137.413,36

763,06 **380.847,17**

137,95 42.885,39

337.961,78 625,11

Gesamtsumme

	1012/163000	1011/211200	Kontonummer
Summe Forderung aus geg.,nicht investitionsförd.Darl.an Unternehm.	St.Pauler Gemeinde Err u.BetriebsgesmbH Ank.Kleinlöschfahrz.FF St.Paul Laufzeit: 2011 - 2019, Zinssatz: 1,000 % Kto.: 00000000	1011/211200 St.Pauler Gemeinde Err u.BetriebsgesmbH Volksschule Granitztal Laufzeit: 2011 - 2018, Zinssatz: 1,000 % Kto.: 00000000	Darlehensnehmer Verwendung
148.533,52 26.983,72	85.472,73 19.147,79	63.060,79 7.835,93	urspru. Höhe Anfangsstand
0,00	0,00	0,00	Zugang
17.361,68 274,30	9.525,75 194,41	7.835,93 79,89	Abgang Zinsen
9.622,04	9.622,04	0,00	Schl. Stand

RECHNUNGSA Nachweis über Fon	RECHNUNGSABSCHLUSS 2018 - Marktgemeinde St.Paul i. Lav. Nachweis über Forderungen aus gegebenen Darlehen - Bezugsvorschüsse				Seite: 154
Kontonummer	Darlehensnehmer Verwendung	urspru. Höhe Anfangsstand	Zugang	Abgang Zinsen	Schl. Stand
1/090000	1/090000 nicht genannter Darlehensnehmer Bezugsvorschuss Laufzeit: 2016 - 2018 Kto.: 00000000	0,00	0,00	100,00	0,00
	Summe Forderungen aus gegebenen Darlehen - Bezugsvorschüsse	0,00	0,00	100,00	0,00
	Gesamtsumme	148.533,52 27.083,72	00'0	17.461,68 274,30	9.622,04

Nachweis über die innere Verschuldung durch

	2.	1.		Z	Lfd.	
	Abwasserbeseitigung	Wasserversorgung	* * Namentl. Bezeichnung	b) direkt aus Rücklage	a) vom Verwaltungszweig	
	1/8510 9100	1/8500 9100	Ansatz	age .	weig	Entnahme des Inneren Darlehens
	Ank.KLF f. FF-St.Paul	Ländl.Wegenetz-Agrartechn. 6/7100	Namentl. Bezeichnung	(zB für Gebührenhaushalt	für Verwaltungszweig	eren Darlehens
	6/1630 9101	6/7100 9100	Ansatz	haushalt	szweig	
	21.09.2009 54.000,00	13.11.2007 56.338,10	beschl. vom	☐ Gemeinderats-	durch	Genehmigt
	54.000,00	56.338,10		Höhe	Ursprüngl.	
	2019	2019			l aufzeit his	

Inanspruchnahme von Haushaltsrücklage (Innere Darlehen)

Γ				
	Veränderungen währen	vährend des Finanzjahres 2018	Stand am Ende des	-
	Zuführungen (BZ)	Entnahmen	rınanzjanres	Anmerkungen
		Euro		
18.938,10 €	12.900,00	00'00	€ 6.038,10	6.038,10 Rückz.ab 2015
€	24.600,00	00'0	€ 4.200,00	4.200,00 Rückz.ab 2015
	00'0	00'00	€ 10.238,10	

RECHNUNGSABSCHLUSS 2018 - Marktgemeinde St.Paul i. Lav. Nachweis über Dauerschuldverpflichtungen	t.Paul i. Lav.			Seite: 157
Kontonummer - Kreditor Bezeichnung	Anf. Stand	Zugang	Abgang	Schl. Stand
100049/820000 easyleasing GmbH	(22.140,00)			
Verwendung: Finanzierungsleasing Kerlault Master Laufzeit: 2016 - 2021	15.144,95-	0,00	4.622,28	10.522,67-
100051/816000 Sparkassen Leasing Süd GmbH Co KG	(121.200,00)			
Laufzeit: 2006 - 2021	10.364,41-	0,00	8.577,24	1.787,17-
Gesamtsumme	25.509,36-	0,00	13.199,52	12.309,84-

RECHN	RECHNUNGSABSCHLUSS 2018 - Marktgemeinde St. Paul I. Lav.			0)	Seite: 158
MACINA	and weithspiele and Deteringuingen				
Ansatz	Verwendung	Anschaffungswert	Zugang		
Inv.Nr	Bezeichnung	Anfangsstand	Abgang	Wertber	Buchwert
914000	Geschäftsanteile Raiffeisenbank St. Paul	3.800,00	00'0		
4	Raiffeisenbank St. Paul, Geschäftsanteile 475 Anteile á € 8,	3.800,00	00,00	+00'0	3.800,00
	Zinssatz: 3,000 %, Zugang am: 0				
	Summe Wertpapiere und Beteiligungen (Inventarart 0)	3.800,00	00'0		
		3.800,00	00'0	+00'0	3.800,00
	Gesamtsumme	3.800,00	00'0		
		3.800,00	00'0	+00'0	3.800,00

Beilage zum Rechnungsabschluss 2018 gemäß "Kärntner Gemeindehaftungs-Verordnung":

			Einnahmen Ab	Einnahmen Abschnitt 92 VVJ:		€ 4.417.843,15	
Gemeinde:	nde:	9470 St. Paul im Lav.	120% der Einna	120% der Einnahmen Abschnitt	tt 92 VVJ:	€ 5.301.411,78	
			Laufzeit	Laufzeit	GR-Beschluss	Aufsichtsbeh.	Aufsichtsbeh. Gen.
GKZ:	Z ::	Bezeichnung:	von JJJ:	bis JJJJ:	vom TT.MM.JJJJ:	Genehmigungszahl:	vom TT.MM.JJJJ:
20918	1	St.Pauler Gem.Err u.Betr.GmbH - Forfaitierung	01.01.2009	01.09.2023	06.10.2008	3-Wo-142-10/3-2008	10.12.2008
	2	Reinhalteverb.Mittl.Lav., WWF-Darl.,BA 01		01.03.2022	19.06.1979		
	ω	Reinhalteverb.Mittl.Lav., WWF-Darl.,BA 07		03.09.2018	09.05.1985		
	4	Reinhalteverb.Mittl.Lav., WWF-Darl., BA 08		01.03.2028	09.05.1985		
	5	Reinhalteverb.Mittl.Lav., WWF-Darl., BA13		01.03.2022	22.12.1988		
	6	Reinhalteverb.Mittl.Lav., WWF-Darl., BA 14	25.09.2013	01.01.2047			Tilgung ab 2038
	7	Reinhalteverb.Mittl.Lav., UniCredit,Insth.BA02/13/14	01.07.2013	30.06.2018			
	∞	Reinhalteverb.Mittl.Lav,Sparkasse,Betr.Geb.Zkläranl,	15.01.2018	01.09.2033	26.04.2018	03-W0142-8/11-2018	20.06.2018
	9	Wasserverb.Verbundschiene Lav., WWF-Darl,BA 01	01.09.1993	28.02.2023			
	10	Wasserverb.Verbundschiene Lav., PSK-Darl.,BA 02	01.07.1995	30.06.2023	20.12.1995		
	11	Wasserverb.Verbundschiene Lav.,BA 03 u.31 Bank A	01.07.1997	31.12.2023	04.08.1997		
	12	Wasserverb.Verbundschiene Lav.,WWF, BA04	01.01.2014	01.01.2047			Tilgung ab 2038
	13	Sozialhilfeverband, 7 Darlehen, Land, Uni Credit, Spark.		31.12.2040			

Risikogruppe 1:

Haftungen für Verbindlichkeiten von anderen Gebietskörperschaften, von Gemeindeverbänden sowie von Verbänden nach dem zehnten

neben der Gemeinde ausschließlich andere Gebietskörperschaften beteiligt sind Abschnitt des Wasserrrechtsgesetzes 1959 - WRG 1959, BGBI. Nr. 215, zuletzt geändert durch das Bundesgesetz BGBI. I Nr. 14/2011, an denen

isikogruppe 2:


als die Hälfte der Mitglieder des Verwaltungs-, Leitungs- oder Aufsichtsorgans des anderen Rechtsträgers bestellen kann. Es genügt, wenn die Gemeinde gemeinsam mit anderen Gebietskörperschaften oder Gemeindeverbänden einen beherrschenden Einfluss ausübt. Einfluss ist anzunehmen, wenn die Gemeinde unmittelbar 50% bis 100% des gezeichneten Kapitals dieser Rechtsträger besitzt oder mehr Eigentumsverhältnisse, der finanziellen Beteiligung oder der für das Unternehmen geltenden sonstigen Vorschriften. Ein beherrschender Haftungen für Verbindlichkeiten von Rechtsträgern, die dem beherrschenden Einfluss der Gemeinde unterliegen, sei es auf Grund der

Risikogruppe 3:

	Genehmigte	Ausnutzungsstand	Ausnutzungsstand	Risikogruppe:	Übernahme vor/nach	welche Risikovorsorge
	Haftungshöhe:	Jahresbeginn:	Jahresende:	(1-4)	02.08.2012:	(zB. BZ, Rücklage)
	€ 665.563,00	€ 308.965,52	€ 260.556,78	2	VOF	keine
	€ 87.594,01	€ 11.414,84	€ 8.922,28	1	vor	keine
	€ 33.145,44	€ 1.276,08	€ 0,00	1	vor	keine
	€ 92.738,97	€ 28.425,94	€ 25.845,10	1	vor	keine
	€ 110.054,00	€ 19.027,13	€ 14.872,38	1	vor	keine
	€ 1.602,20	€ 1.670,78	€ 1.687,49	1	nach	keine
	€ 16.872,00	€ 1.726,18	€ 0,00	1	nach	keine
	€ 91.200,00		€ 15.960,00	1	nach	keine
	€ 66.107,57	€ 17.684,79	€ 14.680,99	1	vor	keine
	€ 81.526,16	€ 23.725,12	€ 19.416,11	1	vor	keine
	€ 126.886,77	€ 45.230,06	€ 39.226,40	1	vor	keine
	€ 760,14	€ 775,42	€ 798,92	1	nach	keine
	€ 850.000,00		€ 294.486,00	1	vor	keine
	€ 2.224.050,26	€ 459.921,86	€ 696.452,45			
ı						

cusannichiassu	Lusaillineillassuilg - beliage Geilleillueilaituilgeil.	illaellaituligell.	
120% d. Einnahmen Abschnitt 92 VVJ:	Summe Haftungen Jahresende:	unter/ober Haftungsgrenze:	Haftungsgrenze OK / überschritten
€ 5.301.411,78	€ 696.452,45	-€ 4.604.959,33	OK

Risikovorsorgen für	ovorsorgen für Haftungsübernahmen "nach" dem 02.08.2012:	n "nach" dem 02.08	8.2012:
Risikoeruppen 2-4:	Ausnutzungsstand Jahresende Risikoeruppen 2-4: nach Risikoeruppen:	Risikovorsorge It. Verordnung	Summen - Risikovorsorge:
Summe RG 2:	€ 0,00	100	€ 0,00
Summe RG 3:	€ 0,00	20%	€ 0,00



RECHNUNGSAE Vergütungen zwisch	RECHNUNGSABSCHLUSS 2018 - Marktgemeinde St.Pa Vergütungen zwischen Verwaltungszweigen	Paul i. Lav.			Seite: 161
Empfangende Haushaltsstelle	naltsstelle	Betrag	Leistende Haushaltsstelle	sstelle	Betrag
2/820000+810000		252.098,10	1/010000-720100	ZENTRALAMT	11.033.00
2/820000+810100		58.943,41	1/010000-720200	ZENTRALAMT	727,50
2/820000+810300	WIRTSCHAFTSHOF	90.876,00	1/070000-720100	Verfügungsmittel	00,089
			1/070000-720200	Verfügungsmittel	112,75
2/080000+817200	Pensionen	48.000,00	1/211000-720100	Volksschule St.Paul	3.899,00
2/010000+817400	ZENTRALAMT	6.000,00	1/211000-720200	Volksschule St.Paul	1.363,00
2/010000+817500	ZENTRALAMT	15.100,00	1/211200-720100	Volksschule Granitztal	2.227,00
2/010000+817600	ZENTRALAMT	11.700,00	1/211200-720200	Volksschule Granitztal	982,75
2/010000+817700	ZENTRALAMT	13.387,11	1/240000-720100	Kindergarten St.Paul	3.077,00
2/211000+825000	Volksschule St.Paul	1.000,00	1/240000-720200	Kindergarten St.Paul	729,00
2/211000+825100	Volksschule St.Paul	5.000,00	1/262000-720100	Sportanlagen St.Paul	11.883,00
2/211000+825200	Volksschule St.Paul	1.800,00	1/262000-720200	Sportanlagen St.Paul	5.045,00
2/211200+825000	Volksschule Granitztal	5.000,00	1/369000-720100	Kultur	9.979,00
			1/369000-720200	Kultur	979,50
			1/429000-720100	Sonst.Einrichtungen	2.567,00
				u.Maßnahmen	
			1/429000-720110	Sonst.Einrichtungen	262,50
				u.Maßnahmen	
		,	1/429000-720200	Sonst.Einrichtungen	369,25
				u.Maßnahmen	
			1/528000-720100	Tierkörperbeseitigungsanlage	663,00
			1/528000-720200	Tierkörperbeseitigungsanlage	27,50
	40		1/612000-720100	Gemeindestraßen	26.928,00
				(einschl.Verbindungsstr.)	
			1/612000-720200	Gemeindestraßen	4.803,25
				(einschl.Verbindungsstr.)	
			1/631000-720100	Konkurrenzgewässer	408,00
			1/631000-720200	Konkurrenzgewässer	93,50
			1/633000-720100	Wildbachverbauung	00'696
			1/633000-720200	Wildbachverbauung	77,00
			1/640000-720100	Straßenverkehr	1.887,00
			1/640000-720200	Straßenverkehr	346,50
			1/814000-720100	Straßenreinigung (Schooräumung)	30.413,00
				(Scilleeradiilarig)	

Erstellt mit ÖKOM 06.03.2019

RECHNUNGSABSCHLUSS 2018 - Marktgemeinde St.Paul i. Lav. Vergütungen zwischen Verwaltungszweigen

Seite: 162

																								n							Empfangende Haushaltsstelle
1/853400-720200	1/853400-720100	1/853300-720200	1/853300-720100	1/852000-720200	1/852000-720110	1/852000-720100	1/851000-720200	1/851000-720100		1/850000-720200		1/850000-720100	1/831000-720200	1/831000-720110	1/831000-720100		1/817100-720200		1/817100-720100	1/817000-720200	1/817000-720100	1/816000-720200	1/816000-720100	1/815100-720200	1/815100-720100	1/815000-720100		1/814000-720200	-	1/814000-720110	Betrag Leistende Haushal
Wr.19/21 Wohnhaus Trattenstraße Nr.19/21	Nr.14/16 Wohnhaus Trattenstraße	Wohnhaus Schießstattstraße	Wohnhaus Schießstattstraße	ABFALLBESEITIGUNG	ABFALLBESEITIGUNG	ABFALLBESEITIGUNG	ABWASSERBESEITIGUNG	ABWASSERBESEITIGUNG	ST.PAUL/GRANITZTAL	WASSERVERSORGUNG	ST PALII /GRANITZTAI	WASSERVERSORGUNG	SCHWIMMBAD	SCHWIMMBAD	SCHWIMMBAD	ST.PAUL	AUFBAHRUNGSHALLE	ST.PAUL	AUFBAHRUNGSHALLE	FRIEDHOF ST.MARTIN	FRIEDHOF ST.MARTIN	Öffentliche Beleuchtung	Öffentliche Beleuchtung	KINDERSPIELPLÄTZE	KINDERSPIELPLÄTZE	Park- und Gartenanlagen	(Schneeräumung)	Straßenreinigung	(Schneeräumung)	Straßenreinigung	ushaltsstelle
203,50	2.244,00	488,95	6.341,00	2.770,19	2.947,50	21.080,00	2.040,50	13.047,50		4.187.50		31.968,50	1.732,00	2.617,50	10.251,00		353,25		952,00	547,25	1.445,00	1.256,50	9.486,00	1.671,25	2.102,00	9.712,10		16.117,00		10.357,50	Betrag

RECHNUNGSABSCHLUSS 2018 - Marktgemeinde Vergütungen zwischen Verwaltungszweigen	neinde St.Paul i. Lav.		Seite: 163
Empfangende Haushaltsstelle	Betrag Leistende Haushaltsstelle	sstelle	Betrag
	1/000000-720100	Gemeinderat	
	1/240200-720100	Kindergarten Granitztal	884,00
	1/240200-720200	Kindergarten Granitztal	209,00
	1/320000-720100	Musikschule	1.156,00
	1/320000-720200	Musikschule	222,75
	1/369200-720100	Heimatpflege	4.250,00
	1/771000-720100	Maßnahmen z.Förderung	8.262,00
		d.Fremdenverkehrs	
	1/771000-720200	Maßnahmen z.Förderung	1.267,00
	=	d.Fremdenverkehrs	
	1/062000-720100	Ehrungen	255,00
	1/062000-720200	Ehrungen	30,25
	1/163000-720100	Freiwillige Feuerwehr St. Paul	425,00
	1/163000-720200	Freiwillige Feuerwehr St.Paul	09'09
	1/362000-720100	Denkmalpflege	00'269
	1/362000-720200	Denkmalpflege	357,50
	1/363000-720100	Ortsbildpflege	2.988,00
	1/363000-720200	Ortsbildpflege	2.299,00
	1/369200-720200	Heimatpflege	477,75
	1/530000-720100	Rettungsdienste - ROTES	1.598,00
		KREUZ	
	1/530000-720200	Rettungsdienste - ROTES	140,25
		KREUZ	
	1/742100-720100	Produktionsförderung - Land u.	2.618,00
	_	Forstw sonst.Maßnahmen	
	1/742100-720200	Produktionsförderung - Land u.	487,75
		Forstw sonst.Maßnahmen	
	1/815000-720200	Park- und Gartenanlagen	3.984,00

2.662,50 352,50 391,00 63,25 2.430,00 900,00

Freiwillige Feuerwehr Granitztal Freiwillige Feuerwehr Granitztal Freiwillige Feuerwehr St.Paul

1/163200-720100 1/163200-720200 1/211000-720110

1/211200-720110

ZENTRALAMT

1/010000-720110 1/163000-720110 Volksschule St.Paul Volksschule Granitztal

Erstellt mit ÖKOM 06.03.2019

RECHNUNGSABSCHLUSS 2018 - Marktgemeinde St.Paul i. Lav. Vergütungen zwischen Verwaltungszweigen

Seite: 164

																																	Empfangende Haushaltsstelle
1/853100-720110	1/853100-720100	1/853000-720200	1/853000-720110	1/853000-720100	=	1/817100-720110	1/817000-720110	1/815100-720110	1/815000-720110	1/812000-720200	1/812000-720110	1/812000-720100	-	1/771000-720110	-	1/742100-720110	-	1/612000-720110	-	1/529000-720200		1/529000-720100	1/363000-720110	1/362000-720110	1/262100-720200	1/262100-720110	1/262100-720100	1/240200-720110	1/240100-720200	1/240100-720110	1/240100-720100	1/240000-720110	Betrag Leistende Haushal
Wohnhaus Schießstattstraße Nr. 10	Wohnhaus Schießstattstraße Nr. 10	Wohnhaus Schießstattstraße Nr.9	Wohnhaus Schießstattstraße Nr.9	Wohnhaus Schießstattstraße Nr.9	ST.PAUL	AUFBAHRUNGSHALLE	FRIEDHOF ST.MARTIN	KINDERSPIELPLÄTZE	Park- und Gartenanlagen	Öffentliche WC-Anlage	Öffentliche WC-Anlage	Öffentliche WC-Anlage	d.Fremdenverkehrs	Maßnahmen z.Förderung	Forstw sonst.Maßnahmen	Produktionsförderung - Land u.	(einschl.Verbindungsstr.)	Gemeindestraßen	u.Maßnahmen	Umweltschutz - Sonst.Einricht.	u.Maßnahmen						Sportanlage Granitztal	Kindergarten Granitztal	Kindergruppe im Bildungscampus	Kindergruppe im Bildungscampus	Kindergruppe im Bildungscampus	Kindergarten St.Paul	shaltsstelle
127,50	238,00	22,01	127,50	102,00		885,00	3.007,50	3.132,50	18.180,00	13,75	667,50	170,00		2.437,50		810,00		7.552,50		52,25		272,00	9.255,00	1.245,00	1.183,25	885,00	1.530,00	397,50	71,50	487,50	323,00	4.320,00	Betrag

Empfangende Haushaltsstelle	Betrag Leistende Haushaltsstelle	itelle	Betrag
	1/853100-720200 V	Wohnhaus Schießstattstraße Nr.	55,01
	1/853200-720100 V	Wohnhaus Schießstattstraße	255,00
	1/853200-720200 V	Nr. II Wohnhaus Schießstattstraße Nr 11	24,75
	1/853300-720110 	Wohnhaus Schießstattstraße Nr.14/16	276,00
	1/853400-720110 V	Wohnhaus Trattenstraße Nr.19/21	345,00
	5/612210-720100	Gemeindestraßen	9.231,00
		Gemeindestraßen	4.005,00
		Gemeindestraßen	651,75
	1/262000-720110 S	Sportanlagen St.Paul	3.625,00
	1/320000-720110 N	Musikschule	675,00
		Ruine Rabenstein	502,50
		Ruine Rabenstein	74,25
		Kultursommer	153,00
		Kultursommer	60,50
	1/631000-720110 K	Konkurrenzgewässer	165,00
	1/640000-720110 S	Straßenverkehr	592,50
	1/789000-720100 F	Förderung von Handel, Gewerbe,	272,00
	_	Industrie	
	1/789000-720200 F	Förderung von Handel, Gewerbe,	46,75
		Industrie Öffontliche Beleuchtung	127 50
		WASSERVERSORGUNG	1.762.50
		ST.PAUL/GRANITZTAL	
	1/851000-720110 A	ABWASSERBESEITIGUNG	675,00
	1/163200-720110 F	Freiwillige Feuerwehr Granitztal	22,50
		Kultur	802,50
	1/512000-720110 S	Sonst. medizinische Beratung	195,00
		u.Betreuung	
	1/633000-720110	Wildbachverbauung	30,00

1/529000-720110

Umweltschutz - Sonst.Einricht.

u.Maßnahmen

WIRTSCHAFTSHOF

48.000,00

300,00

15,00

5.000,00

1.800,00

1.000,00

Verfügungsmittel Heimatpflege Sonst. medizinische Beratung

170,00 289,00

68,00

5,50

90,00

Ruine Rabenstein

u.Betreuung

1/250000-720100 1/250000-720200 1/362100-720100 1/512000-720100 Betrag Leistende Haushaltsstelle

Seite:

166

5/211010-720100 5/211010-720200

Volksschulen

Volksschulen

1/250000-720110 1/369100-720110 1/512000-720200

Sonst. medizinische Beratung

Schülerhorte - Tagesheim

Schülerhorte - Tagesheim

u.Betreuung

Schülerhorte - Tagesheim

Kultursommer

217,50 337,50

57,75

289,00

Betrag

38,50

1/853400-720000

Wohnhaus Trattenstraße

Nr.14/16

Nr. 19/21

508.904,62

4.781,88

3.758,73

1.615,50

1/853300-720000

Wohnhaus Schießstattstraße

1/853200-720000

Wohnhaus Schießstattstraße

1/852000-720000 1/853000-720000 1/853100-720000

Wohnhaus Schießstattstraße Nr.

Wohnhaus Schießstattstraße Nr.9

ABFALLBESEITIGUNG

15.100,00 11.700,00

1.615,50

1.615,50

5.000,00

WASSERVERSORGUNG ST.PAUL/GRANITZTAL

ABWASSERBESEITIGUNG

Musikschule

Schülerhorte - Tagesheim

Kindergarten Granitztal

Kindergruppe im Bildungscampus

1/070000-720110
1/369200-720110
1/820000-720400
1/240100-720010
1/240200-720000
1/250000-720010
1/320000-720010

/851000-72000C

Vergütung	RECHNUNGSABSCHLUSS 2018 - Marktgemeinde St.Paul i. Lav. Vergütungen zwischen Verwaltungszweigen		Seite: 167
Ansatz	Bezeichnung	Einnahmen	Ausgaben
010000	ZENTRALAMT	46.187,11	14.423,00
062000	Ehrungen	00'0	285,25
000020	Verfügungsmittel	00'0	807,75
080000	Pensionen	48.000,00	00'0
163000	Freiwillige Feuerwehr St.Paul	00,00	838,00
163200	Freiwillige Feuerwehr Granitztal	00,00	476,75
211000	Volksschule St.Paul	7.800,00	7.692,00
211010	Volksschulen	00'0	327,50
211200	Volksschule Granitztal	5.000,00	4.109,75
240000	Kindergarten St. Paul	00,00	8.126,00
240100	Kindergruppe im Bildungscampus	00'0	2.382,00
	Umsatzsteuer	00'0	300,00
240200	Kindergarten Granitztal	00'0	6.490,50
250000	Schülerhorte - Tagesheim	00,00	1.291,00
262000	Sportanlagen St. Paul	00,00	20.553,00
262100	Sportanlage Granitztal	00,00	3.598,25
320000	Musikschule	00,00	7.053,75
362000	Denkmalpflege	00,00	2.299,50
362100	Ruine Rabenstein	00,00	746,75
363000	Ortsbildpflege	00'0	14.542,00
369000	Kultur	00,00	11.761,00
369100	Kultursommer	00,00	551,00
369200	Heimatpflege	00'0	5.027,75
429000	Sonst.Einrichtungen u.Maßnahmen	00'0	3.198,75
512000	Sonst. medizinische Beratung u.Betreuung	00'0	541,75
528000	Tierkörperbeseitigungsanlage	00'0	690,50
529000	Umweltschutz - Sonst.Einricht. u.Maßnahmen	00'0	414,25
530000	Rettungsdienste - ROTES KREUZ	00'0	1.738,25
612000	Gemeindestraßen (einschl.Verbindungsstr.)	00'0	39.283,75
612210	Gemeindestraßen	00,00	13.887,75
631000	Konkurrenzgewässer	00,0	666,50
633000	Wildbachverbauung	00'0	1.076,00
640000	Straßenverkehr	0,00	2.826,00
742100	Produktionsförderung - Land u. Forstw sonst.Maßnahmen	0,00	3.915,75
771000	Maßnahmen z.Förderung d.Fremdenverkehrs	00'0	11.966,50
789000	Förderung von Handel, Gewerbe, Industrie	00,00	318,75

The same of the sa		
Ansatz Bezeichnung	Einnahmen	Ausgaben
812000 Öffentliche WC-Anlage	0,00	851,25
	0,00	56.887,50
_	0,00	31.876,10
	0,00	6.905,75
_	0,00	10.870,00
	0,00	4.999,75
_	0,00	2.190,25
820000 WIRTSCHAFTSHOF	401.917,51	48.000,00
831000 SCHWIMMBAD	0,00	14.600,50
850000 WASSERVERSORGUNG ST.PAUL/GRANITZTAL	0,00	43.918,50
851000 ABWASSERBESEITIGUNG	0,00	30.863,00
852000 ABFALLBESEITIGUNG	0,00	38.497,69
853000 Wohnhaus Schießstattstraße Nr.9	0,00	1.867,01
853100 Wohnhaus Schießstattstraße Nr. 10	0,00	2.036,01
853200 Wohnhaus Schießstattstraße Nr.11	0,00	1.895,25
853300 Wohnhaus Schießstattstraße Nr.14/16	0,00	10.864,68
853400 Wohnhaus Trattenstraße Nr.19/21	0,00	7.574,38

Personalstand 2018

St, Paul im Lavanttal Wolfsberg

Gemeinde Bezirk:

geprüft durch das GSZ am genehmigt von der Abt, 3 am GR-Beschluss Stellenplan am

Stichtag 01.01.2018

15.12.2017 28,11,2017

Verwaltungszweig	Stelle	Anmerkung	Person						Normalplan	PUNISTELE	alle.	MODELLSTELLE		ST-Elnatufung				MS	SW-Punkte
			Name	K/KV/SK Eintritt	Eintritt	BA in %	Anstellung	Austritt	Z/N	Gruppe	DKL	Code	SW	Schema	Gruppe	DKL St	Stufe Vorr	Vorrückung	
Amtsleitung / Stadtamtslejtung / Stadtamtsdirektion	Leitung innerer Dienst				18.02,2013	100	unbefristet		z	۵	11/2	F-ID4	09		99	-		01.01.2019	09
Aligemeine Verwaltung	Reinigungskraft	Saison				62,5	Saison					TH-RP3A	21	GMG	21		-		
Aligemeine Verwaltung	Lehrling Verwaltung					100	befristet				Control of			Lehrling		-	-		
Aligemeine Verwaltung	Lehrling Verwaltung					100	befristet							Lehrling			-		
Personalabteilung	Personalverwaltung / Personalverrechnung	und Sekretariat			15,10,1991	100	unbefristet		z	υ	>	AK-SSB2B	36	Bea	U	>	8 01.0	01.01.2020	36
Finanz-, Abgaben- und Wirtschaftsabteilung	Leitung Finanzverwaltung				01,12,1991	100	unbefristet		z	U	>	AK-FB1A	45	Bea	u	>	4 01.0	01,01,2019	45
Finanz-, Abgaben- und Wirtschaftsabteilung	MA FV, Buchhaltung, Kasse				01,07,1985	100	unbefristet		z	Ü	>	AK-SSB2B	36	Bea	J	>	o		36
Bau/Baurecht/Planung	MA Bauamt, Sachbearbeiter				01,07,1998	100	unbefristet		z	U	>	AK-SSB2A	36	Bea	U	-	t	01.01.2020	36
Bau/Baurecht/Planung	MA Bauamt, Sachbearbeiter				17,03,1986	100	unbefristet	31.08.2018	z	Ú	>	AK-SSB2A	36	Bea	u	>	6		36
Bau/Baurecht/Planung	MA Bauamt, Sachbearbeiter	KV für Streit, danach Einschulgung statt Raffer			01,05,2018	100	unbefristet		z	Ú	>	AK-SSB2A	36	GMG	98				36
Standesamt/Personen- standsabteilung	MA Standesamt	und Meldeamt			02,01,2007	100	unbefristet		z	u	2	AK-SSB2A	36	NB VB	υ	· ·	8 01.0	01.01.2019	36
Meldeamt/Bürgerservice/ Sozialamt	MA Meldeamt	und Standesamt			02.01.2014	100	unbefristet		z	٥	2	KU-KB3	36	GMG	36		3 01 (01.01.2020	36
Kindergärten	Leitung Kindergarten				01.09.1990	100	unbefristet			¥		EP-PL2	45	NB/	-		+	01 01 2020	
Kindergärten	Pädagogin Kindergarten				01.01.1998	100	unbefristet			¥	100	EP-PFK2	39	VB NB			14 01.0	01.07.2019	
Kindergärten	Pädagogin Kindergarten				01.09.2017	68,75	unbefristet			×	STATE OF STA	EP-PFK2	39	GMG	39		-	01.01.2020	Ī
Kindergärten	Pädagogin Kindergarten				01.09,2015	81,25	unbefristet			×	1000	EP-PFK2	39	GMG	39			01.07.2019	
Kindergärten	Pädagogin Kindergarten				01,09,2017	100	unbefristet			~	10000	EP-PFK2	39	GMG	39		H	01.07,2019	
Nindergarten	Neinkinderzieherin				01.01.1994	20 1	unbetristet			E I	=	EP-PK2	27	NB NB	₆		+	01.01.2020	
Kinderesiten	Klainkinderzieherin				01.04,1994	27	unbefristet			E 8		EP-PK2	77	NB VB	69 1	1	+	01.07.2019	
Kindergärten	Kleinkinderzieherln				7707.60.70	75	Saison			2 22		FP-PK2	77	GMG	37		7 OI.(81077	
Kindergärten	KleinkinderzieherIn					7.5	Saison			P5	#	EP-PK2	27	GMG	27				
Kindergärten	Reinigungskraft					20	Saison			P5	-	TH-RP2	18	GMG	18				
Schulen/Horte	Schulwart				16,12,2011	100	unbefristet			P2	1	TH-HW2	27	VB	p2		6 01.0	01.01.2019	
Schulen/Horte	Schulwart	Entlohnung p4		~	11.05.2006	82	unbefristet			P5	=	TH-HW2	27	VB	P4		9 01.0	01.07.2019	
Schulen/Horte	Schulwart			Ϋ́		85	befristet			PS	=	TH-HW2	27	GMG	27		1		
Schulen/Horte	Reinigungskraft	31,25% VS, 18% Musikschule, 12,5% Bildungscampus Entlohnung p4			07,10,1992	62,5	unbefristet			<u>8</u>	•	TH-RP2	18	8>	4		18 01.0	01, 01, 2019	
Schulen/Horte	Leitung Hort				15.10,2012	75	Saison			E	1	EP-PFK2	39	GMG	39			180	Γ
Schulen/Horte	Helferin Hort				17.09.2012	50	Saison			ы	- #	EP-PK1	24	GMG	24				
Wirtschaftshof	Leitung Bauhof - Kommunale Betriebe				21,06.1999	100	unbefristet			72	=	TH-HFK4	36	8/	p1		23 01 (01 07.2019	
Wirtschaftshof	MA Bauhof				21.06.1994	100	unbefristet			P2	a a	TH-HFK2	30	VB	20		18 010	01 01,2019	
Wirtschaftshof	MA Bauhof				15.07.1980		unbefristet			P2	.00	TH-HFK2	30	VB	p2	2	26 01,0	01,07,2018	
Wirtschaftshof	MA Bauhof MA Bauhof				22.05.20.06	100	Unbefristet			P2	B 2	TH-HFK2	30	GMG	2 30		+	0,000	
WITCSCHOLLSHOL	IVIA Daurioi				22,03,2000		חוחהווואוהר			F.2.	- db	I III-III-II	30	NB VB	70		9 01.0	01.01.2019	

Verwaltungszweig	Stelle	Anmerkung	Person					Normalplan	SNYN		MODELLSTELLE	LELLE	ST-CHARM'S				ξ	SW-Punkte
The state of the s			Name	K/KV/SK Eintritt	BA in %	Anstellung	Austritt	N/Z	Gruppe	DKL	Code	WS	Schema	Gruppe	DKL St	Stufe Vorri	Vorrückung	
Wirtschaftshof	MA Bauhof			01,04,2014	100	unbefristet			P2	iii	TH-HFK2	30	GMG	30		4		
Wirtschaftshof	Saisonkraft Bauhof				100	Saison			P5		TH-HK2B	21	GMG	21	100			
Wirtschaftshof	Saisonkraft Bauhof				100	Saison			P5	III	TH-HK2B	21	GMG	21				
Wirtschaftshof	Saisonkraft Bauhof				100	Saison			P5	III	TH-HK2B	21	GMG	21				
Wirtschaftshof	Saisonkraft Bauhof				100	Saison			PS PS	III	TH-HK28	21	GMG	21				
Wirtschaftshof	Saisonkraft Bauhof				62,5	Saison			PS	III	TH-HK2B	21	GMG	21				
Wirtschaftshof	Saisonkraft Bauhof				62,5	Saison			P5	111	TH-HK2B	21	GMG	21				
Wirtschaftshof	Saisonkraft Bauhof				62,5	Saison			P5		TH-HK2B	21	GMG	21				
Wirtschaftshof	Saisonkraft Bauhof				62,5	Saison			P5	Ш	TH-HK2B	21	GMG	21				
Hallen- und Freibad	Saisonkraft Hallen- und Freibad				75	Saison			75	H	TH-RP3B	21	GMG	21				
Hallen- und Freibad	Saisonkraft Hallen- und Freibad				75	Saison			PS	=	TH-RP3B	21	GMG	21				
Hallen- und Freibad	Saisonkraft Hallen- und Freibad				75	Saison			25	=	TH-RP3B	21	GMG	21				
														_		-	-	



Seite: 171

Voranschlagsur	Voranschlagsunwirksame Gebarung-Vorschüsse					
Bezeichnung		Anfängl.Rest	Soll	Zusammen	lst s	lst Schl. Rest
0+270000	Finanzamt - Vorsteuerbeträge	18.140,96	79.989,27	98.130,23		13.960,44
0+279300	Bringungsgemeinschaft Scharerstraße	1.588,88-	4.413,09	2.824,21		2.824,21
0+279500	Bringungsgemeinschaft Koglerstraße	3.969,24	104.444,05	108.413,29	108.413,29	0,00
0+279600	Vorschuss Mindestsicherung	0,00	767,25	767,25	767,25	0,00
0+287000	Kaution UNU (E-Roller)	300,00	0,00	300,00	0,00	300,00
	Summe Einnahmen	20.821,32	189.613,66	210.434,98	193.350,33	17.084,65
	Istüberschüsse VJ	0,00	0,00	0,00	0,00	0,00
	Jahressumme Einnahmen	20.821,32	189.613,66	210.434,98	193.350,33	17.084,65
	lst-Abgänge		4.275,74	4.275,74	4.275,74	
	Gesamtsumme Einnahmen	20.821,32	193.889,40	214.710,72	197.626,07	17.084,65

RECHNU Voranschla	RECHNUNGSABSCHLUSS 2018 - Marktgemeinde St.Paul i. Lav Voranschlagsunwirksame Gebarung-Vorschüsse	e St.Paul i. Lav.				Seite: 172
Bezeichnung	S.	Anfängl.Rest	Soll	Zusammen	Ist	Schl. Rest
9-270000	Finanzamt - Vorsteuerbeträge	12.808,91	79.989,27	92.798,18	79.989,27	12.808,91
9-279300	Bringungsgemeinschaft Scharerstraße	00'0	4.413,09	4.413,09	4.413,09	00'0
9-279500	Bringungsgemeinschaft Koglerstraße	0,00	104.444,05	104.444,05	104.444,05	00'0
9-279600	Vorschuss Mindestsicherung	0,00	767,25	767,25	767,25	00'0
9-287000	Kaution UNU (E-Roller)	00'0	00'0	00'0	00'0	00'0
	Summe Ausgaben	12.808,91	189.613,66	202.422,57	189.613,66	12.808,91
	Istabgänge VJ	8.012,41	00'0	8.012,41	8.012,41	00'0
	Jahressumme Ausgaben	20.821,32	189.613,66	210.434,98	197.626,07	12.808,91
	Ist-Abgänge		4.275,74	4.275,74		4.275,74
	Gesamtsumme Ausgaben	20.821,32	193.889,40	214.710,72	197.626,07	17.084,65

•	0
	0
-	173

0+379000 0+900000	0+367200 0+367300 0+367800	0+366900	0+366600	0+366000	0+365700	0+365600	0+365500	0+365400	0+365300	0+365100	0+365010	0+365000	0+362900	0+362800		0+362700	0+362600	0+362500	0+362400	0+362300	0+362200	0+362100	0+362000	0+361900	0+361800	0+361200	0+360000	Bezeichnung
Zerlegung mit and. Gden. Spende GR St.Blasien Verrechnungskonto - Zahlungswege	Beitrag für Eröffnung Bildungscampus 4. St. Pauler Marktfest - 01. und 03.07.2017 Kommunalsteuer Koralmtunnel, Bst. KAT 3, Anteil f.	Fremde Gelder	Erlös Verkauf Bauthermografieaktio n	Naciliguligsabgabe Katastrophenbeihilfe n	Fundgelder	Monatsabrechnung Land (Ertragsanteile)	Haftrücklässe	Tierseuchenfondsbeiträge	Jagdpacht	Finanzlandesdirekt. Bundesgebühren	Schlüsselkautionen VS St.Paul	Nichtbehobener Jagdpacht	Parteisteuer - Bezirkspartei SPÖ u. FPK	Parteisteuer - Gem.Partei SPÖ u. FPK und ZAS	Zukunftssicherung	Beitr.Gruppenversich (Wr.Städt.Vers.)	Gewerkschaftsbeiträg	Betriebl. Kollektivversicherung	Finanzamt - Familienbeih. Fondsbeitrag	Lohnsteuer	Beiträge an die GKK	Beiträge an die BVA	Pensionsbeiträge	Lohnexekutionen	Löhne und Gehälter Verrechnungskonto	Tourismusabgabe	Finanzamt - Umsatzsteuer	
0,00	00,0 00,0 00,0	0,00	0,00	0,00	0,00	0,00	0,00	15,41	0,00	0,00	0,00	0,00	0,00	0,00		0,00	0,00	0,00	0,00	0,00	0,00	0,00	534,96	0,00	0,00	0,62	6.785,23	Anfängl.Rest
0,00	0,00 0,00 155.608,12	4.046,71	0,00	2.860,00	145,00 £ 242.00	170.399,83	2.710,96	9.256,41	19.396,84	9.360,20	800,00	327,81	2.985,82	9.487,03		3.375,00	3.886,60	2.361,68	41.413,92	152.220,88	121.369,37	257.315,73	26.371,12	1.822,98	1.054.973,32	0,62-	112.630,86	Soll
0,00	0,00 0,00 155.608,12	4.046,71	0,00	2.860,00	145,00	170.399,83	2.710,96	9.271,82	19.396,84	9.360,20	800,00	327,81	2.985,82	9.487,03		3.375,00	3.886,60	2.361,68	41.413,92	152.220,88	121.369,37	257.315,73	26.906,08	1.822,98	1.054.973,32	0,00	119.416,09	Zusammen
0,00 69.800,00	0,00 0,00 155.608,12	4.046,71	0,00	2.860,00	145,00 3 244 00	170.399,83	2.710,96	9.158,56	19.396,84	9.225,60	800,00	327,81	2.985,82	9.487,03		3.375,00	3.886,60	2.361,68	41.413,92	152.220,88	121.369,37	257.315,73	26.371,12	1.822,98	1.054.973,32	0,00	111.872,26	Ist
0,00	0,00	0,00	0,00	0,00	0,00	0,00	0,00	113,26	0,00	134,60	0,00	0,00	0,00	0,00		0,00	0,00	0,00	0,00	0,00	0,00	0,00	534,96	0,00	0,00	0,00	7.543,83	Schl. Rest

RECHNU Voranschla	RECHNUNGSABSCHLUSS 2018 - Marktgemeinde St.P Voranschlagsunwirksame Gebarung-Verwahrgelder	Paul i. Lav.				Seite: 174
Bezeichnung	6	Anfängl.Rest	Soll	Zusammen	Ist	Schl. Rest
9-360000	Finanzamt - Umsatzsteuer	3.242,38	112.630,86	115.873,24	94.056,81	21.816,43
9-361200	Tourismusabgabe	00'0	0,62-	0,62-	0,62-	00'0
9-361800	Löhne und Gehälter Verrechnungskonto	00'0	1.054.973,32	1.054.973,32	1.054.973,32	00'0
9-361900	Lohnexekutionen	00'0	1.822,98	1.822,98	1.822,98	00'0
9-362000	Pensionsbeiträge	267,43	26.371,12	26.638,55	26.579,64	58,91
9-362100	Beiträge an die BVA	6.208,21	257.315,73	263.523,94	263.523,94	00'0
9-362200		1,59	121.369,37	121.370,96	120.566,91	804,05
9-362300	Lohnsteuer	00'0	152.220,88	152.220,88	152.220,88	00'0
9-362400	Finanzamt - Familienbeih. Fondsbeitrag	00'0	41.413,92	41.413,92	41.413,92	00'0
9-362500	Betriebl. Kollektivversicherung	00'0	2.361,68	2.361,68	2.361,68	00'0
9-362600	Gewerkschaftsbeiträg	00,00	3.886,60	3.886,60	3.886,60	00'0
9-362700	Beitr.Gruppenversich (Wr.Städt.Vers.)	00'0	3.375,00	3.375,00	3.375,00	00'0
	Zukunftssicherung					
9-362800	Parteisteuer - Gem. Partei SPÖ u. FPK und ZAS	00'0	9.487,03	9.487,03	9.487,03	00'0
9-362900	Parteisteuer - Bezirkspartei SPÖ u. FPK	00'0	2.985,82	2.985,82	2.985,82	00'0
9-365000	Nichtbehobener Jagdpacht	2.344,28	327,81	2.672,09	1.083,09	1.589,00
9-365010	Schlüsselkautionen VS St.Paul	00'0	800,00	800,00	200,00	00'009
9-365100	Finanzlandesdirekt. Bundesgebühren	128,70	9.360,20	9.488,90	9.354,30	134,60
9-365300	Jagdpacht	00'0	19.396,84	19.396,84	19.396,84	00'0
9-365400	Tierseuchenfondsbeiträge	00'0	9.256,41	9.256,41	9.256,41	00'0
9-365500	Haftrücklässe	3.684,70	2.710,96	6.395,66	3.684,70	2.710,96
9-365600	Monatsabrechnung Land (Ertragsanteile)	00'0	170.399,83	170.399,83	170.399,83	00'0
9-365700	Fundgelder	451,44	145,00	596,44	00'0	596,44
9-365800	Nächtigungsabgabe	99,52	5.242,00	5.341,52	3.626,07	1.715,45
9-366000	Katastrophenbeihilfe n	00'0	2.860,00	2.860,00	1.420,00	1.440,00
9-366600	Erlös Verkauf Bauthermografieaktio n	120,00	00'0	120,00	120,00	00'0
9-366900	Fremde Gelder	42,49	4.046,71	4.089,20	4.089,20	00'0
9-367200	Beitrag für Eröffnung Bildungscampus	284,72	00'0	284,72	284,72	00'0
9-367300	4. St. Pauler Marktfest - 01. und 03.07.2017	626,56	00'0	626,56	150,00	476,56
9-367800	Kommunalsteuer Koralmtunnel, Bst. KAT 3, Anteil f.	25.391,83	155.608,12	180.999,95	180.999,95	00'0
	Zerlegung mit and. Gden.		0	1	· ·	
9-379000	Spende GR St. Blasien	1.479,34	00'0	1.479,34	0,00	1.479,34
000006-6	Verrechnungskonto - Zahlungswege	00'0	69.800,00	69.800,00	69.800,00	0,00

Voranschlagsunwirksame Gebarung-Verwahrgelder	RECHNUNGSABSCHLUSS 2018 - Marktgemeinde St.Paul i. Lav.
	Seite: 175

0+939041	0+939039 0+939040	0+939038	0+939037	0+939035	0+939032	0+939031	0+939030	0+939029	0+939028	0+939027		0+939026	0+939023	0+939022	0+939019	0+939014	0+939013	0+939012	0+939011	0+939010	0+939008	0+939007	0+939006	0+939005	0+939004	0+939003	0+939002	0+939001	0+939000	Bezeichnung
Bebauung Rücklage Hinteregger Michael - Wohnungskaution	Sichersteilung der bebäuung Rücklage Reichhard Sabrina - Wohnungskaution Rücklage Schatte Alexander - Sicherstellung der	Rücklagenzuführung - Sommer Daniela MSc,	Rücklage - Plattner Andreas, Wohnungskaution	Rücklage - Pansi Marlies, Wohnungskaution	Rücklage - Wulz Gebhard, Wohnungskaution	Rücklage - GWH Schießstattstr. 11	Rücklage - GWH Schießstattstr.10	Rücklage - Thonhauser Udo, Wohnungskaution	Rücklage - Ritter Waltraud, Wohnungskaution	Rücklage - Mühlhölzl Joachim, Wohnungskaution	Wohnungskaution	Rücklage - Weißnegger Christiana,	Rücklage - Eberhard Alexandra, Wohnungskaution	Rücklage - Srienz Liselotte, Wohnungskaution	Rücklage - Edler Silke, Wohnungskaution	Rücklage - Steiner Manuel, Wohnungskaution	Rücklage - Reichl Rupert, Wohnungskaution	Rücklage - Abwasserbeseitigung	Rücklage - Biolog. Abwasserbeseitigung	Rücklage - GWH Trattenstraße 19/21; II	Rücklage - GWH Schießstattstr. 14/16; II	Rücklage - Wohnh. Trattenstr. 19/21	Rücklage - Wohnh. Schießstattstr.14/16	Rücklage - Wohnh. Schießstattstr. 11	Rücklage - Wohnh. Schießstattstr. 10	Rücklage - Wohnh. Schießstattstr. 9	Rücklage - Wasserversorgung	Rücklage - Bestattung	Rücklage - Müllbeseitigung	
0,00	0,00 0,00	0,00	0,00	0,00	0,00	0,00	0,00	0,00	0,00	0,00		0,00	0,00	0,00	0,00	0,00	0,00	0,00	0,00	0,00	0,00	0,00	0,00	0,00	0,00	0,00	0,00	0,00	0,00	Anfängl.Rest
0,00	0,00	0,00	0,00	0,00	0,00	8,20	3,58	0,00	0,00	0,00		0,00	0,00	0,00	0,00	0,00	0,00	396,76	73,19	50.320,29	214,23	317,29	140,67	0,01	0,00	0,01	210,60	16,59	69,36	Soll
0,00	0,00	0,00	0,00	0,00	0,00	8,20	3,58	0,00	0,00	0,00		0,00	0,00	0,00	0,00	0,00	0,00	396,76	73,19	50.320,29	214,23	317,29	140,67	0,01	0,00	0,01	210,60	16,59	69,36	Zusammen
0,00	0,00	0,00	0,00	0,00	0,00	8,20	3,58	0,00	0,00	0,00		0,00	0,00	0,00	0,00	0,00	0,00	396,76	73,19	50.320,29	214,23	317,29	140,67	0,01	0,00	0,01	210,60	16,59	69,36	lst S
0,00	0,00	0,00	0,00	0,00	0,00	0,00	0,00	0,00	0,00	0,00		0,00	0,00	0,00	0,00	0,00	0,00	0,00	0,00	0,00	0,00	0,00	0,00	0,00	0,00	0,00	0,00	0,00	0,00	Schl. Rest

RECHNU Voranschlag	RECHNUNGSABSCHLUSS 2018 - Marktgemeinde St.P Voranschlagsunwirksame Gebarung-Verwahrgelder	St.Paul i. Lav.				Seite: 176
Bezeichnung	C	Anfängl.Rest	Soll	Zusammen	Ist	Schl. Rest
9-939000	Rücklage - Müllbeseitigung	21.019,19	69,36	21.088,55	00'0	21.088,55
9-939001	Rücklage - Bestattung	17.694,92	16,59	17.711,51	00'0	17.711,51
9-939002	Rücklage - Wasserversorgung	63.817,83	210,60	64.028,43	00'0	64.028,43
9-939003	Rücklage - Wohnh. Schießstattstr. 9	21.394,77	0,01	21.394,78	00'0	21.394,78
9-939004	Rücklage - Wohnh. Schießstattstr. 10	33.139,78	00'0	33.139,78	00'0	33.139,78
9-939005	Rücklage - Wohnh. Schießstattstr. 11	35.953,74	0,01	35.953,75	00'0	35.953,75
9-939006	Rücklage - Wohnh. Schießstattstr.14/16	42.626,15	140,67	42.766,82	00'0	42.766,82
9-939007	Rücklage - Wohnh. Trattenstr. 19/21	96.149,20	317,29	96.466,49	00'0	96.466,49
9-939008	Rücklage - GWH Schießstattstr. 14/16; II	64.920,10	214,23	65.134,33	00'0	65.134,33
9-939010	Rücklage - GWH Trattenstraße 19/21; II	95.249,94	50.320,29	145.570,23	00'0	145.570,23
9-939011	Rücklage - Biolog. Abwasserbeseitigung	90'62'09	73,19	65.132,25	00'0	65.132,25
9-939012	Rücklage - Abwasserbeseitigung	159.072,45	336,76	159.469,21	00'0	159.469,21
9-939013	Rücklage - Reichl Rupert, Wohnungskaution	352,91	00'0	352,91	00'0	352,91
9-939014	Rücklage - Steiner Manuel, Wohnungskaution	510,75	00'0	510,75	510,75	00'0
9-939019	Rücklage - Edler Silke, Wohnungskaution	850,00	00'0	850,00	00'0	850,00
9-939022	Rücklage - Srienz Liselotte, Wohnungskaution	477,20	00'0	477,20	00'0	477,20
9-939023	Rücklage - Eberhard Alexandra, Wohnungskaution	08'569	00'0	695,80	00'0	695,80
9-939026	Rücklage - Weißnegger Christiana,	477,00	00'0	477,00	00'0	477,00
	Wohnungskaution					
9-939027	Rücklage - Mühlhölzl Joachim, Wohnungskaution	00'229	00'0	00'229	00'0	677,00
9-939028	Rücklage - Ritter Waltraud, Wohnungskaution	350,20	00'0	350,20	00'0	350,20
9-939029	Rücklage - Thonhauser Udo, Wohnungskaution	316,80	00'0	316,80	00'0	316,80
9-939030	Rücklage - GWH Schießstattstr.10	3.818,97	3,58	3.822,55	00'0	3.822,55
9-939031	Rücklage - GWH Schießstattstr. 11	8.743,45	8,20	8.751,65	00'0	8.751,65
9-939032	Rücklage - Wulz Gebhard, Wohnungskaution	00'229	00'0	00'229	00'0	00'229
9-939035	Rücklage - Pansi Marlies, Wohnungskaution	780,00	00'0	780,00	00'0	780,00
9-939037	Rücklage - Plattner Andreas, Wohnungskaution	292,00	00'0	292,00	292,00	00'0
9-939038	Rücklagenzuführung - Sommer Daniela MSc,	2.850,00	00'0	2.850,00	00'0	2.850,00
	Sicherstellung der Bebauung					
9-939039	Rücklage Reichhard Sabrina - Wohnungskaution	727,00	00'0	727,00	727,00	00'0
9-939040	Rücklage Schatte Alexander - Sicherstellung der	3.400,00	0,00	3.400,00	3.400,00	00'0
0-039041	Bebauung Riicklage Hinteregger Michael - Wohnungskaution	550.80	00 0	550 80	00 0	550 80
			8		5	

					0+939060	0+939052	0+939051	0+939050	0+939049	0+939048	0+939047	0+939046	0+939045		0+939044	0+939043	0+939042	Bezeichnung
Gesamtsumme Einnahmen	Ist-Überschüsse	Jahressumme Einnahmen	Istüberschüsse VJ	Summe Einnahmen	Rücklage - Wasserversorgung II	Rücklage Witschnig Wilhelmine - Wohnungskaution	Rücklage Langer Karl - Wohnungskaution	Rücklage Fröhlacher Nadine - Wohnungskaution	Rücklage Umschaden Melanie - Wohnungskaution	Rücklage Traußnig Ingrid - Wohnungskaution	Rücklage Breithuber Johannes - Wohnungskaution	Rücklage Klösch Gebhard - Wohnungskaution	Rücklage - Wirtschaftshof	St. Paul	Rücklage - Spenden an Sozialfonds der Marktgem.	Rücklage Trettenbrein Larissa - Wohnungskaution	Rücklage Podertschnig Helmut - Wohnungskaution	
869.723,10		869.723,10	862.019,46	7.703,64	0,00	0,00	0,00	0,00	0,00	0,00	0,00	0,00	0,00		0,00	0,00	0,00	Anfängl.Rest
3.391.760,56	997.198,01	2.394.562,55	0,00	2.394.562,55	99.000,00	446,80	446,40	372,40	457,20	610,00	844,60	446,80	0,00		0,00	0,00	0,00	Soll
4.261.483,66	997.198,01	3.264.285,65	862.019,46	2.402.266,19	99.000,00	446,80	446,40	372,40	457,20	610,00	844,60	446,80	0,00		0,00	0,00	0,00	Zusammen
3.253.693,58 1.007.790,08		3.253.693,58	862.019,46	2.391.674,12	99.000,00	446,80	446,40	372,40	457,20	610,00	844,60	446,80	0,00		0,00	0,00	0,00	lst
1.007.790,08	997.198,01	10.592,07	0,00	10.592,07	0,00	0,00	0,00	0,00	0,00	0,00	0,00	0,00	0,00		0,00	0,00	0,00	lst Schl. Rest


RECHNU Voranschlag	RECHNUNGSABSCHLUSS 2018 - Marktgemeinde St.Paul i. Lav. Voranschlagsunwirksame Gebarung-Verwahrgelder	ıul i. Lav.				Seite: 178
Bezeichnung	5	Anfängl.Rest	Soll	Zusammen	lst	Schl. Rest
9-939042	Rücklage Podertschnig Helmut - Wohnungskaution	446,80	00'0	446.80	00'0	446.80
9-939043	Rücklage Trettenbrein Larissa - Wohnungskaution	550,80	00'0	550,80	00'0	550,80
9-939044	Rücklage - Spenden an Sozialfonds der Marktgem.	1.708,30	00'0	1.708,30	00'0	1.708,30
100000	Ott. I dali	00 000 00	C	00 000 00		00 000 00
8-858045	Ruckiage - Willschallshol	00,000,00	00,0	00.000,00	00,0	00.000,00
9-939046	Rücklage Klösch Gebhard - Wohnungskaution	00'0	446,80	446,80	446,80	00'0
9-939047	Rücklage Breithuber Johannes - Wohnungskaution	00'0	844,60	844,60	00'0	844,60
9-939048	Rücklage Traußnig Ingrid - Wohnungskaution	00'0	610,00	610,00	00'0	610,00
9-939049	Rücklage Umschaden Melanie - Wohnungskaution	00'0	457,20	457,20	00'0	457,20
9-939050	Rücklage Fröhlacher Nadine - Wohnungskaution	00'0	372,40	372,40	00'0	372,40
9-939051	Rücklage Langer Karl - Wohnungskaution	00'0	446,40	446,40	00'0	446,40
9-939052	Rücklage Witschnig Wilhelmine - Wohnungskaution	00'0	446,80	446,80	00'0	446,80
9-939060	Rücklage - Wasserversorgung II	00'0	99.000,00	99.000,00	00'0	99.000,00
	Summe Ausgaben	869.723,10	2.394.562,55	3.264.285,65	2.256.495,57	1.007.790,08
	Istabgänge VJ	00'0	00'0	00'0	00'0	00'0
	Jahressumme Ausgaben	869.723,10	2.394.562,55	3.264.285,65	2.256.495,57	1.007.790,08
	Ist-Überschüsse		997.198,01	997.198,01	997.198,01	
	Gesamtsumme Ausgaben	869.723,10	3.391.760,56	4.261.483,66	3.253.693,58	1.007.790,08

Voranschlagsunwirksame Gebarung Gesamt					
Bezeichnung	Anfängl.Rest	Soll	Zusammen	lst	lst Schl. Rest
Summe Einnahmen	28.524,96	2.584.176,21	2.612.701,17	2.585.024,45	27.676,72
Istüberschüsse VJ	862.019,46	0,00	862.019,46	862.019,46	0,00
Jahressumme Einnahmen	890.544,42	2.584.176,21	3.474.720,63	3.447.043,91	27.676,72
lst Abgänge	0,00	4.275,74	4.275,74	4.275,74	0,00
lst Überschüsse	0,00	997.198,01	997.198,01	0,00	997, 198,01
Gesamtsumme Einnahmen	890.544,42	3,585,649,96	4.476.194,38	3.451.319,65 1.024.874,73	1.024.874,73

RECHNUNGSABSCHLUSS 2018 - Marktgemeinde St. Paul i. Lav.

Seite: 179

RECHNUNGSABSCHLUSS 2018 - Marktgemeinde St.Paul i. Lav. Voranschlagsunwirksame Gebarung Gesamt	meinde St.Paul i. Lav.				Seite: 180
Bezeichnung	Anfängl.Rest	Soll	Zusammen	Ist	Schl. Rest
Summe Ausgaben	882.532,01	2.584.176,21	3.466.708,22	2.446.109,23	1.020.598,99
Istabgänge VJ	8.012,41	00'0	8.012,41	8.012,41	00'0
Jahressumme Ausgaben	890.544,42	2.584.176,21	3.474.720,63	2.454.121,64	1.020.598,99
lst Abgänge	00'0	4.275,74	4.275,74	00'0	4.275,74
Ist Überschüsse	00'00	997.198,01	997.198,01	997.198,01	00'0
Gesamtsumme Ausgaben	890.544,42	3.585.649,96	4.476.194,38	3.451.319,65	1.024.874,73



Gesamtdarstellung des Vorhabens: Gewerbepark

	GESAMT abgeschlossen.	X Das Vorhaben wird im kommenden Rechnungsjahr	weitergeführt.	☐ Das Vorhaben wurde im Rechnungsjahr	- endfinanziert.		7.	- X Der ausgewiesene Überschuss wurde			10.400,00	- X in das kommende Rechnungsjahr vorgetragen,	A	anderrücklage (Sparbuch) zwischenzeitlich	- zugeführt.	34	109.200,00	3.600,00	18.013,38	141.213.38
onisse)																	10		2.756,00	2.756.00 14
Beträge (Sollergebnisse)	bisher It. Rechnungsergeb. im Rechnungsjahr der Vorjahre	€									10.400,00						109.200,00	3.600,00	15.257,38	138.457.38
	Lt.Finanzierungsplan vom: 28.09.2016										274.600,00						109.200,00			383.800.00
	Namentliche Bezeichnung			EINNAHMEN:	Vermögensveräußerungen	Sonderrücklagen (Entnahmen)	Schuldaufnahmen (Kärntner	Bodenbeschaffungsfonds)		Landeszuschüsse	Bedarfszuweisungen	Direktbeitrag SchfVS	Zuschüsse (Beiträge) Dritter		Sonstige Einnahmen	Kap.Transferz.v.Bund	Zuschuss d. ord.Haush.(allg.Deckungsm.)	Transferzahlg.v.Untern. (Stift)	Rückersatz v. Ausgaben (Kores.a.FA)	Gesamteinnahmen

Gesamtausgaben Ergibt nach Absch 1/7890 Entwicklungsagentur 2011 u. 2013 € 5.150,-

AUSGABEN:

100.839,21

Ergibt nach Abschluss des Rechnungsjahres einen Überschuss von:

96.879,21

383.800,00

Gesamtdarstellung des Vorhabens: Güterweg Scharerstraße

	ILt.GR-Beschluss v.	Beträc	Beträge (Sollergebnisse)		
Namentliche Bezeichnung	24.10.2012, 13.11.2014,25.10.2015, 20.4.2017.25.10.2018	bisher It. Rechnungsergeb. im Rechnungsjahr der Voriahre 2018 BA 05	m Rechnungsjahr 2018 BA 05	GESAMT	X Das Vorhaben wurde im Rechnungsjahr abgeschlossen (BA 05).
					X Das Vorhaben wird in den komm.Rechnungsjahren
					weitergeführt.
EINNAHMEN:					□ Das Vorhaben wurde im Rechnungsjahr
Vermögensveräußerungen				4	endfinanziert.
Sonderrücklagen (Entnahmen)				τ	
Schuldaufnahmen (Kärntner				٠	
Bodenbeschaffungsfonds)				1	Der ausgewiesene Überschuss wurde
				4	
				ě	
Landeszuschüsse (-beträge)				1	
Bedarfszuweisungen	31.900,00	27.900,00	1.900,00	29.800,00	
Direktbeitrag SchfVS				٠	in das kommende Rechnungsjahr vorgetragen,
Zuschüsse (Beiträge) Dritter				·	
				ı	□ der Sonderrücklage (Sparbuch) zwischenzeitlich
					zugeführt.
Sonstige Einnahmen				•	
Kap.Transferz.v.Bund (Katastr.Fonds)					
Zuschuß d. ord. Haush. (allg. Deckungsm.)	55.200,00	55.227,44		55.227,44	
				3.	
Gesamteinnahmen	87.100,00	83.127,44	1.900,00	85.027,44	
AUSGABEN:					
Gesamtausgaben	87.100,00	83.127,44	1.900,00	85.027,44	
Erg	Ergibt nach Abschluss des Rechnungsjahres einen Überschuss	echnungsjahres ein	en Überschuss	-	

2012 auf 1/6120 6110 € 1.776,36; 2018: Zuführung o.H. € 8,67

Gesamtdarstellung des Vorhabens: Güterweg Koglerstraße (30 %-Anteil)

		Beträge (Sollergebnisse)	shnisse)		
Namentliche Bezeichnung	Lt.Finanzierungsplan vom 15.10.2015	sergeb.	im Rechnungsjahr BA 04	GESAMT	☐ Das Vorhaben wurde im Rechnungsjahr abgeschlossen.
	Gesamtausgaben: € 297.000,	der vorjanre 97.000,			X Das Vorhaben wird in den komm. Rechnungsjahren
	GR 25.10.2018				weitergeführt.
EINNAHMEN:					X Das Vorhaben (BA 04) wird im Rechnungsjahr 2019
Vermögensveräußerungen				ı	ausfinanziert.
Sonderrücklagen (Entnahmen)				,	
Schuldaufnahmen (Kärntner				-	
Bodenbeschaffungsfonds)				¥(X Der ausgewiesene Fehlbetrag wird
				r	
				30	
				/a	
Landeszuschüsse (-beträge)				100	
Bedarfszuweisungen	36.000,00			1	
Direktbeitrag SchfVS				1	in das kommende Rechnungsjahr vorgetragen,
Zuschüsse (Beiträge) Dritter				,	
				145	☐ der Sonderrücklage (Sparbuch) zwischenzeitlich
				r	zugeführt.
Sonstige Einnahmen				1	
Kap.Transferz.v.Bund (Katastr.Fonds)				10	
Zuschuß d. ord. Haush. (allg. Deckungsm.)	104.700,00	104.729,69		104.729,69	
Gesamteinnahmen	140.700,00	104.729,69	ı	104.729,69	
AUSGABEN:					
Gesamtausgaben	140.700,00	104.729,69	44.761,75	149.491,44	
Erg	Ergibt nach Abschluss des Rechnung	Rechnungsjahres	sjahres einen Fehlbetrag	- 44.761,75	

Gesamtdarstellung des Vorhabens: Beheb.Unwetterschäden 2018

iche Bezeichnung Lt.Finanzierungsplan Rechnungsgeb. im Rechnungsjähr der Vorjahre 2018 Entrahmen) (Kärnther ge) Jen (Vorjahre 2018 (-beträge) Jen (Kärnther ge) Jen (Katastr.Fonds) Jell Ktn.)		- 112.028,38	Von:	echnungsjahre	Ergibt nach Abschluss des Rechnungsjahres einen Fehlbetrag	
Lt.Finanzierungsplan Rechnungsergeb. im Rechnungsjahr GESAMT der Vorjahre 2018		128 728 38	128 728 38			Gesamtausgaben
Lt.Finanzierungsplan Rechnungsergeb. im Rechnungsjahr GESAMT der Vorjahre 2018						AUSGABEN:
Att.Finanzierungsplan vom Rechnungsergeb. im Rechnungsjahr ESAMT der Vorjahre 2018		16.700,00	16.700,00			Gesamteinnahmen
Nung Lt.Finanzierungsplan vom Rechnungsergeb. im Rechnungsjahr der Vorjahre 2018 X X Annung Vom Sergeb. im Rechnungsjahr der Vorjahre 2018 Annung Vom Sergeb. im Rechnungsj						
Lt.Finanzierungsplan Rechnungsrgeb. Im Rechnungsjahr GESAMT Vom der Vorjahre 2018		1				Zuschuß d. ord. Haush.
Nung Lt.Finanzierungsplan vom Rechnungsgeb. im Rechnungsjahr der Vorjahre 2018 X Annual Rechnungsegeb. im Rechnungsjahr der Vorjahre 2018 X Annual Rechnungsjahr der Vorjahre 2018 X Annual Rechnungsjahr der Vorjahre 2018 Annual Rechnungsjahr der Vorjahre 2018 X Annual Rechnungsjahre 2018 Annual Rechnungsjahre 20		ı				Kap.Transferz.v.Bund (Katastr.Fonds)
nung Lt.Finanzierungsplan vom Rechnungsergeb. im Rechnungsjahr der Vorjahre 2018 X 16.700,000 16.700,000		ı,				Sonstige Einnahmen
nung Lt.Finanzierungsplan vom Rechnungsergeb. im Rechnungsjahr der Vorjahre 2018 X X	zugeführt.	16.700,00	16.700,00			Landesmittel (Modell Ktn.)
nung Lt.Finanzierungsplan Rechnungsergeb. im Rechnungsjahr GESAMT	☐ der Sonderrücklage (Sparbuch) zwischenzeitlich	-				
hetrage (Sollergebnisse) Lt.Finanzierungsplan Rechnungsergeb. im Rechnungsjahr GESAMT der Vorjahre 2018		•				Zuschüsse (Beiträge) Dritter
nung Lt.Finanzierungsplan vom Lt.Finanzierungsplan kechnungsergeb. im Rechnungsjahr der Vorjahre 2018 X X X X X X X X X X X X X	in das kommende Rechnungsjahr vorgetragen,	(Ma)				Direktbeitrag SchfVS
nung Lt.Finanzierungsplan Rechnungsergeb. Im Rechnungsjahr GESAMT der Vorjahre 2018						Bedarfszuweisungen
nung Lt.Finanzierungsplan kechnungsergeb. im Rechnungsjahr der Vorjahre 2018 X X X						Landeszuschüsse (-beträge)
nung Lt.Finanzierungsplan vom Rechnungsergeb. im Rechnungsjahr der Vorjahre 2018 X X		£.				
nung Lt.Finanzierungsplan vom Rechnungsergeb. im Rechnungsjahr der Vorjahre 2018 X						
nung Lt.Finanzierungsplan vom Lt.Finanzierungsplan kechnungsergeb. im Rechnungsjahr der Vorjahre 2018 X		-				
nung Lt.Finanzierungsplan vom Lt.Finanzierungsplan kechnungsergeb. im Rechnungsjahr der Vorjahre 2018 X	X Der ausgewiesene Fehlbetrag wurde	<u>(a)</u>				Bodenbeschaffungsfonds)
nung Lt.Finanzierungsplan vom Lt.Finanzierungsplan der Vorjahre						Schuldaufnahmen (Kärntner
betrage (Sollergebnisse) Lt.Finanzierungsplan Disher It. vom Rechnungsergeb. im Rechnungsjahr GESAMT der Vorjahre 2018 X		-				Sonderrücklagen (Entnahmen)
liche Bezeichnung Lt.Finanzierungsplan vom Lt.Finanzierungsplan kechnungsergeb. im Rechnungsjahr der Vorjahre	endfinanziert.	4				Vermögensveräußerungen
Lt.Finanzierungsplan vom Lt.Finanzierungsplan kechnungsergeb. im Rechnungsjahr der Vorjahre 2018	X Das Vorhaben wird im Rechnungsjahr 2019					EINNAHMEN:
Lt.Finanzierungsplan vom der Vorjahre (Sollergebnisse) Lt.Finanzierungsplan Rechnungsergeb. im Rechnungsjahr GESAMT 2018	weitergeführt.					
Lt.Finanzierungsplan Rechnungsergeb. im Rechnungsjahr GESAMT vom der Vorjahre 2018	Das Vorhaben wird im kommenden Rechnungsjahr		€			
bisher It.	abgeschlossen.	GESAMT	ergeb. im Rechnungsjahr hre 2018		Lt.Finanzierungspla vom	Namentliche Bezeichnung
Detrage (Vollergebnisse)	Das Vorhaben wurde im Rechnungsiahr			٦		
Data (Callamakaiana)			Sollergebnisse)	Beträge (S		

Gesamtdarstellung des Vorhabens: Schulhof Neugestaltung St.Paul

		Beträge (Sollergebnisse)	(es		
Namentliche Bezeichnung	GR v. 10.07. u.25.10.2018	Bisher It. Rechnungsergeb. im Rechnungsjahr der Vorjahre	echnungsjahr 2018	GESAMT	Das Vorhaben wurde im Rechnungsjahr abgeschlossen.
		€			X Das Vorhaben wird im kommenden Rechnungsjahr
841					weitergeführt.
EINNAHMEN:					Das Vorhaben wurde im Rechnungsjahr
Vermögensveräußerungen				P	endfinanziert.
Sonderrücklagen (Entnahmen)				Ê	
Schuldaufnahmen (Kärntner					
Bodenbeschaffungsfonds)				ā	X Der ausgewiesene Überschuss wird
				ì	
				i	
Kap.Transferzahlung v. Bund (KIG)	27.100,00		44.204,88	44.204,88	
Landeszuschüsse (-beträge)				ī	
Bedarfszuweisungen				r)	
				ì	in das kommende Rechnungsjahr vorgetragen,
Zuschüsse (Beiträge) Dritter				ī	
Transferzahlung v. Untern. (Kelag)	1.900,00		1.900,00	1.900,00	☐ der Sonderrücklage (Sparbuch) zwischenzeitlich
Rückers.v.Ausgaben,ant.Vorsteuer.					zugeführt.
Sonstige Einnahmen				ï	
Zuschuß d. ord. Haush. (Gebührenh.)					
Zuschuß d. ord. Haush. (allg. Deckungsm.) x	351.000,00		351.000,00	351.000,00	
				ı	
Gesamteinnahmen	380.000,00		397.104,88	397.104,88	
AUSGABEN:		Man and a second			
	000000			0,000	

Ergibt nach Abschluss des Rechnungsjahres einen Überschuss von: x) € 242.700,-- v. Ü "Schulhof-Neugestaltung"

Gesamtausgaben

23.338,72

373.766,16 373.766,16

380.000,00

Gesamtdarstellung des Vorhabens: Straßensanierungen 2017 - 2019

2017: Johannesbergstraße BA 04 (Bt.3), Zellbacher Str. Bauteil 2

	544.951,60	353.600,00	191.351,60	730.000,00	Gesamteinnanmen
	ı			84.700,00	Inneres Darlehen "Abwasserbes.II"
	357.551,60	171.500,00	186.051,60	357.600,00	Zuschuß d. ord. Haush. (allg. Deckungsm.)
					Zuschuß d. ord. Haush. (Gebührenh.)
					Sonstige Einnahmen
zugeführt.	1				
□ der Sonderrücklage (Sparbuch) zv	,				
	١				Zuschüsse (Beiträge) Dritter
in das kommende Rechnungsjahr	126.500,00	126.500,00		182.500,00	Bedarfszuweisungen (Komm.Bauoffensive)
	60.900,00	55.600,00	5.300,00	105.200,00	Bedarfszuweisungen
					Landeszuschüsse (Modell Kärnten)
	ı				Landesmittel (Reg.Verk.Infrastruktur)
	1				
X Der ausgewiesene Fehlbetrag wu	हिंबा है				Bodenbeschaffungsfonds)
	,				Schuldaufnahmen (Kärntner
	1				Sonderrücklagen (Entnahmen)
endfinanziert.	-				Vermögensveräußerungen
Das Vorhaben wird im Rechnungs		-			EINNAHMEN:
weitergeführt.					
X Das Vorhaben wird im kommende			€		
Das Vornaben (BA) wurde im Reci abgeschlossen.	GESAMT	bisher It. Rechnungsergeb. im Rechnungsjahr der Vorjahre 2018	bisher It. Rechnungsergeb. der Vorjahre	Lt. Finanzierungsplan vom 10.07.2018	Namentliche Bezeichnung
		ebnisse)	Beträge (Sollergebnisse)		
rfstrGrutschner Str Rainbauer, Schießstattstr.	schner Str Ra	inweg, DorfstrGrut	triestr. Bt.2, Sonnra	tr. Bt.2, Pumstr., Indus	2018: Johannesbergstr. BA 05 (Bt.4), Wenzistr. Bt.2, Pumstr., Industriestr. Bt.2, Sonnrainweg, Do

abgeschlosse	as Vorhabe
sen	en (
•	BA)
	3A) wurde im F
	₹.
	Rechnungsjahr

- den Rechnungsjahr
- ıgsjahr
- wurde
- hr vorgetragen,
- zwischenzeitlich

	Gesamtausgaben	AUSGABEN:
Ergibt nach Abschluss des Rechnungsjahres einen Fehlbetrag	730.000,00	
hnungsjahres einen	191.351,60	
า Fehlbetrag von:	366.476,19	
- 12.876,19	557.827,79	

Gesamtdarstellung des Vorhabens: Bildungscampus St. Paul

vorm."Zubau VS St. Paul (Planungskosten)"

	☐ Das Vorhaben wurde im Rechnungsjahr abgeschlossen.	X Das Vorhaben wird im kommenden Rechnungsjahr	weitergeführt.	□ Das Vorhaben wird im Rechnungsjahr	endfinanziert.			X Der ausgewiesene Überschuss wurde						X in das kommende Rechnungsjahr vorgetragen,		☐ der Sonderrücklage (Sparbuch) zwischenzeitlich	zugeführt.			
	GESAMT				•	ï	668.000,00	t	F.	¥	3.937,20	15.000,00	484.900,00	2.108.000,00	155.000,00	4.555,00	29.715,69	1.375,44	ā	
gebnisse)	bisher It. Rechnungsergeb im Rechnungsjahr der Vorjahre 2018													208.000,00		4.555,00	5.886,81			
Beträge (Sollergebnisse)	bisher It. Rechnungsergeb der Vorjahre	€					00,000,00				3.937,20	15.000,00	484.900,00	1.900.000,00	155.000,00		23.828,88	1.375,44		
	Lt.Finanzierungsplan vom: 20.04.2017						668.000,00				73.500,00	15.000,00	610.700,00	2.039.000,00	120.000,00		46.800,00	1.400,00		
	Namentliche Bezeichnung			EINNAHMEN:	Vermögensveräußerungen	Rücklagen-Entn./Inneres Darl. AWB	Kredit Regionalfonds	Bodenbeschaffungsfonds)			Rückersätze v.Ausgaben (MWSt)	Landeszuschüsse (-beträge)	Bedarfszuweisungen *)	Schulbaufonds	Zuschüsse Abt. 6 f. Kindergarten	Kap.Transferz. v.Land (Fernwärme)	Beitrag SchGV Wolfsberg	Transferzahlung v. Unternehmen (Kelag)	Kap.Transferz.v.Bund (Katastr.Fonds)	

AUSGABEN:

*) Erhöhung GR 03.11.2017

Gesamtausgaben	3.744.3	3.744.300,00	2.859.843,44	489.384,26	489.384,26 3.349.227,70
	Ergibt nach Abschluss des Rechnungsjahres einen Überschuss von:	Rechnun	asiahres einen	Überschuss von:	291.155.63

169.900,00

169.900,00

169.900,00

Zuschuß d. ord. Haush.

Gesamteinnahmen Sonstige Einnahmen

3.640.383,33

218.441,81

3.421.941,52

3.744.300,00

dv GR 25.10.2018;Zuführg.OH für AOH "Schulhof-Neugestaltung" € 242.700,--

Gesamtdarstellung des Vorhabens: Rad-Kompetenzzentrum Lavanttal

	- 40.908,24	von:	hnungsjahres einer	Ergibt nach Abschluss des Rechnungsjahres einen Fehlbetrag	Ergibt n
	132.909,40	88.258,90	44.650,50	187.800,00	Gesamtausgaben
					AUSGABEN:
	92.001,16	34.201,16	57.800,00	187.800,00	Gesamteinnahmen
	39.000,00	2.000,00	37.000,00	39.600,00	Cuscinus a. ora. Hausii. (aiig. Deckurigsiii.)
	50.00	2000	E 7 900 00	50 000 00	Zuschuß d. ord. Haush. (Gebührenh.)
zugeführt.	12.201,16	12.201,16		100.000,00	Förderungsbeitrag LEADER-Projekt
□ der Sonderrücklage (Sparbuch) zwischenzeitlich	•				Rückersätze v.Ausgaben (Mwst.)
	•				Zuschüsse(Beiträge) Dritter
in das kommende Rechnungsjahr vorgetragen,				8.000,00	Bedarfszuweisungen - SBR *)
	20.000,00	20.000,00		16.000,00	Bedarfszuweisungen
				4.000,00	BZ a. R.
					Landesmittel
	i				
X Der ausgewiesene Fehlbetrag wurde	•				Bodenbeschaffungsfonds)
	1				Schuldaufnahmen (Kärntner
					Sonderrücklagen (Entnahmen)
endfinanziert.	•				Vermögensveräußerungen
Das Vorhaben wurde im Rechnungsjahr					EINNAHMEN:
weitergeführt.					
X Das Vorhaben wird im kommenden Rechnungsjahr			€		
Das Vorhaben wurde im Rechnungsjahr abgeschlossen.	GESAMT	bisher It. Rechnungsergeb. im Rechnungsjahr der Vorjahre 2018	bisher It. Rechnungsergeb. der Vorjahre	Lt.Finanzierungsplan GR 10.07.2018	Namentliche Bezeichnung
		ebnisse)	Beträge (Sollergebnisse)		

Gesamtdarstellung des Vorhabens: Hochwasserschutz St. Paul

	☐ Das Vorhaben wurde im Rechnungsjahr T abgeschlossen.	X Das Vorhaben wird im kommenden Rechnungsjahr	weitergeführt.	Das Vorhaben wurde im Rechnungsjahr	endfinanziert.			X Der ausgewiesene Überschuss wurde				0		00 X in das kommende Rechnungsjahr vorgetragen,		☐ der Sonderrücklage (Sparbuch) zwischenzeitlich	zugeführt.	2		00		00
	GESAMT				(1)	r		•	•	•	-	3	(gan)	178.560,00	1.		1	•	•	25.000,00	1	203.560,00
onisse)	im Rechnungsjahr 2018																					3
Beträge (Sollergebnisse)	bisher It. Rechnungsergeb. im Rechnungsjahr der Vorjahre	€ .												178.560,00						25.000,00		203.560,00
	GR 31.03.2016,20.04. u.03.11.u.15.12.2017, 25.10.2018		Beträge (Sollergebnisse)											178.600,00						25.000,00		203.600,00
	Namentliche Bezeichnung			EINNAHMEN:	Vermögensveräußerungen	Sonderrücklagen (Entnahmen)	Schuldaufnahmen (Kärntner	Bodenbeschaffungsfonds)				Landeszuschüsse (-beträge)	Bedarfszuweisungen	Kap.Transferz.v.(Wasserverband)	Zuschüsse (Beiträge) Dritter			Sonstige Einnahmen	Zuschuß d. ord. Haush. (Gebührenh.)	Zuschuß d. ord. Haush. (allg. Deckungsm		Gesamteinnahmen

AUSGABEN:

Gesamtausgaben 203.600,00	0 21.300,00	23.744,30 45.044,30	45.044,30

Ausgaben 2017: € 3.300,-- Zuführung an 2/6310 9100 f. Teilbedeckung IB Wasserverband, € 18.000,-- SFM Langlbach Ausgaben 2018: € 8.000,-- Zuführung an 2/6310 9100 f. Teilbedeckung IB Wasserverband, € 15.003,-- SFM Langlbach

Gesamtdarstellung des Vorhabens: Wohnmobil-Abstellplatz


	7.479,50	Ergibt nach Abschluss des Rechnungsjahres einen Uberschuss von:	chnungsjahres eir	ch Abschluss des Re	Ergibt na
	20,50	20,50		6.000,00	Gesamtausgaben
					AUSGABEN:
	7.500,00	7.500,00	-	6.000,00	Gesamteinnahmen
	Ø }•				0
	6.000,00	6.000,00		6.000,00	Zuschuß d. ord. Haush. (allg. Deckungsm.)
	ř				Zuschuß d. ord. Haush. (Gebührenh.)
					Sonstige Einnahmen
zugeführt.	•				Rückers.v.Ausgaben,ant.Vorsteuer.
☐ der Sonderrücklage (Sparbuch) zwischenzeitlich	1.500,00	1.500,00			Kap.Transferzahlg. v. Bund (KIG)
					Zuschüsse (Beiträge) Dritter
in das kommende Rechnungsjahr vorgetragen,	Ţ.				
					Bedarfszuweisungen
	Œ				Landeszuschüsse (-beträge)
	ı				
	(3)				
X Der ausgewiesene Überschuss wird	ę				Bodenbeschaffungsfonds)
	1				Schuldaufnahmen (Kärntner
	•				Sonderrücklagen (Entnahmen)
endfinanziert.	a.				Vermögensveräußerungen
Das Vorhaben wurde im Rechnungsjahr					EINNAHMEN:
weitergefuhrt.				ż	
X Das Vorhaben wird im kommenden Rechnungsjahr			6		
		2018	der Vorjahre	0.00	
Das Vorhaben wurde im Rechnungsjahr	GESAMT	bisher It.	bisher It.	GB v 20 04 2017	Nomorticho Boroichago
		ergebnisse)	Beträge (Sollergebnisse)		

Gesamtdarstellung des Vorhabens: Ortskernbelebung

		Beträge (Sollergebnisse)		
Namentliche Bezeichnung	GR v. 20.04.2017	bisher It. Rechnungsergeb, im Rechnungsjahr der Vorjahre	ngsjahr GESAMT	Das Vorhaben wurde im Rechnungsjahr abgeschlossen.
		Ę		X Das Vorhaben wird im kommenden Rechnungsjahr
				weitergeführt.
EINNAHMEN:				X Das Vorhaben wurde im Rechnungsjahr 2019
Vermögensveräußerungen			,	endfinanziert.
Sonderrücklagen (Entnahmen)				
Schuldaufnahmen (Kärntner				
Bodenbeschaffungsfonds)				X Der ausgewiesene Fehlbetrag wird
			•	
			•	
Landeszuschüsse (-beträge)	30.000,00			
Bedarfszuweisungen			•0	
				in das kommende Rechnungsjahr vorgetragen,
Zuschüsse (Beiträge) Dritter				
			1	☐ der Sonderrücklage (Sparbuch) zwischenzeitlich
Rückers.v.Ausgaben,ant.Vorsteuer.			-	zugeführt.
Sonstige Einnahmen			1	
Zuschuß d. ord. Haush. (Gebührenh.)			7.	
Zuschuß d. ord. Haush. (allg. Deckungsm.)	15.000,00	15.000,00	15.000,00	Q
			•	
Gesamteinnahmen	45.000,00	15.000,00	- 15.000,00	0
AUSGABEN:				
Gesamtausgaben	45.000,00	162,64 39	39.233,77 39.396,41	
A chill so the companied and t			000	

- 24.396,41 39.396,41

Ergibt nach Abschluss des Rechnungsjahres einen Fehlbetrag von:



REC! Gesan	RECHNUNGSABSCHLUSS 2018 - Marktgemeinde St.Paul i. Lav. Gesamtnachweis Vermögen	aul i. Lav.			Seite: 192
Ansatz		Anschaffungswert Anfangsstand	Zugang Abgang	Afa bisher AfA I.Jahr	Buchwert
 . GRL	GRUNDBESITZ				
853000	853000 Wohnhaus Schießstattstraße Nr.9	36.191,07	00'0	00'0	36.191,07
853100	853100 Wohnhaus Schießstattstraße Nr. 10	36.191,07 36.627,11	00,0	00°0	36.627,11
853200	853200 Wohnhaus Schießstattstraße Nr.11	30.027, 11 37.281,16 37.281,16	00,0	00°0°0°0°0°0°0°0°0°0°0°0°0°0°0°0°0°0°0	37.281,16
853300	853300 Wohnhaus Schießstattstraße Nr.14/16	37.201, 10 143.238, 16 143.238, 16	00°0 00°0	00°0°0°0°0°0°0°0°0°0°0°0°0°0°0°0°0°0°0	143.238,16
853400	853400 Wohnhaus Trattenstraße Nr.19/21	185.606,42 185.606,42	00°0 00°0	8 00 0 00 0	185.606,42
II. GEI	II. GEBÄUDE				
852000	852000 ABFALLBESEITIGUNG	90.509,29	0,00	36.420,00	52.277,80
853000	853000 Wohnhaus Schießstattstraße Nr.9	343.308,53	00'0	124.037,00	214.389,98
853100	853100 Wohnhaus Schießstattstraße Nr. 10	220.301,30 353.008,16 223.311.13	00°0 00°0 00°0	0.372,00 131.388,00 6.598.00	216.713,13
853200	853200 Wohnhaus Schießstattstraße Nr.11	351.057,76 351.057,76 219 159 85	00'0	133.583,00 6 533.00	212.626,85
853300	853300 Wohnhaus Schießstattstraße Nr.14/16	376.068,52 37 011 90	00'0	349.118,36 3 760 00	33.251,90
853400	853400 Wohnhaus Trattenstraße Nr.19/21	489.618,03 72.794.05	00,0 00,0	423.993,72 17.807.47	61.708,51
III. SON	III. SONSTIGES VERMÖGEN Anlagen				
850000	850000 WASSERVERSORGUNG ST.PAUL/GRANITZTAL 851000 ABWASSERBESEITIGUNG	3.127.046,14 250.671,58 8.780.847,58 3.329.814,69	9.046,26 0,00 10.034,40 0,00	2.807.349,01 83.434,03 5.439.546,85 218.475,00	3.121.374,09

	346.173.50	0,21	4.853.559,56	
4.536.772,29	9.475.287,77	22.128,66	14.390.759,71	Gesamtsumme
	1.184,00	0,21	6.802,66	
8.666,45	29.851,83	3.048,00	40.351,78	852000 ABFALLBESEITIGUNG
	AfA I.Jahr	Abgang	Anfangsstand	
Buchwert	Afa bisher	Zugang	Anschaffungswert	Ansatz

RECHNUNGSABSCHLUSS 2018 - Marktgemeinde St.Paul i. Lav. Gesamtnachweis Vermögen

Seite: 193



St. Paul im Lavanttal Marktgemeinde

RECHNUNGSABSCHLUSS Erläuterungen zum 2010



Ordentlicher Haushalt

2018

2017

Einnahmen: € 9,044.000 € 8,585.000 [+ 5,3 %] Ausgaben: € 8,803.100 € 8,185.000 [+ 7,6 %]

Ordentlicher Haushalt exkl. 85...

Einnahmen: € 6,888.700 \in 6,888.700 \in 6,531.200 [+ 5,5 %] \in 6,647.900 \in 6,131.200 [+ 8,4 %]

Ausgaben:

240.854.53

·2017: € 399,972,26



2018

2017

Einnahmen

€ 6,888.700

€ 6,531.000

Ertragsanteile

Gemeindeabgaben

 \in 2,656.200 [38,6 %] \in 2,559.400 [39,2 %]

 \in 1,882.200 [27,3%] \in 1,858.500 [28,5%]

1,606.900

1,616.000

23.800

207.800

16.600

204.000

53.900

Ψ

Finanzzuweisg.n.FAG

davon Grundst. B

davon Grundst. A

davon KommSt

75.400

Zuschuss Pflegefonds €

108.000

W

66.100

Ausgaben

ordentlicher Haushalt ex 85..

gerundet

1	
1	S
4	0
1	9
(0
(D
1	\supset

2018

Krankenanstalten

Sozialhilfe

928.400 [15,1 %]

Personal (2018 über LBI 14.900)

Pensionsfonds insg

€ 1,539.000

308.100

Gebührenhaushalte

₹.
Ψ
O
Ē
=
ニ
(1)

Ergebnis 2018

Überschuss/Rücklagen

(gegenüber 2017)

kumuliert

Wasser (8500)

€ + 48.100 € + 64.700

163.000 367.800 393.100

Kanal (8510)

21.100

224.600

Abfall (8520)

€ + 22.500

131.500

2017

Schwimmbad

42.500

2018

57.600 143.500

€ 105.500

-85.900

Einnahmen: Ausgaben: Abgang:

€ - 63.000

Bildung

Schulbaufonds VS u.Sondersch. Schulgemeindeverband

Schulerh. Berufsschulen

Schülertransporte netto

(m) 302.400

15.000

Nettokosten

97.816

60.695

VS St. Paul
VS Granitztal
KG St. Paul
KG im BC

171.054 54.316 37.980

西西西西西

15.053

Hort u. GTS

KG Granitzta

Kinder

38 38

67

Zusammenfassung

den Ertragsanteilen konnten rd. € 19.000,-- und bei den Finanzzuweisungen gem. FAG rd. € 17.300,-- mehr Einnahmen Bei den Gemeindeabgaben stehen Mehreinnahmen von insgesamt € 9.055,-- gegenüber dem Voranschlag zu Buche. Bei verzeichnet werden. Die Landesumlage erhöhte sich hingegen um € 3.351,--.

An Fördermittel des Bundes gemäß Kommunalinvestitionsgesetz (KIG 2017) wurden insgesamt € 62.529,88 ausbezahlt. Die Abrechnung der widmungsgemäßen Verwendung hat bis 31.01.2021 zu erfolgen.

Die Fördermittel für Investitionen für die Ganztagsschule (GTS) werden nach erfolgter Abrechnung im Jahr 2019 fließen. An Landesmittel für Kindergärten und Hort sind insgesamt € 198.941,-- überwiesen worden. Das Rechnungsergebnis wurde weiters durch Ausgabeneinsparungen in vielen Bereichen des Haushaltes erreicht (u.a.Stromkosten u. Instandhaltungen) bzw. erfolgen teilweise Ausführungen und Abrechnungen erst 2019.

Der Wirtschaftshof weist im Jahr 2018 einen kumulierten Sollüberschuss von insgesamt € 122.942,50 auf (Abgang zu 2017 € -11.424,62). Der Rücklagenstand beträgt € 80.000,--. Für Saisonkräfte im Wirtschaftshof wurden 2018 Beihilfen von AMS, Bundessozialamt und Land in Höhe von insg. € 57.766,-- gewährt.

Scharerstraße gab es eine Einsparung gegenüber dem Voranschlag um € 2.100,--. Die Bedeckung erfolgt 2019. Die Der im außerordentlichen Haushalt ausgewiesene Überschuss in Gesamthöhe von rd. € 285.900,-- betrifft Vorhaben, die im Jahr 2019 weitergeführt (Gewerbepark, Schulhof-Neugestaltung, Hochwasserschutz, Wohnmobil-Abstellplatz) bzw. anderen Vorhaben zugeführt werden (Bildungscampus - Musikschule). Bei den Straßenbaumaßnahmen konnten aufgrund des Der Gemeindebeitrag für den Ausbau der Koglerstraße hat sich aufgrund des Baufortschrittes um € 8.761,75 erhöht, bei der späten Baufortschrittes die Fördermittel bzw. Bedarfszuweisungsmittel nicht mehr im Jahr 2018 abgerechnet werden. Unwetterschäden 2018 in Höhe von insg. € 128.728,38 werden im Jahr 2019 ausfinanziert.

SCHULDENSTAND per 31.12.2018:

abzüglich Schulden, welche den Haushalt nicht belasten (Wasserver-, Abwasserentsorgung, Gem. Wohnhäuser)

€ 2,135.648,05

€ 1,607.372.24 € 528.275,81

Ψ

Der Stand an Haftungen beträgt per 31.12.2018:

696.452,45

